

Session Report



Started On: 9/30/2022 05:52 PM
Exported On: 9/30/2022 07:14 PM
Bugs Filed: 3
Time Zone: czas środkowoeuropejski letni

This report was generated using [Test & Feedback extension](#) for [Azure DevOps Services](#) / Team Foundation Server in standalone mode (with limited functionality). Connect to Azure DevOps for the full featured version, learn more - [Test & Feedback Marketplace page](#).

Summary of bugs filed

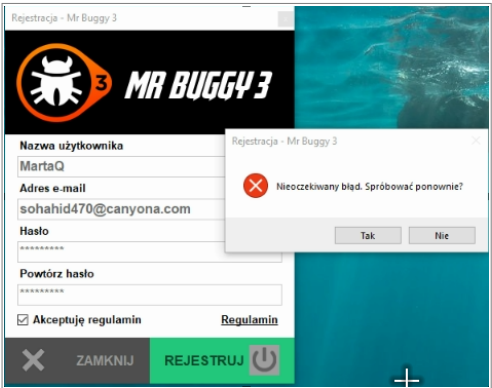
- Bug 1** 9/30/2022 06:29 PM Mimo prawidłowych danych logowania zgodnymi z wymaganiami wyświetla się komunikat o błędzie.
- Bug 2** 9/30/2022 06:40 PM Brak pola "Lista zadań".
- Bug 3** 9/30/2022 06:46 PM Zegar odmierza upływający czas.

Bug 1 9/30/2022 06:29 PM
Mimo prawidłowych danych logowania zgodnymi z wymaganiami wyświetla się komunikat o błędzie.

Przeglądarka: Google Chrome Wersja 105.0.5195.127 (Oficjalna wersja) (64-bitowa) System operacyjny: Windows 10 Home Środowisko: PROD Cel: Aplikacja desktopowa MrBuggy3
Otwieram plik instalacyjny MrBuggy3 1.2.0.146.exe
Wyświetla się ekran powitalny.
Otwiera się okienko logowania.
Klikam "Rejestracja".



Testuję okno "Pole użytkownika".
Sprawdzam czy można utworzyć nazwę dłuższą niż wymaganie 4-8 liter, składającą się tylko z samych liter.
Wpisuję nazwę użytkownika "MartaQ".
Wpisuję adres email.
Wpisuję poprawne hasło.
Wpisuję ponownie poprawne hasło.
Klikam pole akceptujące regulamin.
Klikam przycisk "Rejestruj".
Wyświetlił się komunikat o błędzie.



Test został zaliczony pozytywnie.
Ponownie testuję pole "Nazwa użytkownika".

Pole nazwa użytkownika zostawiam puste.

Wpisuję adres email.

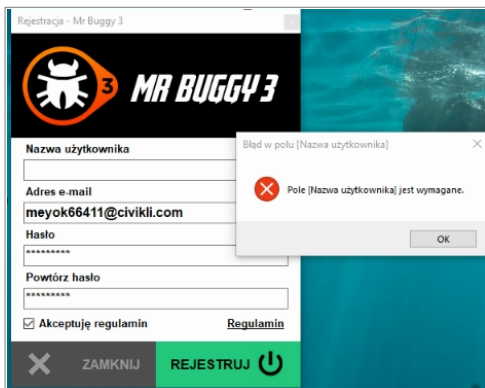
Wpisuję poprawne hasło.

Wpisuję ponownie poprawne hasło.

Klikam przycisk akceptujący regulamin.

Klikam przycisk "Rejestruj".

Wyświetla się komunikat o braku hasła.



Test zaliczony pozytywnie.

Nadal testuję pole "Nazwa użytkownika".

Wpisuję hasło zawierające polskie znaki diakrytyczne.

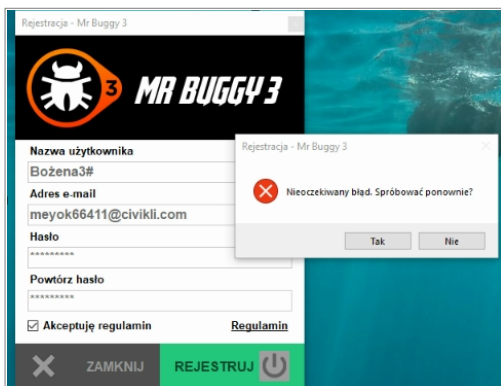
Wpisuje adres email.

Wpisuję poprawne hasło.

Wpisuję ponownie poprawne hasło.

Wyświetla się komunikat o błędzie.

Test zaliczony pozytywnie - nie można w hasło wpisywać polskich znaków diakrytycznych.



Testuję pole "Adres e-mail".

Wpisuję poprawną nazwę użytkownika.

Wpisuję adres email bez znaku @.

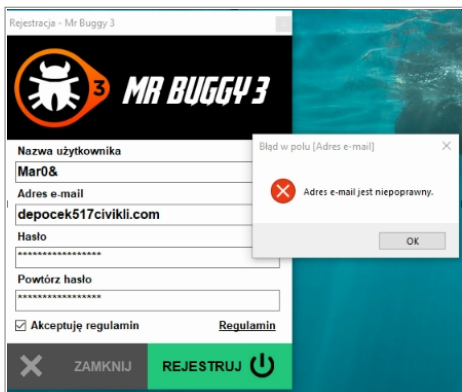
Wpisuję poprawne hasło.

Ponownie wpisuję poprawne hasło.

Klikam okienko akceptujące regulamin.

Klikam przycisk "Rejestracja".

Wyświetla się informacja o nieprawidłowym adresie e-mail.

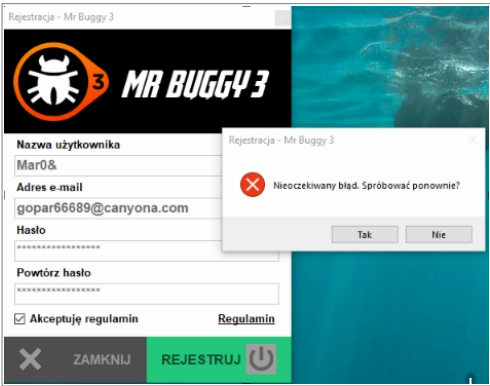


Test zaliczony pozytywnie - wyświetla się właściwy komunikat.

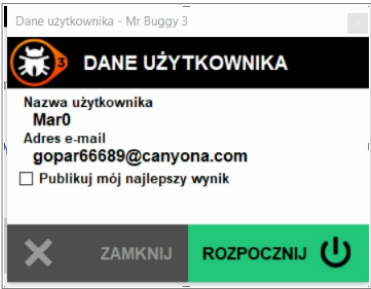
- Testuję pole "Hasło".
- Wpisuję poprawny login.
- Wpisuję poprawny adres e-mail.
- Wpisuję hasło zgodnie z wymaganiami zawierające co najmniej 20 znaków i przynajmniej jedną małą literę, jedną wielką literę, jedną cyfrę, jeden znak specjalny.
- Klikam okienko akceptujące regulamin.
- Klikam przycisk "Zarejestruj".

Bug 2 9/30/2022 06:40 PM

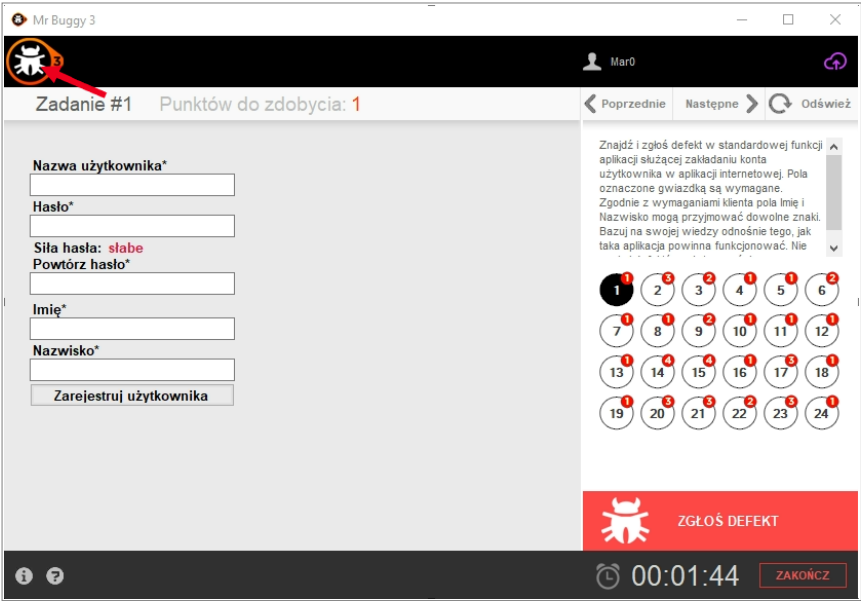
Brak pola "Lista zadań".



- Sprawdzam skrzynkę pocztową podaną przy rejestracji.
- Otrzymuję link aktywacyjny do konta.
- Klikam link aktywacyjny do konta MrBuggy3.
- Moje konto zostaje aktywowane.
- Klikam okno logowania.
- Wpisuję adres e-mail i hasło.
- Klikam przycisk "Zaloguj".



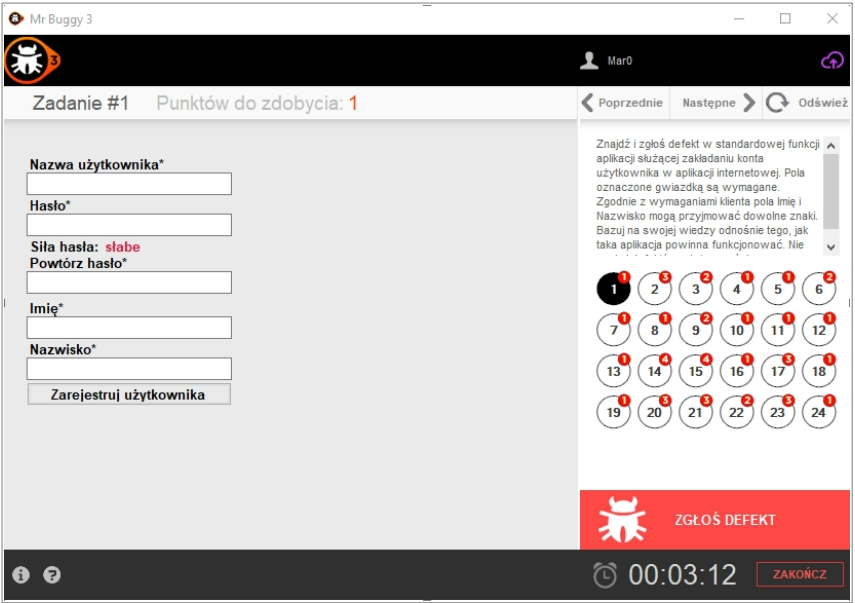
- Otwiera się okno potwierdzające logowanie.
- Klikam "Rozpocznij".
- Aplikacja MrBuggy3 uruchamia się.
- Test rejestracji użytkownika z prawidłowymi danymi udał się, mimo błędu, którym był niewłaściwy komunikat.
- W uruchomionej aplikacji testuję czy w oknie aplikacji pojawia się ikona MrBuggy3.
- Test pozytywny - w aplikacji w górnym lewym rogu znajduje się ikona MrBuggy3.



Testuję czy w oknie aplikacji znajduje się pole "Lista zadań".

Bug 3 9/30/2022 06:46 PM

Zegar odmierza upływający czas.



Test negatywny - brak pola "Lista zadań".

Testuję czy działają przyciski "Poprzednie" i "Następne".

Przełączam na kolejne zadanie klikając przycisk "Poprzednie".

Przenoszę się do poprzedniego zadania.

Klikam w przycisk "Następne".

Przenoszę się do następnego zadania.

Test zaliczony pozytywnie - przyciski "Poprzednie" i "Następne" działają prawidłowo.

Testuję czy zegar odmierza czas do końca sesji zgodnie z wymaganiami.

Session attachments

Note-1 9/30/2022 05:52 PM

Przeglądarka: Google Chrome Wersja 105.0.5195.127 (Oficjalna wersja) (64-bitowa) System operacyjny: Windows 10 Home Środowisko: PROD Cel: Aplikacja desktopowa MrBuggy3

Note-2 9/30/2022 05:53 PM

Otwieram plik instalacyjny MrBuggy3 1.2.0.146.exe

Note-3 9/30/2022 05:53 PM

Wyświetla się ekran powitalny.

Note-4 9/30/2022 05:54 PM

Otwiera się okienko logowania.

Note-5 9/30/2022 05:54 PM

Klikam "Rejestracja".

Screenshot-1.png 9/30/2022 05:55 PM



Note-6 9/30/2022 05:57 PM

Testuję okno "Pole użytkownika".

Note-7 9/30/2022 05:59 PM

Sprawdzam czy można utworzyć nazwę dłuższą niż wymagane 4-8 liter, składającą się tylko z samych liter.

Note-8 9/30/2022 06:00 PM

Wpisuję nazwę użytkownika "MartaQ".

Note-9 9/30/2022 06:00 PM

Wpisuje adres email.

Note-10 9/30/2022 06:00 PM

Wpisuję poprawne hasło.

Note-11 9/30/2022 06:01 PM

Wpisuję ponownie poprawne hasło.

Note-12 9/30/2022 06:01 PM

Klikam pole akceptujące regulamin.

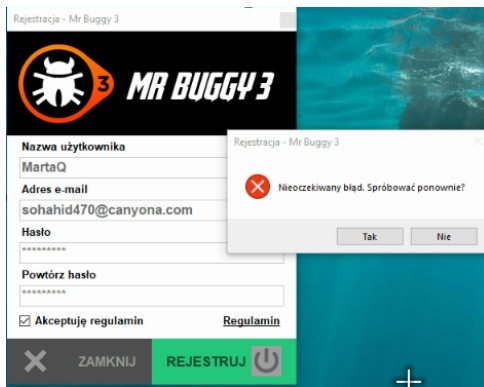
Note-13 9/30/2022 06:02 PM

Klikam przycisk "Rejestruj".

Note-14 9/30/2022 06:03 PM

Wyświetlił się komunikat o błędzie.

Screenshot-2.png 9/30/2022 06:03 PM



Note-15 9/30/2022 06:04 PM

Test został zaliczony pozytywnie.

Note-16 9/30/2022 06:05 PM

Ponownie testuję pole "Nazwa użytkownika".

Note-17 9/30/2022 06:06 PM

Pole nazwa użytkownika zostawiam puste.

Note-18 9/30/2022 06:06 PM

Wpisuję adres email.

Note-19 9/30/2022 06:07 PM

Wpisuję poprawne hasło.

Note-20 9/30/2022 06:07 PM

Wpisuję ponownie poprawne hasło.

Note-21 9/30/2022 06:07 PM

Klikam przycisk akceptujący regulamin.

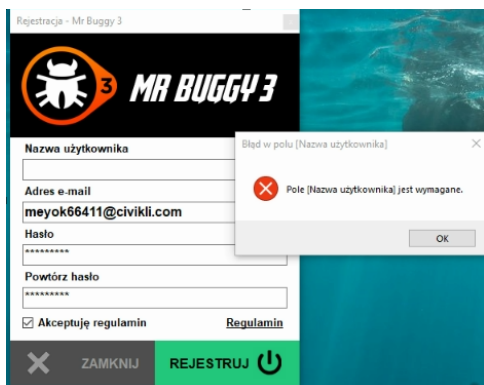
Note-22 9/30/2022 06:08 PM

Klikam przycisk "Rejestruj".

Note-23 9/30/2022 06:08 PM

Wyświetla się komunikat o braku hasła.

Screenshot-3.png 9/30/2022 06:08 PM



Note-24 9/30/2022 06:08 PM

Test zaliczony pozytywnie.

Note-25 9/30/2022 06:09 PM

Nadal testuję pole "Nazwa użytkownika".

Note-26 9/30/2022 06:10 PM

Wpisuję hasło zawierające polskie znaki diakrytyczne.

Note-27 9/30/2022 06:11 PM

Wpisuje adres email.

Note-28 9/30/2022 06:11 PM

Wpisuję poprawne hasło.

Note-29 9/30/2022 06:11 PM

Wpisuję ponownie poprawne hasło.

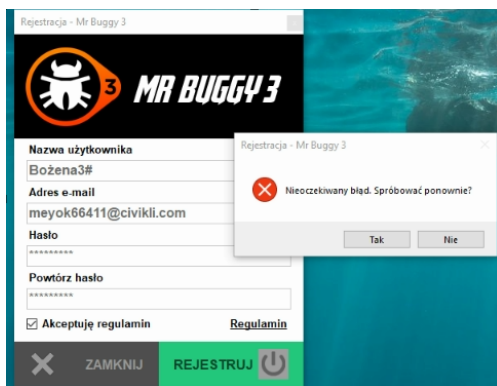
Note-30 9/30/2022 06:11 PM

Wyświetla się komunikat o błędzie.

Note-31 9/30/2022 06:13 PM

Test zaliczony pozytywnie - nie można w hasło wpisywać polskich znaków diakrytycznych.

Screenshot-4.png 9/30/2022 06:13 PM



Note-32 9/30/2022 06:20 PM

Testuję pole "Adres e-mail".

Note-33 9/30/2022 06:20 PM

Wpisuję poprawną nazwę użytkownika.

Note-34 9/30/2022 06:21 PM

Wpisuję adres email bez znaku @.

Note-35 9/30/2022 06:21 PM

Wpisuję poprawne hasło.

Note-36 9/30/2022 06:21 PM

Ponownie wpisuję poprawne hasło.

Note-37 9/30/2022 06:21 PM

Klikam okienko akceptujące regulamin.

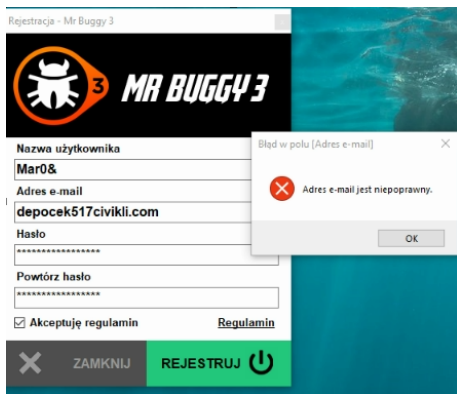
Note-38 9/30/2022 06:22 PM

Klikam przycisk "Rejestracja".

Note-39 9/30/2022 06:22 PM

Wyświetla się informacja o nieprawidłowym adresie e-mail.

Screenshot-5.png 9/30/2022 06:22 PM



Note-40 9/30/2022 06:24 PM

Test zaliczony pozytywnie - wyświetla się właściwy komunikat.

Note-41 9/30/2022 06:24 PM

Testuję pole "Hasło".

Note-42 9/30/2022 06:25 PM

Wpisuję poprawny login.

Note-43 9/30/2022 06:25 PM

Wpisuję poprawny adres e-mail.

Note-44 9/30/2022 06:26 PM

Wpisuję hasło zgodnie z wymaganiami zawierające co najmniej 20 znaków i przynajmniej jedną małą literę, jedną wielką literę, jedną cyfrę, jeden znak specjalny.

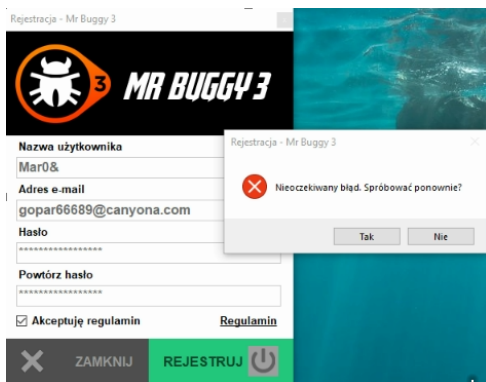
Note-45 9/30/2022 06:28 PM

Klikam okienko akceptujące regulamin.

Note-46 9/30/2022 06:28 PM

Klikam przycisk "Zarejestruj".

Screenshot-6.png 9/30/2022 06:30 PM



Note-47 9/30/2022 06:30 PM

Sprawdzam skrzynkę pocztową podaną przy rejestracji.

Note-48 9/30/2022 06:31 PM

Otrzymuję link aktywacyjny do konta.

Note-49 9/30/2022 06:31 PM

Klikam link aktywacyjny do konta MrBuggy3.

Note-50 9/30/2022 06:31 PM

Moje konto zostaje aktywowane.

Note-51 9/30/2022 06:31 PM

Klikam okno logowania.

Note-52 9/30/2022 06:32 PM

Wpisuję adres e-mail i hasło.

Note-53 9/30/2022 06:34 PM

Klikam przycisk "Zaloguj".

Screenshot-7.png 9/30/2022 06:34 PM



Note-54 9/30/2022 06:34 PM

Otwiera się okno potwierdzające logowanie.

Note-55 9/30/2022 06:35 PM

Klikam "Rozpocznij".

Note-56 9/30/2022 06:35 PM

Aplikacja MrBuggy3 uruchamia się.

Note-57 9/30/2022 06:36 PM

Test rejestracji użytkownika z prawidłowymi danymi udał się, mimo błędu, którym był niewłaściwy komunikat.

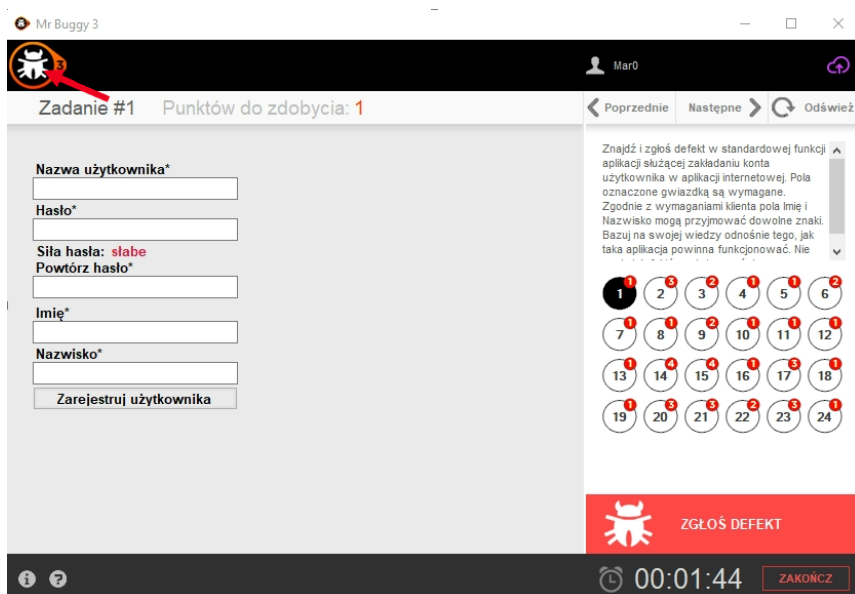
Note-58 9/30/2022 06:37 PM

W uruchomionej aplikacji testuję czy w oknie aplikacji pojawia się ikona MrBuggy3.

Note-59 9/30/2022 06:38 PM

Test pozytywny - w aplikacji w górnym lewym rogu znajduje się ikona MrBuggy3.

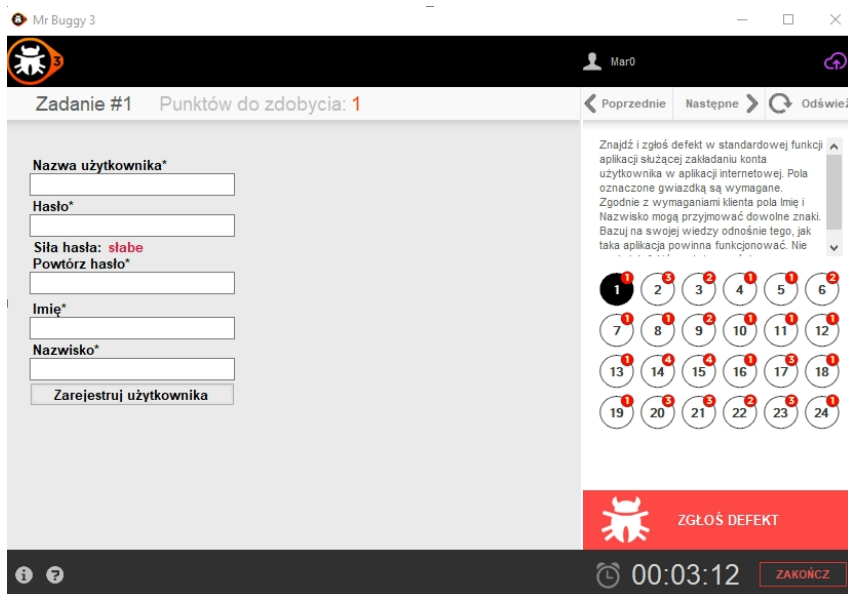
Screenshot-8.png 9/30/2022 06:39 PM



Note-60 9/30/2022 06:39 PM

Testuję czy w oknie aplikacji znajduje się pole "Lista zadań".

Screenshot-9.png 9/30/2022 06:40 PM



Note-61 9/30/2022 06:40 PM

Test negatywny - brak pola "Lista zadań".

Note-62 9/30/2022 06:41 PM

Testuję czy działają przyciski "Poprzednie" i "Następne".

Note-63 9/30/2022 06:41 PM

Przełączam na kolejne zadanie klikając przycisk "Poprzednie".

Note-64 9/30/2022 06:42 PM

Przenoszę się do poprzedniego zadania.

Note-65 9/30/2022 06:42 PM

Klikam w przycisk "Następne".

Note-66 9/30/2022 06:42 PM

Przenoszę się do następnego zadania.

Note-67 9/30/2022 06:43 PM

Test zaliczony pozytywnie - przyciski "Poprzednie" i "Następne" działają prawidłowo.

Note-68 9/30/2022 06:46 PM

Testuję czy zegar odmierza czas do końca sesji zgodnie z wymaganiami.

Note-69 9/30/2022 06:47 PM

Test niezaliczony - zegar odmierza upływający czas.

Note-70 9/30/2022 06:47 PM

Sprawdzam działanie przycisku "Zgłoś defekt".

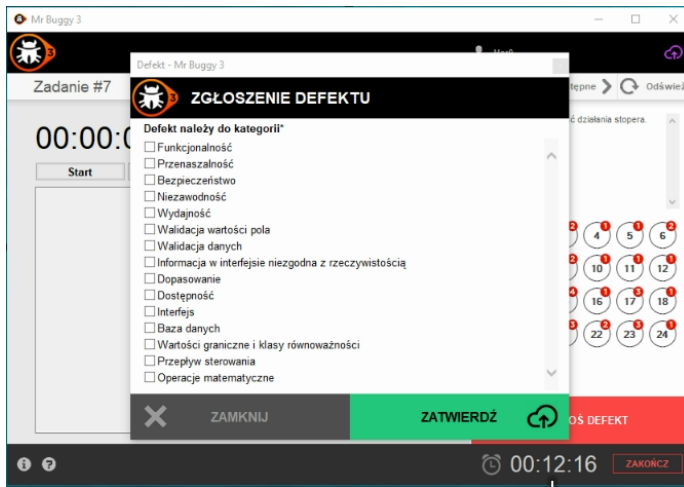
Note-71 9/30/2022 06:48 PM

Klikam przycisk "Zgłoś defekt".

Note-72 9/30/2022 06:49 PM

Otwiera się nowe okno z możliwymi defektami do odkliknięcia.

Screenshot-10.png 9/30/2022 06:49 PM



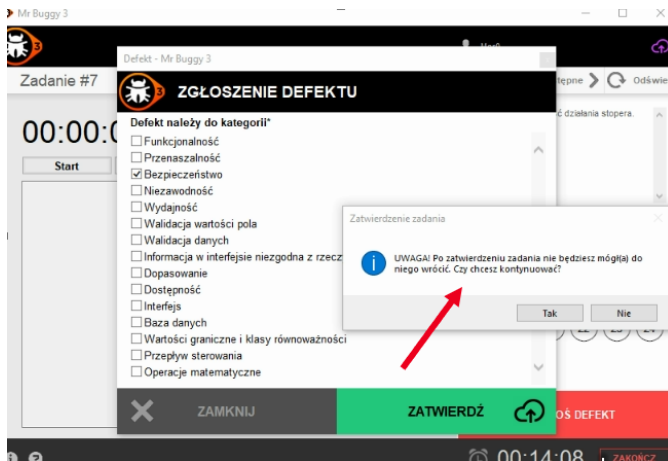
Note-73 9/30/2022 06:49 PM

Klikam w wybrany defekt np. "Bezpieczeństwo".

Note-74 9/30/2022 06:50 PM

Pojawia się komunikat czy na pewno chcę go zatwierdzić, ponieważ ten krok jest nieodwracalny.

Screenshot-11.png 9/30/2022 06:51 PM



Note-75 9/30/2022 06:51 PM

Klikam "Tak".

Note-76 9/30/2022 06:52 PM

Test zaliczony pozytywnie - błąd zostaje zgłoszony, przycisk "Zgłoś defekt działa".

Note-77 9/30/2022 06:54 PM

Testuję czy w aplikacji wszystkie informacje i komunikaty są wyświetlane w języku polskim.

Note-78 9/30/2022 06:55 PM

Wszystkie informacji widoczne w oknie aplikacji są w języku polskim.

Note-79 9/30/2022 06:55 PM

Przełączam pomiędzy zadaniami, aby sprawdzić czy ich treść jest w języku polskim.

Note-80 9/30/2022 06:56 PM

Treść wszystkich zadań jest w języku polskim.

Note-81 9/30/2022 06:56 PM

Klikam w przycisk "i" w dolnym lewym rogu aplikacji.

Note-82 9/30/2022 06:57 PM

Wyświetla się strona z informacjami o aplikacji - strona jest w języku polskim.

Note-83 9/30/2022 06:57 PM

Klikam w przycisk "?" w dolnym lewym rogu aplikacji.

Note-84 9/30/2022 06:58 PM

Objaśnienia pojawiające się na ekranie są w języku polskim.

Note-85 9/30/2022 06:58 PM

Klikam w przycisk "Zgłoś defekt".

Note-86 9/30/2022 06:59 PM

Otwiera się okno z możliwymi defektami do zgłoszenia- wszystkie w języku polskim.

Note-87 9/30/2022 07:01 PM

Test zaliczony pozytywnie - informacje i komunikaty wyświetlają się w języku polskim.

Note-88 9/30/2022 07:03 PM

Testuję czy w aplikacji znajduje się co najmniej 15 zadań.

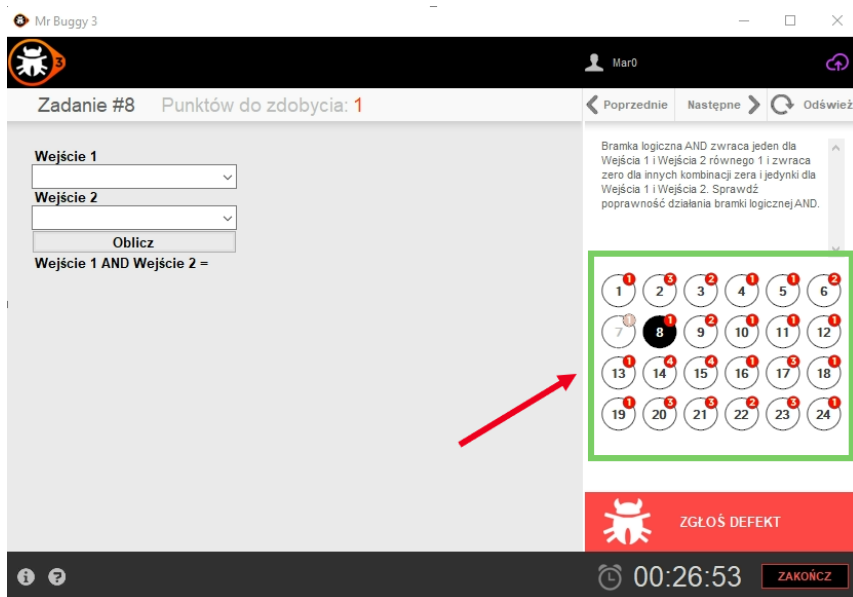
Note-89 9/30/2022 07:03 PM

Sprawdzam w oknie aplikacji ilość zadań.

Note-90 9/30/2022 07:03 PM

W aplikacji znajduje się 24 zadania.

Screenshot-12.png 9/30/2022 07:04 PM



Note-91 9/30/2022 07:04 PM

Klikam po kolei na poszczególne zadania.

Note-92 9/30/2022 07:05 PM

Przy każdym zadaniu jest inny opis i treść zadania.

Note-93 9/30/2022 07:05 PM

Test zaliczony pozytywnie - w aplikacji znajduje się co najmniej 15 zadań.

Note-94 9/30/2022 07:06 PM

Testuję czy okno aplikacji będzie poprawnie działać przy zmianie rozdzielczość ekranu na 1024x768.

Note-95 9/30/2022 07:07 PM

Wchodzę w ustawienia ekranu i zmieniam rozdzielczość na 1024x768.

Note-96 9/30/2022 07:08 PM

Test zaliczony pozytywnie - aplikacja działa przy zmienionej rozdzielczości ekranu.

Note-97 9/30/2022 07:09 PM

Testuję działanie przycisku "Zakończ".

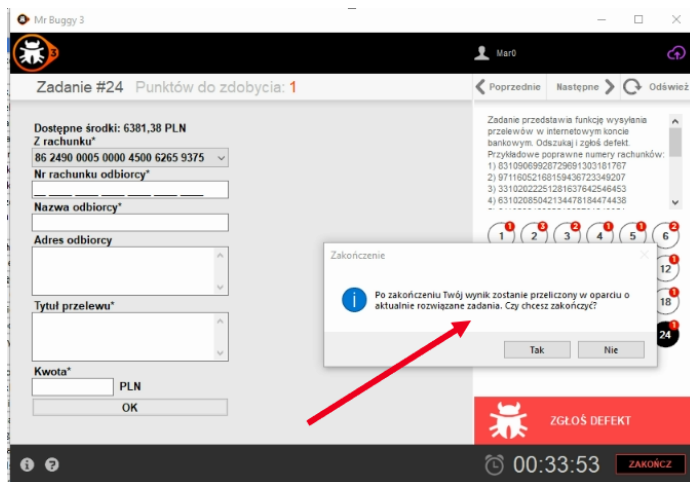
Note-98 9/30/2022 07:09 PM

Klikam przycisk "Zakończ".

Note-99 9/30/2022 07:10 PM

Pojawia się komunikat czy na pewno chcę zakończyć swoją pracę.

Screenshot-13.png 9/30/2022 07:11 PM



Note-100 9/30/2022 07:11 PM

Klikam "Nie".

Note-101 9/30/2022 07:11 PM

Wracam do okna aplikacji z zadaniami.

Note-102 9/30/2022 07:12 PM

Ponownie klikam przycisk "Zakończ".

Note-103 9/30/2022 07:12 PM

Pojawia się ten sam komunikat.

Note-104 9/30/2022 07:12 PM

Klikam "Tak".

Note-105 9/30/2022 07:13 PM

Pojawia się okno z uzyskanym wynikiem.

Note-106 9/30/2022 07:13 PM

Klikam "Zamknij".

Note-107 9/30/2022 07:13 PM

Aplikacja wyłącza się.

Note-108 9/30/2022 07:14 PM

Test zaliczony pozytywnie - przycisk "Zakończ" działa poprawnie.

End of report.

Want to track bugs in a more seamless manner? Connect to [Azure DevOps](#) for free.