

Kalkulačka KP

xdoupo00

xlipta04

xvopal04

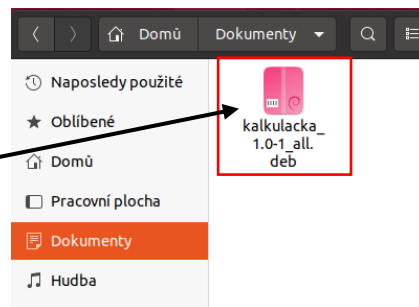
xzmitk01

Obsah

Instalace	3
Ovládání	4
Manuální instalace	5

Instalace

Pro instalaci kalkulačky rozklikněte instalátor



poté klikněte na tlačítko instalovat a zadejte heslo

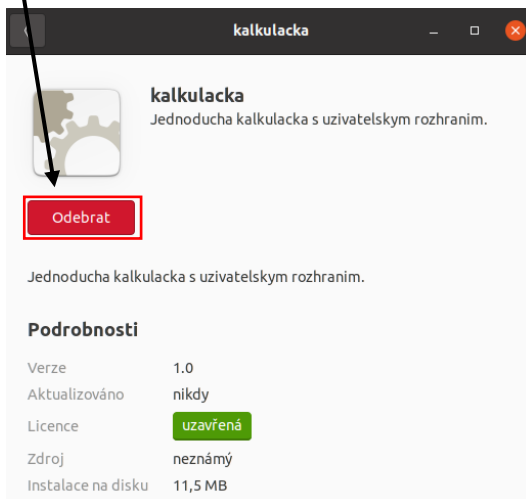
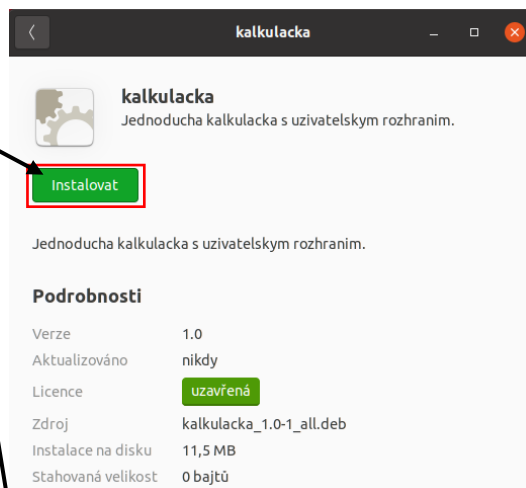
Pro odinstalování postupujte stejně, avšak místo Instalovat stiskněte tlačítko odebrat

Pro instalaci z terminálu zadejte následující:

```
sudo apt install ./kalkulacka_1.0-1_all.deb
```

Pro odinstalaci do terminálu zadejte:

```
sudo apt remove kalkulacka
```



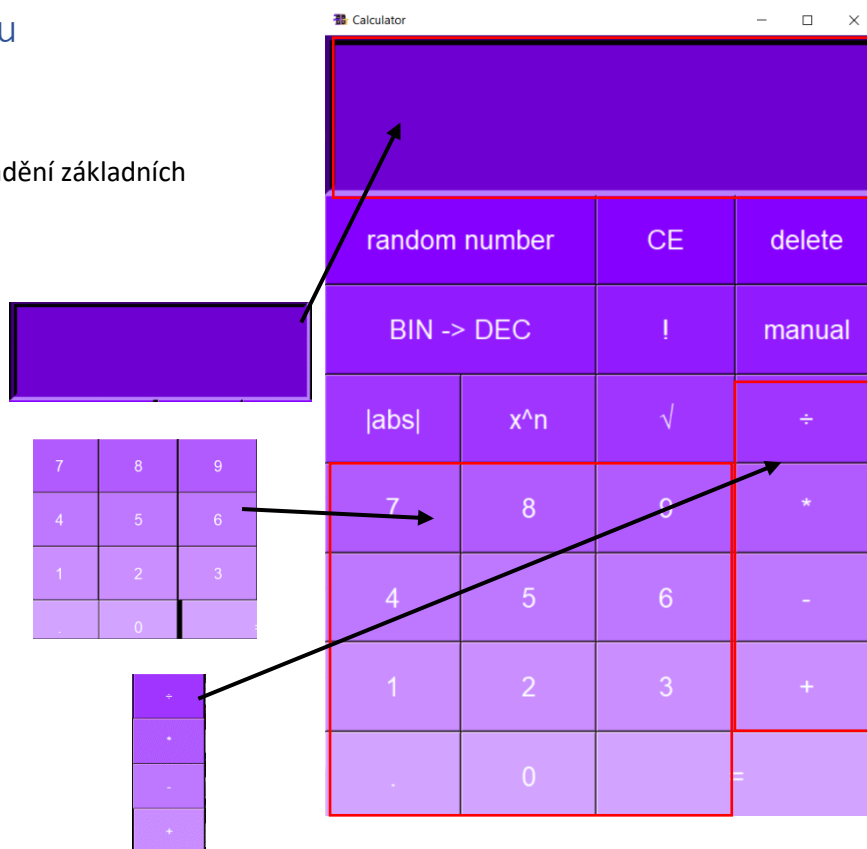
Ovládání kalkulátoru


Kalkulátor lze využít k provádění základních matematických operací:

Zde se budou zobrazovat výpočty


V této části zadáváte operandy


Zde najdete základní matematické operace




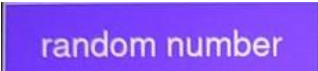
 stisknutí
vypočítá zadaný výraz a zobrazí výsledek


 odmocnina

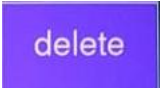
 mocnina první hodnoty na druhou


 faktoriál

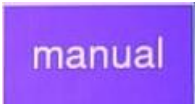
 absolutní hodnota

 generování náhodného čísla v intervalu od první hodnoty do druhé hodnoty

 přepínání mezi binární a decimální kalkulačkou

 smazání posledního znaku

 vymazání celého výrazu

 zobrazení uživatelské příručky



Zadávání

Výrazy zadávejte ve tvaru:

5  10 

5  2 

3  5 

15  3 

2  4 

2  2 

-25  

7  

Manuální překlad a instalace

Pro manuální instalaci budete potřebovat python3, tkinter a pyinstaller. Ve složce src proveďte příkaz make, tím se vygeneruje ve složce dist spustitelný soubor gui. Tento soubor přejmenujte na kalkulačka a skopírujte do složky /usr/local/bin/. Poté nakopírujte zbytek souborů v adresáři kalkulacka_1.0-1_all/usr do odpovídajících adresářů na svém systému.

Pro odinstalaci všechny nakopírované soubory zase smažte.