


# V. Indicadores del Subsistema Nacional de Información de Gobierno, Seguridad Pública e Impartición de Justicia



---

Octubre 19, 2022.

---



## Propuesta de incorporación de Indicadores Clave en materia de Derechos Humanos

## ● ○ ● Propuesta de incorporación de Indicadores Clave

1. Confianza en las comisiones de derechos humanos
2. Tasa de hechos presuntamente violatorios de derechos humanos por cada cien mil personas
3. Carga de trabajo en los organismos de protección de derechos humanos

1. Confianza en las Comisiones de Derechos Humanos

OBJETIVO

Conocer la percepción de confianza que tiene la población en las Comisiones de Derechos Humanos.

ENCIG 2021

**Forma de cálculo:** Personas de 18 años y más en áreas urbanas que identifican a las Comisiones de Derechos Humanos y manifiestan que les generan mucha confianza o algo de confianza, entre las personas de 18 años y más en áreas urbanas que identifican a las Comisiones de Derechos Humanos, multiplicado por 100.

**Unidad de medida:** Porcentaje

**Fuente de información:** ENCIG

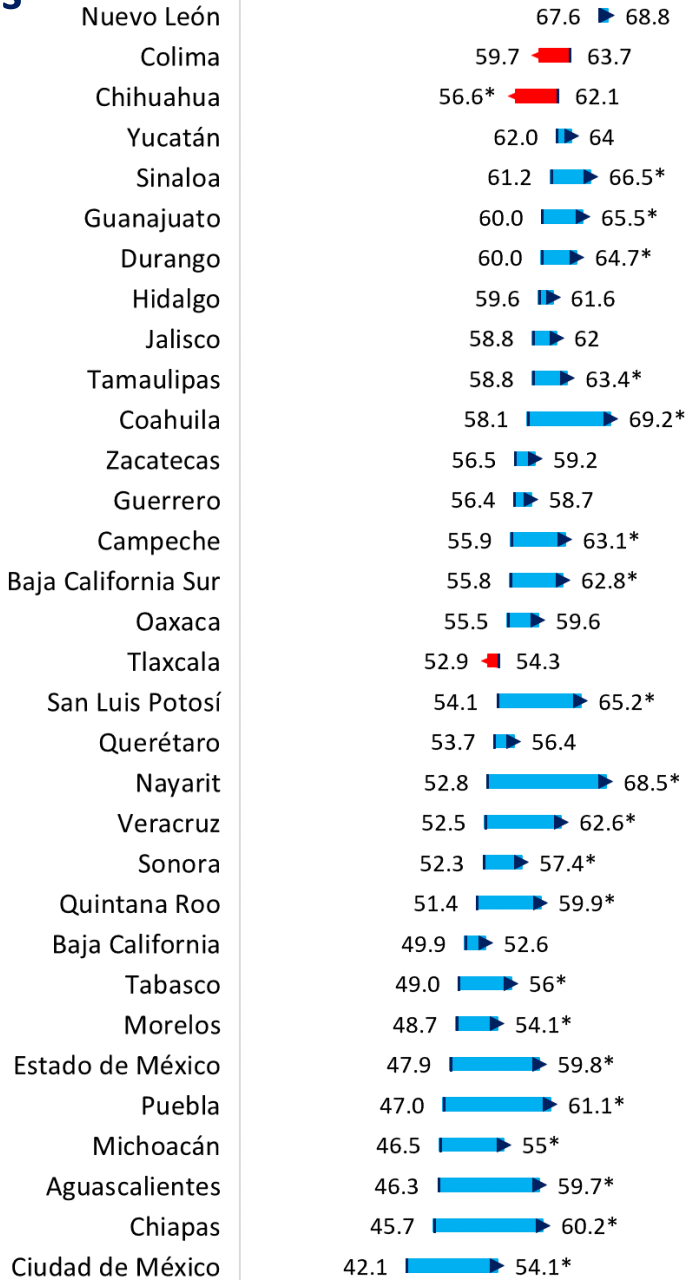
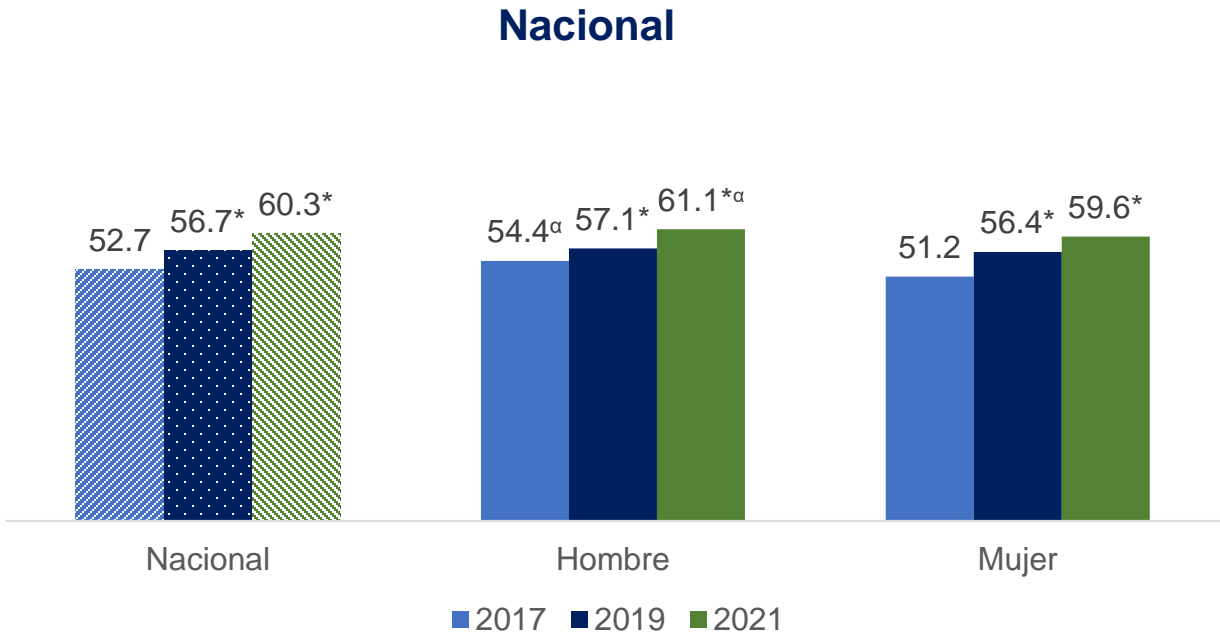
**Periodicidad:** Bial

**Cobertura temporal:** A partir del 2017

**Desagregaciones:** Nacional, nacional por sexo, entidad, entidad por sexo.

SECCIÓN XI. CONFIANZA EN INSTITUCIONES	
11.1 En su opinión, ¿cuánta confianza le generan... <small>REGISTRA UN SOLO CÓDIGO</small>	11.1a (INSTITUCIÓN) ¿Cuál de las dos / tres calificaciones le otorga en (RESPUESTA EN 11.1)?  <small>MUESTRE LA TARJETA "B" / LADO B" REGISTRA CON NÚMERO</small>
Mucha confianza.....1	
Algo de confianza.....2	
Algo de desconfianza.....3	
Mucha desconfianza.....4	
No aplica.....5	
No sabe / no responde.....9	
01 Universidades públicas? .....	
02 Policías? .....	
03 Hospitales públicos? .....	
04 Presidencia de la República y Secretarías de Estado? .....	
05 Empresarios? .....	
06 Gubernatura de su estado/Jefatura de gobierno (CDMX)? .....	
07 Compañeros del trabajo (Jefes o subordinados)? .....	
08 Presidencias municipales de su estado/Alcaldías (CDMX)? .....	
09 Parientes como tíos, primos, sobrinos, etc.? .....	
10 Sindicatos? .....	
11 Vecinos? .....	
12 Cámaras de Diputados y Senadores? .....	
13 Medios de comunicación? .....	
14 Institutos electorales? .....	
15 Comisiones de derechos humanos? .....	
16 Escuelas públicas de nivel básico? .....	
17 Jueces y Magistrados? .....	

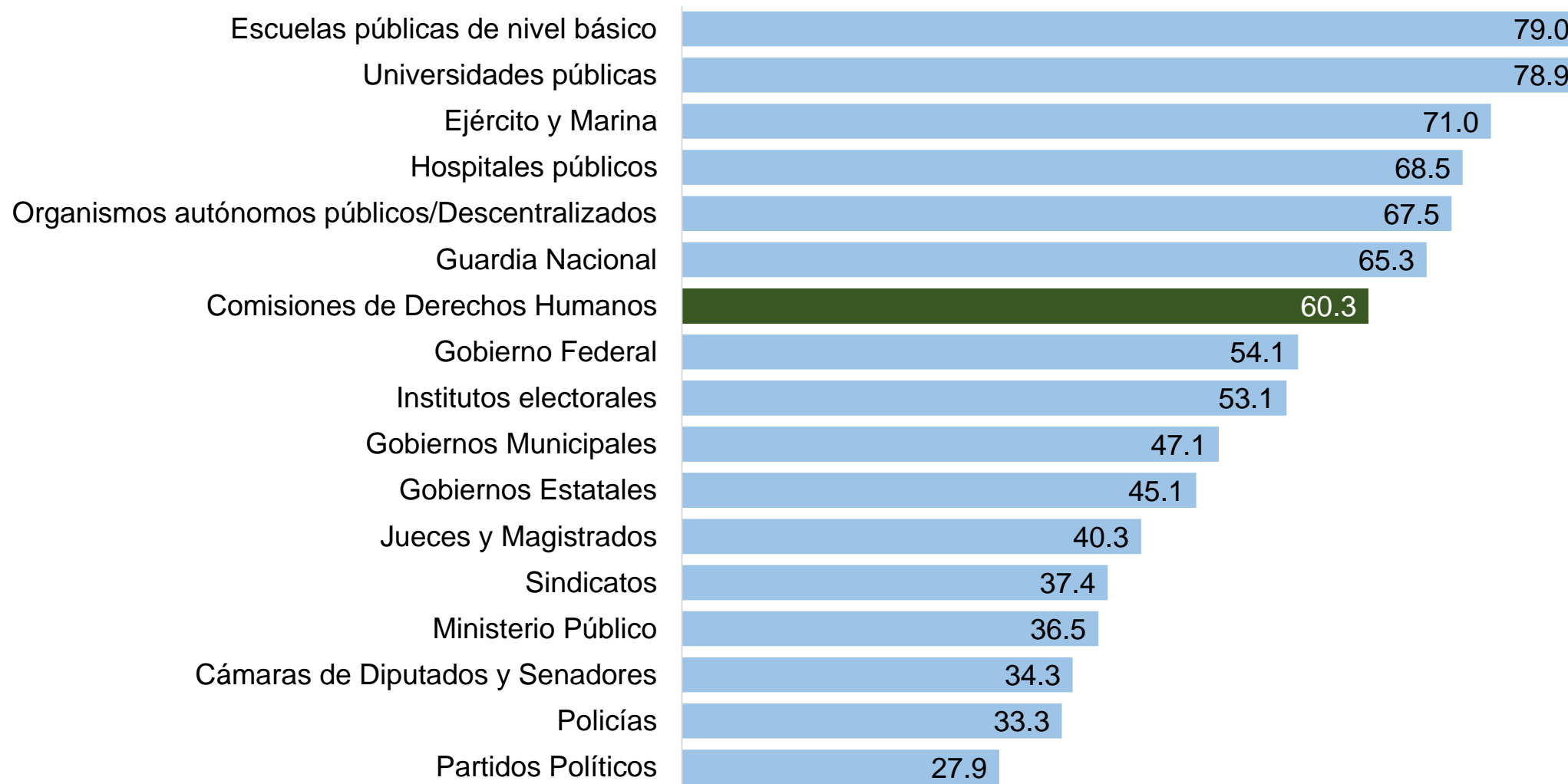
1. Confianza en las Comisiones de Derechos Humanos



■ Porcentaje 2017  
▲ Aumento del Porcentaje en 2021  
▼ Disminución del Porcentaje en 2021

\* La variación que se presenta con respecto al año anterior es estadísticamente significativa.  
α La variación que se representa entre hombres y mujeres es estadísticamente significativa.  
Fuente: INEGI. Encuesta Nacional de Calidad e Impacto Gubernamental (ENCIG) 2017 - 2021.

**2021**



Nota: Se refiere a la población de 18 y más que habita en áreas urbanas de cien mil habitantes y más. Confianza incluye mucha confianza y algo de confianza.

Fuente: INEGI. Encuesta Nacional de Calidad e Impacto Gubernamental, 2021.



## ● ○ ● 2. Tasa de hechos presuntamente violatorios de derechos humanos por cada cien mil personas

### OBJETIVO

Contar con una medida que aproxime la incidencia de hechos presuntamente violatorios de derechos humanos cometidos por autoridades y que son del conocimiento - atención de las Comisiones de Derechos Humanos del país.

**Forma de cálculo:** Hechos presuntamente violatorios de derechos humanos registrados en los expedientes de queja calificados durante el año como presuntamente violatorios de derechos humanos, entre la población a mitad de año (CONAPO), multiplicado por 100 mil.

**Unidad de medida:** Tasa

**Fuente de información:** Censo Nacional de Derechos Humanos Federal y Estatal. / Proyecciones de la Población de México y de las Entidades Federativas, 2016-2050 y Conciliación Demográfica de México, 1950 -2015.

**Periodicidad:** Anual

**Cobertura temporal:** A partir del 2016

**Desagregaciones:** Nacional, entidad, CNDH.

### CNDHF 2021

5.3.- Anote el total de hechos presuntamente violatorios registrados en los expedientes de queja calificados como presuntamente violatorios de derechos humanos durante el año 2020 por la Comisión Nacional de los Derechos Humanos.

*La cantidad registrada debe ser igual o mayor a la suma de las cantidades reportadas como respuesta en la columna "Calificados como presuntamente violatorios de derechos humanos" de la pregunta 5.1, toda vez que en un expediente puede estar registrado uno o más hechos presuntamente violatorios de derechos humanos.*

Total de hechos presuntamente violatorios registrados en los expedientes de queja calificados como presuntamente violatorios de derechos humanos

*En caso de tener algún comentario u observación al dato registrado en la respuesta de la presente pregunta, o los datos que derivan de la misma, favor de anotarlo en el siguiente espacio. De lo contrario, déjelo en blanco.*

### CNDHE 2021

5.3.- Anote el total de hechos presuntamente violatorios registrados en los expedientes de queja calificados como presuntamente violatorios de derechos humanos durante el año 2020 por el organismo público de derechos humanos de su entidad federativa.

*La cantidad registrada debe ser igual o mayor a la suma de las cantidades reportadas como respuesta en la columna "Calificados como presuntamente violatorios de derechos humanos" de la pregunta 5.1, toda vez que en un expediente puede estar registrado uno o más hechos presuntamente violatorios de derechos humanos.*

Total de hechos presuntamente violatorios registrados en los expedientes de queja calificados como presuntamente violatorios de derechos humanos

*En caso de tener algún comentario u observación al dato registrado en la respuesta de la presente pregunta, o los datos que derivan de la misma, favor de anotarlo en el siguiente espacio. De lo contrario, déjelo en blanco.*

### Censo Nacional de Derechos Humanos Federal

**Periodicidad:** Anual

**Población objetivo:** Gobierno (ámbito federal)

**Cobertura temporal:** 2017- 2021

**Cobertura geográfica:** Nacional

**Desglose geográfico:** Federal

**Unidad de análisis:** Comisión Nacional de los Derechos Humanos (CNDH)

### Censo Nacional de Derechos Humanos Estatal

**Periodicidad:** Anual

**Población objetivo:** Gobierno (ámbito estatal)

**Cobertura temporal:** 2017- 2021

**Cobertura geográfica:** Nacional (desglose por entidad federativa)

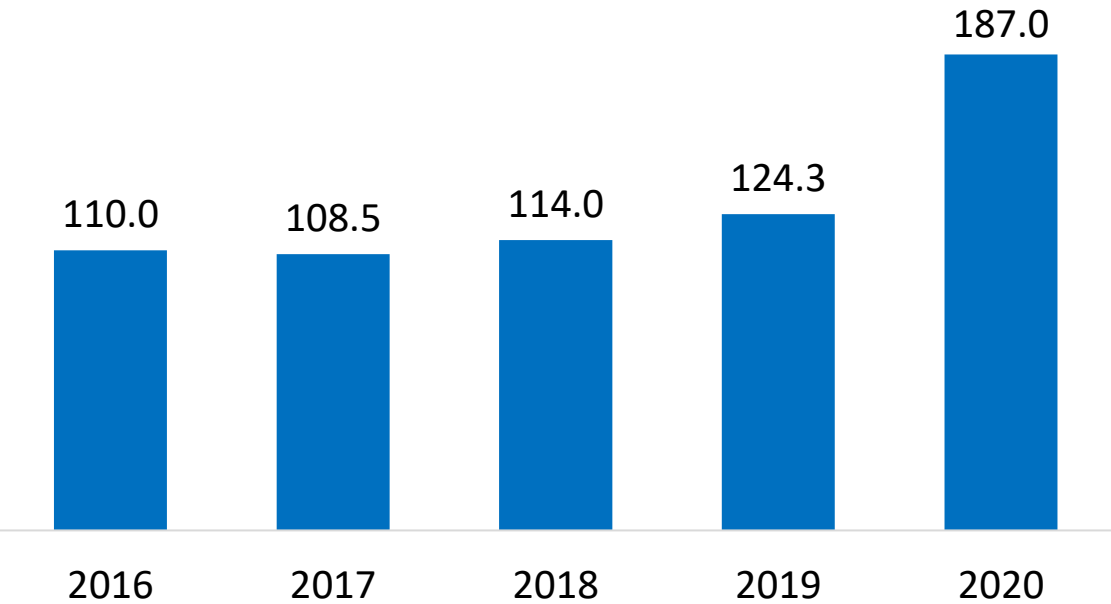
**Desglose geográfico:** Por entidad federativa

**Unidad de análisis:** Organismos Públicos de Derechos Humanos de cada entidad federativa

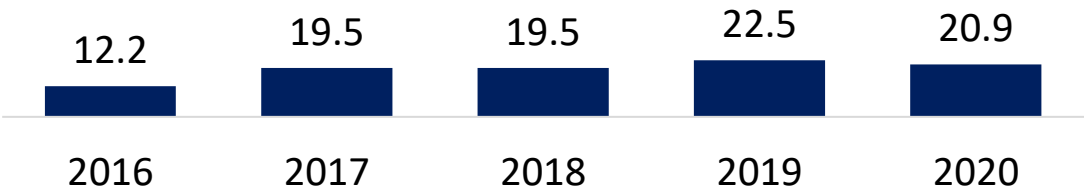


● ○ ● 2. Tasa de hechos presuntamente violatorios de derechos humanos por cada cien mil personas

Comisiones Estatales, agregado nacional



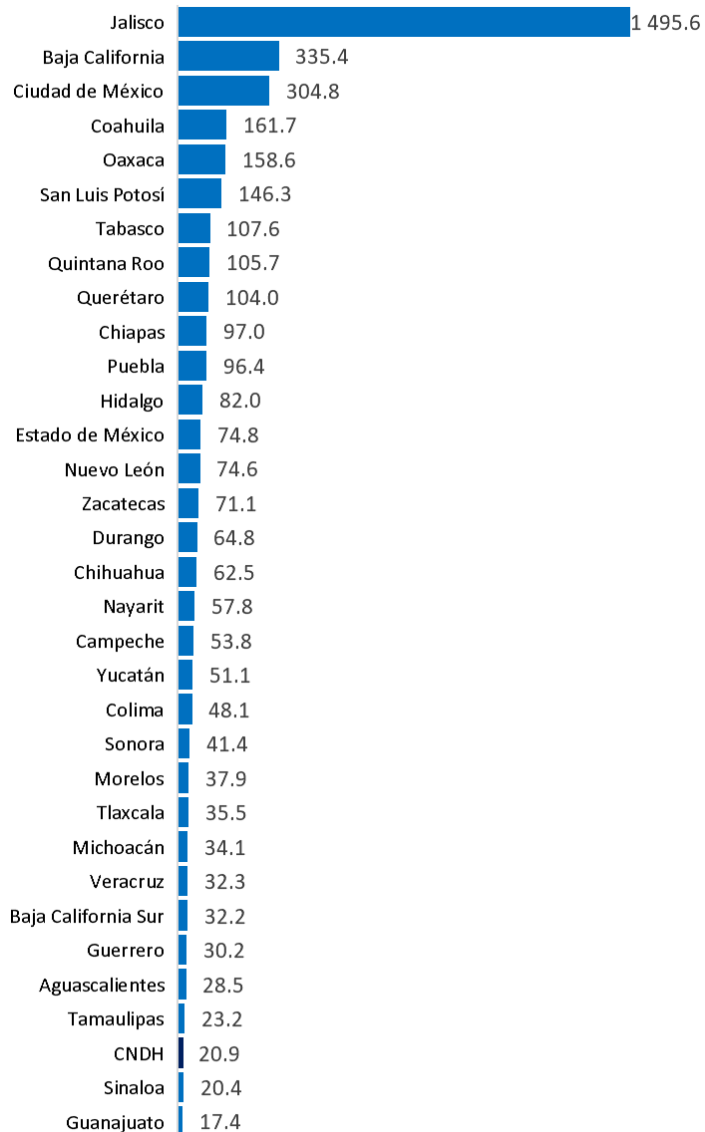
Comisión Nacional de Derechos Humanos



Fuente: INEGI. Censo Nacional de Derechos Humanos Estatal (CNDHE), 2017-2021.  
Censo Nacional de Derechos Humanos Federal (CNDHF), 2017-2021.

## 2. Tasa de hechos presuntamente violatorios de derechos humanos por cada cien mil personas

### Organismos de Protección de Derechos Humanos, 2020



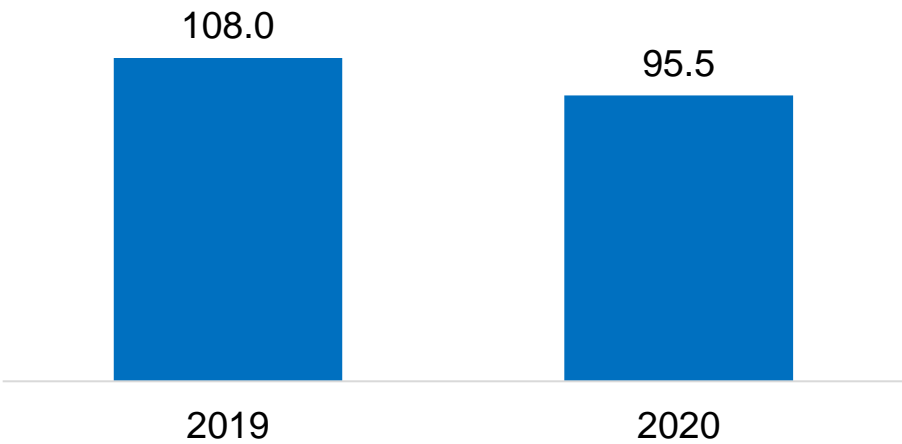
### Tasa de hechos presuntamente violatorios de derechos humanos por 100 mil habitantes

	2016	2017	2018	2019	2020
Aguascalientes	61.1	74.4	32.7	27.6	28.5
Baja California	147.6	242.2	335.1	389.5	335.4
Baja California Sur	247.1	214.8	333.7	350.3	32.2
Campeche	172.9	132.0	101.8	75.2	53.8
Coahuila	116.3	137.2	126.8	163.5	161.7
Colima	109.8	78.4	61.8	197.6	48.1
Chiapas	52.6	69.2	94.2	92.8	97.0
Chihuahua	92.1	129.0	82.2	101.8	62.5
Ciudad de México	355.4	323.1	397.4	347.3	304.8
Durango	84.7	90.6	98.1	104.9	64.8
Guanajuato	27.1	27.3	21.6	22.8	17.4
Guerrero	37.8	34.7	33.0	34.7	30.2
Hidalgo	124.0	109.5	108.1	115.6	82.0
Jalisco	243.8	194.6	223.3	348.2	1495.6
Estado de México	70.8	68.8	66.3	75.4	74.8
Michoacán	21.6	12.6	36.5	48.5	34.1
Morelos	58.0	42.6	32.7	30.9	37.9
Nayarit	56.7	50.0	63.0	88.1	57.8
Nuevo León	60.0	89.8	111.4	110.3	74.6
Oaxaca	148.0	150.6	159.7	157.0	158.6
Puebla	113.2	49.3	46.6	54.9	96.4
Querétaro	6.3	36.6	99.7	119.2	104.0
Quintana Roo	139.7	124.1	102.4	113.7	105.7
San Luis Potosí	287.2	220.0	175.2	153.8	146.3
Sinaloa	19.2	22.9	18.3	36.6	20.4
Sonora	58.4	47.8	44.1	45.0	41.4
Tabasco	213.6	420.5	221.8	155.8	107.6
Tamaulipas	28.2	25.9	34.3	17.9	23.2
Tlaxcala	48.4	40.6	49.1	42.1	35.5
Veracruz	22.0	23.4	21.6	32.9	32.3
Yucatán	77.1	90.3	59.9	67.4	51.1
Zacatecas	76.8	79.8	60.5	60.7	71.1



● ○ ● 3. Carga de trabajo en los Organismos de Protección de Derechos Humanos

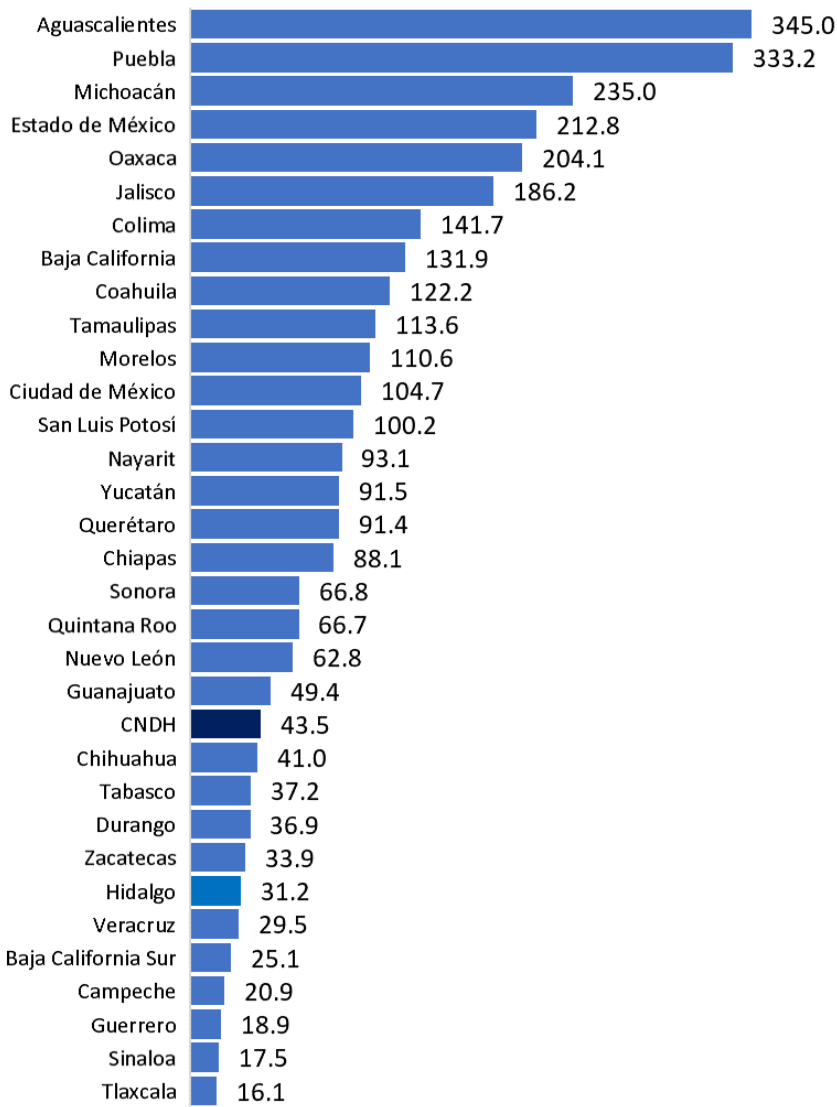
Comisiones Estatales, agregado nacional



Comisión Nacional de Derechos Humanos



Entidades Federativas, 2020



Fuente: INEGI. Censo Nacional de Derechos Humanos Estatal (CNDHE), 2017-2021.  
Censo Nacional de Derechos Humanos Federal (CNDHF), 2017-2021.

# V. Indicadores del Subsistema Nacional de Información de Gobierno, Seguridad Pública e Impartición de Justicia



Octubre 19, 2022.