

# 家庭記帳網站操作說明

## 內容

一、進入網站 .....	2
二、註冊成為家庭會員 .....	2
三、家庭財務管理人登入 .....	3
修改密碼 .....	4
四、增加家庭成員 .....	5
五、修改家庭成員 .....	6
六、刪除家庭成員 .....	7
七、新增一筆家庭記帳 .....	8
八、查詢每月消費項目 .....	8
九、修改消費項目 .....	9
十、刪除消費項目 .....	10
十一、查詢每月收支結算 .....	11
十二、家庭成員收入設定及管理 .....	11

## 一、進入網站

網址：<https://familyaccounting.herokuapp.com/>

由上列網址進入網站。



## 二、註冊成為家庭會員

由右上方用戶夾中=>註冊選項進入註冊網頁。



為自己的家庭取一個名稱填入並填入家庭財務管理人之姓名及 email，然後按註冊。

家庭記帳 帳務夾 ▾ 關於 ▾ 用戶夾 ▾

註冊為家庭記帳會員  
由財務管理人新增家庭成員以便記帳

家庭	黃家班
姓名	黃紋萍
Email	martinphp168@gmail.com

會員請直接

接下來家庭財務管理人會收到一封 email 如下：

信中有密碼表示註冊成功，可以登入



### 三、家庭財務管理人登入

由右上方用戶夾中=>登入選項進入登入網頁。

← ↻ 🏠 ⓘ localhost:4200/login 🔍 A 🔖 📁 🕒 ⬇️ 📎 登入

Google Yahoo 奇摩新聞 設定 地籍圖資網路便民... 國泰捐款流程 國泰世華銀行 (東... Google 從 Chrome 匯入 Getting MEAN with...

家庭記帳 帳務夾 ▾ 關於 ▾ 用戶夾 ▾

登入記帳網站

註冊 忘記密碼

姓名：	輸入帳號
Email：	輸入 email
密碼：	輸入密碼

☒ 保留帳號，下次不用輸入 不是會員請先

填入家庭財務管理人之姓名及 email，然後按登入按鈕。

← ↻ 🏠 <https://familyaccounting.herokuapp.com/login> 🔍 🗂️ ⌚ ⬇️ 🔒 登入

Google Yahoo奇摩新聞 設定 地籍圖資網路便民... 國泰捐款流程 國泰世華銀行(東... Google 從 Chrome 匯入 Getting MEAN with...

家庭記帳 帳務夾 ▾ 關於 ▾ 用戶夾 ▾

### 登入記帳網站

姓名：	黃紋萍
Email：	<a href="mailto:martinphp168@gmail.com">martinphp168@gmail.com</a>
密碼：	.....
登入	<input checked="" type="checkbox"/> 保留帳號，下次不用輸入

不是會員請先 [註冊](#)

## 修改密碼

登入後，首先修改密碼，由右上方用戶夾中=>登入選項進入登入網頁。

FamilyWeb FamilyWeb 免費的 Microsoft Office Online | x | 免費的 Microsoft Office Online | x | +

← ↻ 🏠 ⓘ localhost:4200/changepps 🔍 🗂️ ⌚ ⬇️ 🔒 登入

家庭記帳 帳務夾 ▾ 關於 ▾ 黃紋萍 ▾

- 登出
- 修改密碼
- 管理成員

### 修改個人密碼

Email：	<a href="mailto:martinphp168@gmail.com">martinphp168@gmail.com</a>
舊密碼：	輸入舊密碼
新密碼：	輸入新密碼
再確認：	確認新密碼

送出

每一個用戶都可以修改自己的密碼，但不能修改別人的密碼。

← ↻ 🏠 ⓘ localhost:4200/changepps 🔍 🗂️ ⌚ ⬇️ 🔒 登入

家庭記帳 帳務夾 ▾ 關於 ▾ 黃紋萍 ▾

### 修改個人密碼

Email：	<a href="mailto:martinphp168@gmail.com">martinphp168@gmail.com</a>
舊密碼：	.....
新密碼：	.....
再確認：	.....

送出

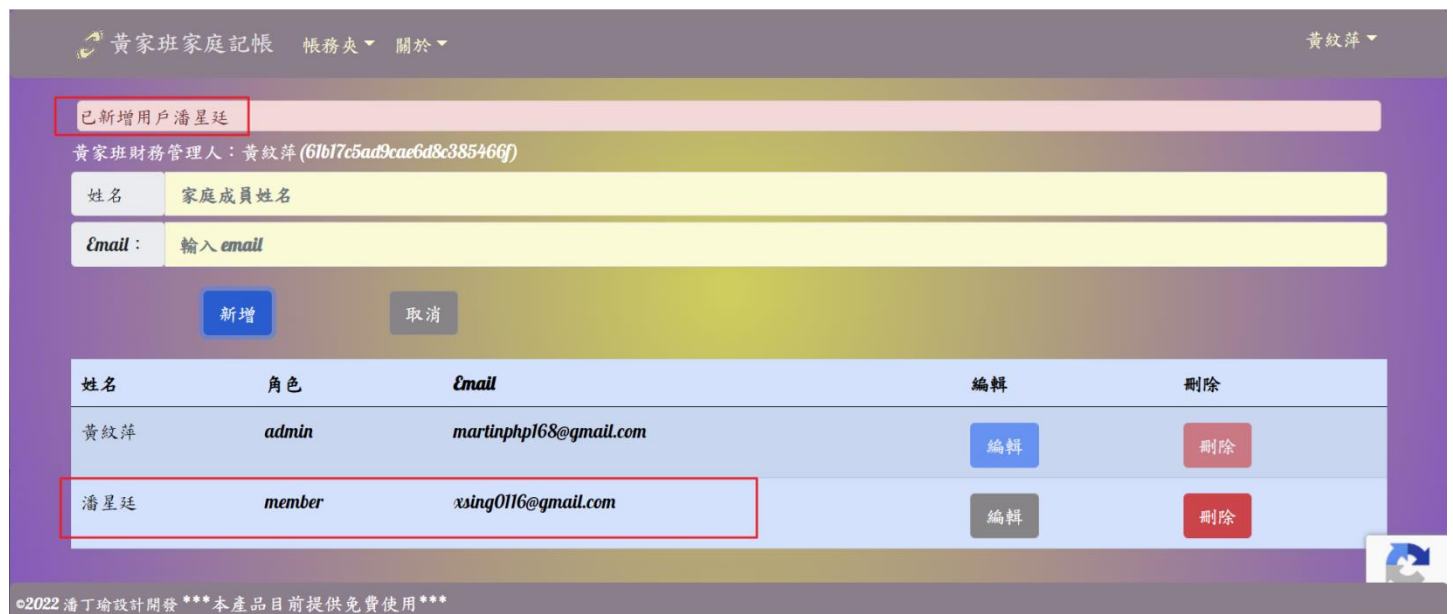
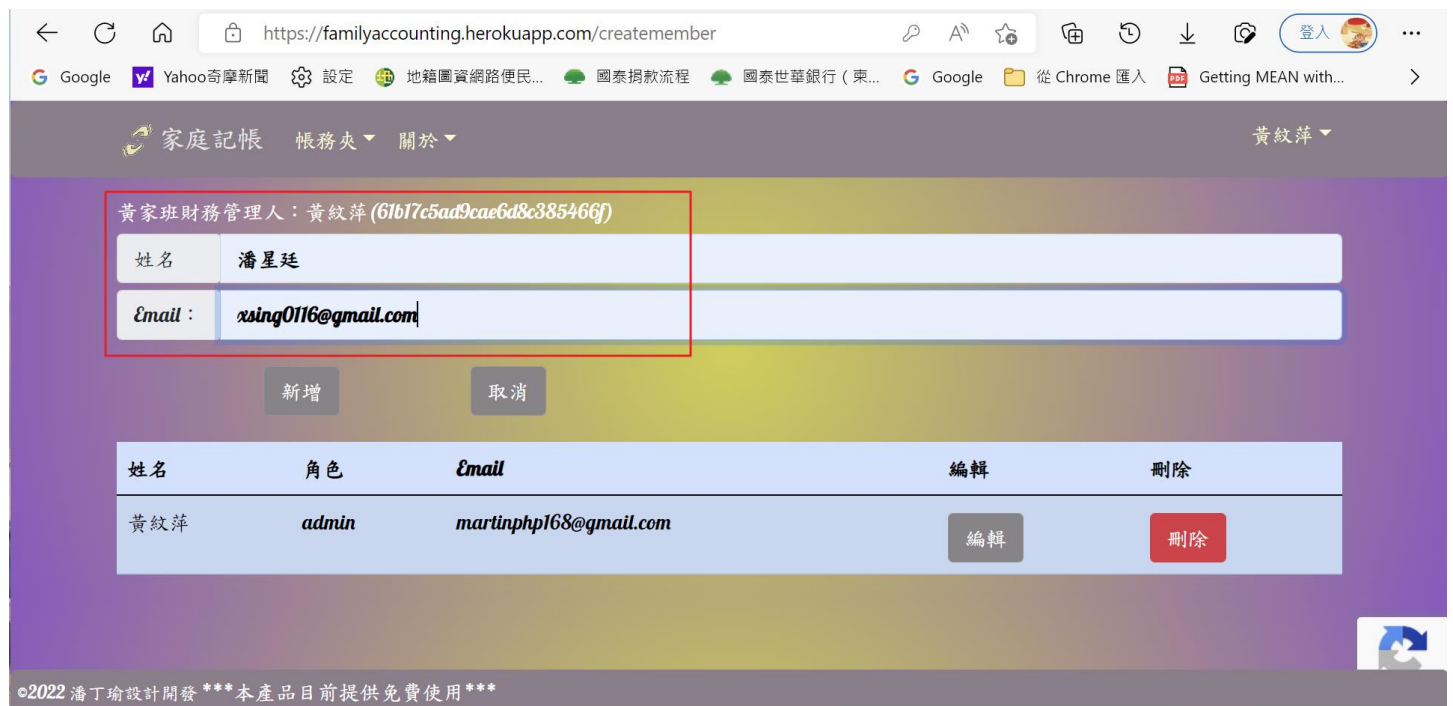
## 四、增加家庭成員

家庭財務管理人，一項重要的工作是管理家庭記帳網站的成員，由右上方用戶夾中=>管理成員選項進入管理成員網頁。



如下圖所示，填入成員的姓名及 email，該成員會收到一封 email，信中有成員的密碼。

當成員取得密碼之後，登入後應先修改密碼。





## 五、修改家庭成員

家庭財務管理人，第二項重要的工作是編輯成員資料，事實上只能修改成員的姓名(稱呼)，作法如下圖所示。

黃家班家庭記帳 帳務夾 ▾ 關於 ▾ 黃紋萍 ▾

黃家班財務管理人：黃紋萍 (61b17c5ad9cae6d8c385466f)

姓名 家庭成員姓名

Email : 輸入 email

新增 取消

姓名	角色	Email	編輯	刪除
黃紋萍	admin	martinphp168@gmail.com	編輯	刪除
潘星廷	member	xsing0116@gmail.com	編輯	刪除

©2022 潘丁瑜設計開發 \*\*\*本產品目前提供免費使用\*\*\*

家庭記帳 帳務夾 ▾ 關於 ▾ 黃紋萍 ▾

黃家班財務管理人：黃紋萍 (61b17c5ad9cae6d8c385466f)

姓名 星廷

Email : xsing0116@gmail.com

儲存 取消

已更新

黃家班財務管理人：黃紋萍 (61b17c5ad9cae6d8c385466f)

姓名 家庭成員姓名

Email : 輸入 email

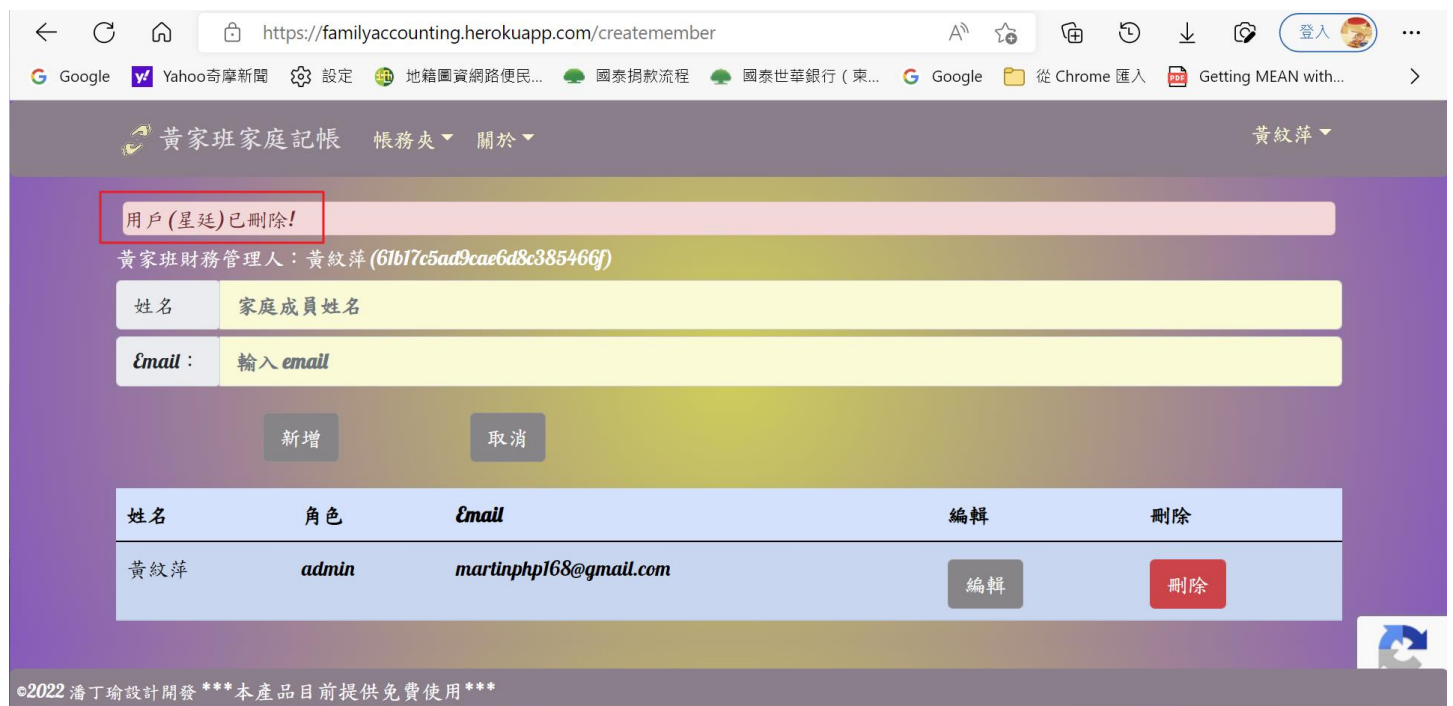
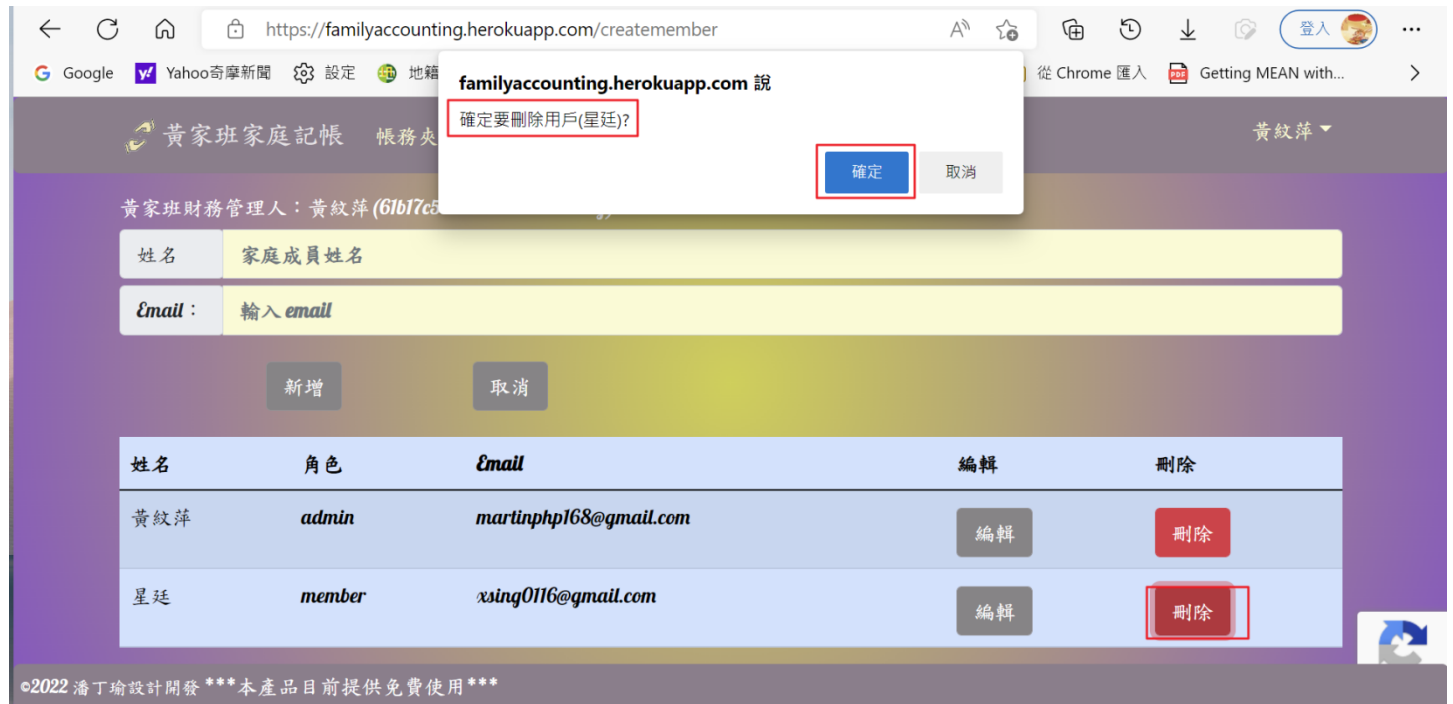
新增 取消

姓名	角色	Email	編輯	刪除
黃紋萍	admin	martinphp168@gmail.com	編輯	刪除
星廷	member	xsing0116@gmail.com	編輯	刪除

## 六、刪除家庭成員

家庭財務管理人，第三項重要的工作是刪除家庭成員，作法如下圖：

家庭財務管理人不可刪除。



## 七、新增一筆家庭記帳

有紅色\*為必填項目，會自動抓取今日日期(可修改，但不可空白)，只需填入記帳(消費)名稱與價錢即可。

← ↻ 🏠 <https://familyaccounting.herokuapp.com/additem> 🔍 ⭐ 📁 ⌚ ⬇️ 🔄 登入

Google Yahoo奇摩新聞 設定 地籍圖資網路便民... 國泰捐款流程 國泰世華銀行(東... Google 從 Chrome 匯入 Getting MEAN with...

黃家班家庭記帳 帳務夾 ▾ 關於 ▾ 黃紋萍 ▾

### 新增消費項目(黃紋萍)

*名稱：	停車費		
*價錢：	2800		
說明：	月租機械車位		
*日期：	2022	/ 8	/ 2

儲存 取消

©2022 潘丁瑜設計開發 \*\*\*本產品目前提供免費使用\*\*\*

## 八、查詢每月消費項目

由帳務夾的月帳清單選項進入消費項目查詢網頁，即可進行消費細目查詢，查詢結果如下圖。

黃家班家庭記帳 帳務夾 ▾ 關於 ▾ 黃紋萍 ▾

### 消費項目查詢

記帳  
月帳清單  
收入

年月：2022 / 8

成員：all

消費細目 收支結算

黃家班家庭記帳 帳務夾 ▾ 關於 ▾ 黃紋萍 ▾

### 消費項目查詢

回查詢

名稱	價格	日期
黃紋萍 2022 年 8 月 小計	10365	
停車費	2800	2022/8/2
晚餐	240	2022/8/27
好客多購物	7325	2022/8/22

名稱	價格	日期
潘星廷 2022 年 8 月 小計	560	
優遊卡充值	500	2022/8/27
50嵐蜂蜜檸檬茶	60	2022/8/27



## 九、修改消費項目

記帳時難免會有錯誤，因此消費項目可以修改，修改的方法是：

1. 先將當月的消費項目查詢出來，在該筆消費項目上點選滑鼠右鍵，按修改選項：會出現修改畫面

家庭記帳 帳務夾 ▾ 關於 ▾ 潘星廷 ▾

消費項目查詢 回查詢

名稱	價格	日期
黃欣萍 2022 年 8 月 小計	10365	
停車費	2800	2022/8/2
晚餐	240	2022/8/27
好事多購物	7325	2022/8/22

名稱	價格	日期
潘星廷 2022 年 8 月 小計	560	
優遊卡加值	500	2022/8/27
50嵐蜂蜜檸檬茶	60	2022/8/27

修改 刪除

2. 在畫面中修改各項資料，畫面中的欄位皆可修改，修改後按儲存即可。

家庭記帳 帳務夾 ▾ 關於 ▾ 潘星廷 ▾

修改消費項目

名稱： 50嵐四季春茶

價錢： 40

說明： 為了省錢才喝四季春

日期： 2022 / 8 / 27

儲存 取消

3. 儲存後會回到原本的查詢畫面，檢視原本的項目，可發現依被修改。

家庭記帳 帳務夾 ▾ 關於 ▾ 潘星廷 ▾

名稱：[50嵐四季春茶] 已修改

消費項目查詢 回查詢

名稱	價格	日期
黃欣萍 2022 年 8 月 小計	10365	
停車費	2800	2022/8/2
晚餐	240	2022/8/27
好事多購物	7325	2022/8/22


  

名稱	價格	日期
潘星廷 2022 年 8 月 小計	540	
優遊卡加值	500	2022/8/27
50嵐四季春茶	40	2022/8/27

## 十、刪除消費項目

記帳時難免會有錯誤，因此消費項目可以刪除，刪除的方法是：


1. 先將當月的消費項目查詢出來，在該筆消費項目上點選滑鼠右鍵，按刪除選項：會出現刪除畫面



2. 會彈出確認刪除的視窗，按確定會刪除，按取消則不會。



3. 按確定後，回到原本的查詢畫面，消費項目已被刪除。



## 十一、查詢每月收支結算

由帳務夾的月帳清單選項進入消費項目查詢網頁，即可進行收支結算查詢，查詢結果如下圖。

黃家班家庭記帳 帳務夾 ▾ 關於 ▾ 黃紋萍 ▾

消費項目查詢 記帳 月帳清單 收入

年月: 2022 / 8

成員: all

消費細目 收支結算

消費項目查詢 回查詢

2022年8月消費支出	
黃紋萍 支出:	10365元
潘星廷 支出:	560元
家庭總支出:	21850元
家庭總收入:	51800元
家庭總結餘:	29950元

## 十二、家庭成員收入設定及管理

由帳務夾的收入選項進入收入管理網頁，可執行收入設定與收入查詢，詳如下圖所示：

黃家班家庭記帳 帳務夾 ▾ 關於 ▾ 潘星廷 ▾

收入管理 記帳 月帳清單 收入

年月: 2022 / 08

成員: 潘星廷

來源:

金額: 0

查詢 設定

黃家班家庭記帳 帳務夾 ▾ 關於 ▾ 潘星廷 ▾

收入管理

年月: 2022 / 08

成員: 潘星廷

來源: 獎學金

金額: 1800

查詢 設定

黃家班家庭記帳 帳務夾 ▾ 關於 ▾ 潘星廷 ▾

### 收入管理

年月： 2022 / 08 ▾

成員： 潘星廷 ▾

來源：

金額： 0

查詢 設定

如上圖，任何一個家庭成員，進入本網頁後，直接按下查詢，即可查詢全家庭的收入。**家庭財務管理人**可**刪除或新增**任何一個家庭成員的收入，但家庭成員只能**刪除或新增**家庭成員自己的收入。

黃家班家庭記帳 帳務夾 ▾ 關於 ▾ 潘星廷 ▾

回主頁

年月	成員	金額	來源	刪除
202208	黃紋萍	50000	薪水	<span>刪除</span>
202208	潘星廷	1800	獎學金	<span>刪除</span>