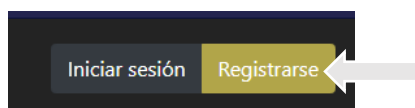


Manual del usuario

1. Como registrarse en la app.....	2
2. Como loguearse en la app	3
3. Recuperar contraseña	3
4. Cerrar sesión, cambiar cuenta.....	4
5. Ver perfil, actualizar, eliminar cuenta	5
6. Ver lista platos del restaurante	5
7. Ver plato, agregar a cesta, realizar valoración	6
8. Ver la cesta, completar/editar pedido	7
9. Ver los pedidos, cancelar, volver a pedir.....	8

1. Como registrarse en la app

En la parte derecha de la barra de navegación, pinche en el botón registrarse.



Le llevara a un formulario que debe rellenar.

REGISTRO CLIENTES

Nombre

Apellidos

Email

Contraseña

DNI

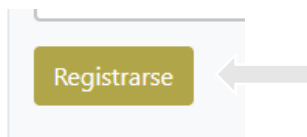
Código postal

Provincia

Localidad

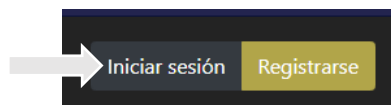
Calle

Tras rellenarlo, pulse el botón registrarse, crear su usuario, y le enviara un email al correo para verificar su cuenta.



2. Como loguearse en la app

En la parte derecha de la barra de navegación, pinche en el botón iniciar sesión.



Le llevara a un formulario, debe introducir su email y contraseña, tras esto, pulse el botón iniciar sesión.

INICIAR SESIÓN

Email

Contraseña

[Restablecer contraseña](#)

←

3. Recuperar contraseña

Si no recuerda su contraseña, pulse en el enlace restablecer contraseña del formulario de login.

INICIAR SESIÓN

Email

Contraseña

[Restablecer contraseña](#) ←

Le llevara a un formulario donde debe poner su email, tras pulsar el botón, le enviaremos un email con un enlace para poder restablecer la contraseña.

RESTABLECER CONTRASEÑA

Se enviará un enlace a su correo con el que podra restablecer la contraseña.

Email

Enviar formulario

Tras pulsar en el enlace del correo, aparecerá esta página, aquí podrá cambiar su contraseña, tras cambiar la contraseña caducará el enlace.

CAMBIAR CONTRASEÑA

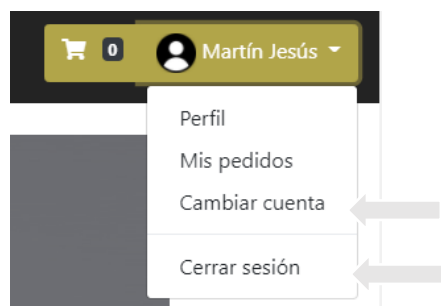
Contraseña

Repetir contraseña

Cambiar contraseña

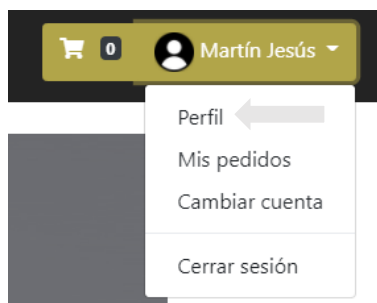
4. Cerrar sesión, cambiar cuenta

En la barra de navegación a la derecha se encuentra el desplegable de su perfil, pulse en su nombre para desplegarlo, desde ahí podrá cambiar de cuenta o cerrar sesión.



5. Ver perfil, actualizar, eliminar cuenta

Una vez a iniciado sesión, en la parte derecha de la barra de navegación, pulsando en el botón con su nombre, le aparecerá un desplegable, pulse en Perfil, esto le llevará a un formulario con todos sus datos.



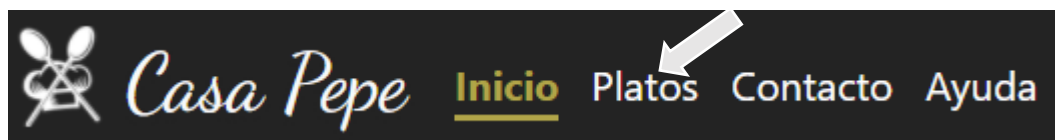
Si desea actualizar el perfil, cambie los datos deseados y pulse en el botón del final del formulario.



Si quiere eliminar su cuenta, pulse en el boton de eliminar cuenta. Si borra su cuenta, no podremos recuperarla, se perderán todos los datos.

6. Ver lista platos del restaurante

En la parte izquierda de la barra de navegación, pulse en el enlace platos, le llevará una página que le mostrará los platos del restaurante, donde podrá filtrar los platos.



Se mostrarán los platos, si desea aplicar algún filtro, puede darle al panel lateral izquierdo, tras darle al botón de filtrar platos, se actualizará la lista de platos según los criterios que haya escogido.

FILTRADO

Categorías

× Entrantes, ensaladas..

× Carnes

×

× Pescado

× Pasta

× Postres

× Vinos

× Refrescos

Alérgenos excluidos

Presione para seleccionar

Precio mínimo

0

Precio máximo

55

Filtrar platos

Entrantes, ensaladas..



Poke de atún y algas con aguacate

11.0 €



Ensalada cesar

6.48 €

Carnes



Chuleta rubia gallega

7. Ver plato, agregar a cesta, realizar valoración

Estando en la lista de platos, pulse en el plato que desee. Tras ello aparecerá el plato, mostrando todos sus detalles, alérgenos y valoraciones de clientes.

Entrantes, ensaladas..



Poke de atún y algas con aguacate

11.0 €



ENSALADA CESAR

Con una base de ajo, anchoas, pollo y aceite de oliva, a la que se incorporan el jugo de limones mexicanos, vinagre de manzana, salsa inglesa, mostaza, queso parmesano, la yema de un par de huevos, pimienta y sal.

Alérgenos

Huevos

Lacteos

Sulfitos

Mostaza

Precio

6.48 € Descuento 5%

IVA aplicado: 10%

Unidades

1

+

-

Añadir a la cesta

VALORACIÓN GENERAL

★★★★★ 4 de 5

20 valoraciones totales

Su valoración

VALORACIONES DE CLIENTES

Juan Pérez




2021-0

★★★★★

Esta muy bueno!!!

Si desea agregar a la cesta el plato, seleccione cuantas unidades desea y pulse en el botón agregar a cesta.

Unidades

1   


Para crear una valoración baje hasta el formulario de título Su valoración, seleccione la puntuación con las estrellas, y escriba que le ha parecido, tras ello presione en el botón de Guardar valoración.

Su valoración

Puntuación: 5



¿Que le ha parecido?

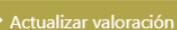

Tras crear la valoración podrá editarla o eliminarla en cualquier momento.

Su valoración

Puntuación: 4



¿Que le ha parecido?

8. Ver la cesta, completar/editar pedido

En la barra de navegación a la derecha aparece un botón con un icon de carrito y un numero que indica la cantidad total de platos pedidos, si pulsa en el botón le llevara a su cesta.



Aparecerá la lista de platos que ha añadido a la cesta, además de un resumen del pedido, información de envío, metodo de pago, total del pedido. Podrá cambiar el total de unidades pulsando sobre el desplegable con número, o quitar un plato de la cesta pulsando el boton rojo con una x.

CESTA DE LA COMPRA

 Ensalada cesar **6.48€**
1   

 Chuleta rubia gallega **55€**
1   

Total platos: 61.48€

Para completar el pedido, baja hasta la sección total del pedido, y pulse el botón realizar pedido, le pedirá confirmación y se realizara su pedido.




TOTAL DEL PEDIDO





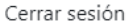
Gastos de envío: 0€
Total platos: 61.48€
Total: 61.48€

9. Ver los pedidos, cancelar, volver a pedir

Una vez a iniciado sesión, en la parte derecha de la barra de navegación, pulsando en el botón con su nombre, le aparecerá un desplegable, pulse en el botón Mis pedidos, esto le llevara a lista de sus pedidos, donde podrá filtrarlos como desee.

 0  Martín Jesús 

Utilice el filtro para mostrar los pedidos que desee, rellene los campos y pulse en filtrar. El estado del pedido se muestra cerca de la fecha del pedido. Para cancelar el pedido pulse el boton rojo que pone cancelar, puede que no pueda cancelar el pedido si ya lo han aprobado en el restaurante. El boton de volver a pedir le permitirá realizar de nuevo el pedido.

MIS PEDIDOS

Filtro de pedidos

Desde

dd/mm/aaaa



Hasta

dd/mm/aaaa



Estado del pedido

Todos



Filtrar



Pedido: 7/6/2021

En espera



Información del pedido

Dirección entrega: C/Belén nº2 2ºB, Acalá la Real, Jaén, 23680

Método pago: Paypal

Tiempo transcurrido: 0h 0min

Lista de platos

Chuleta rubia gallega - 1 x 55€

Ensalada cesar - 1 x 6.48€

Total platos: 61.48€

Gastos de envío: 0€

Total: 61.48€

Volver a pedir

Cancelar