

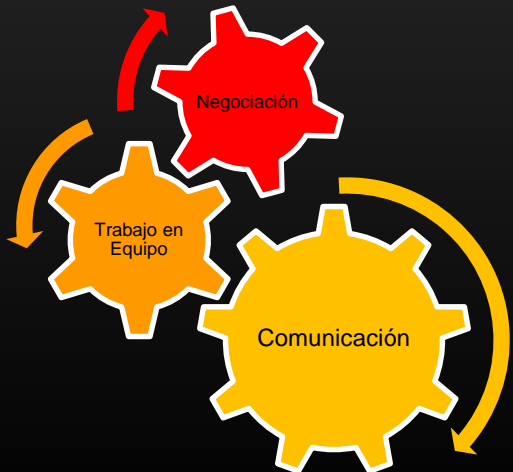
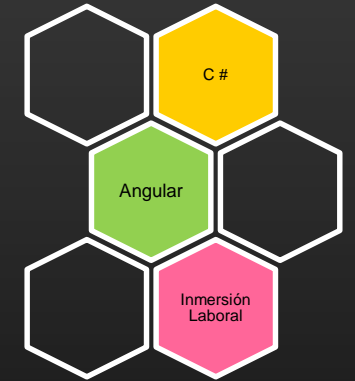
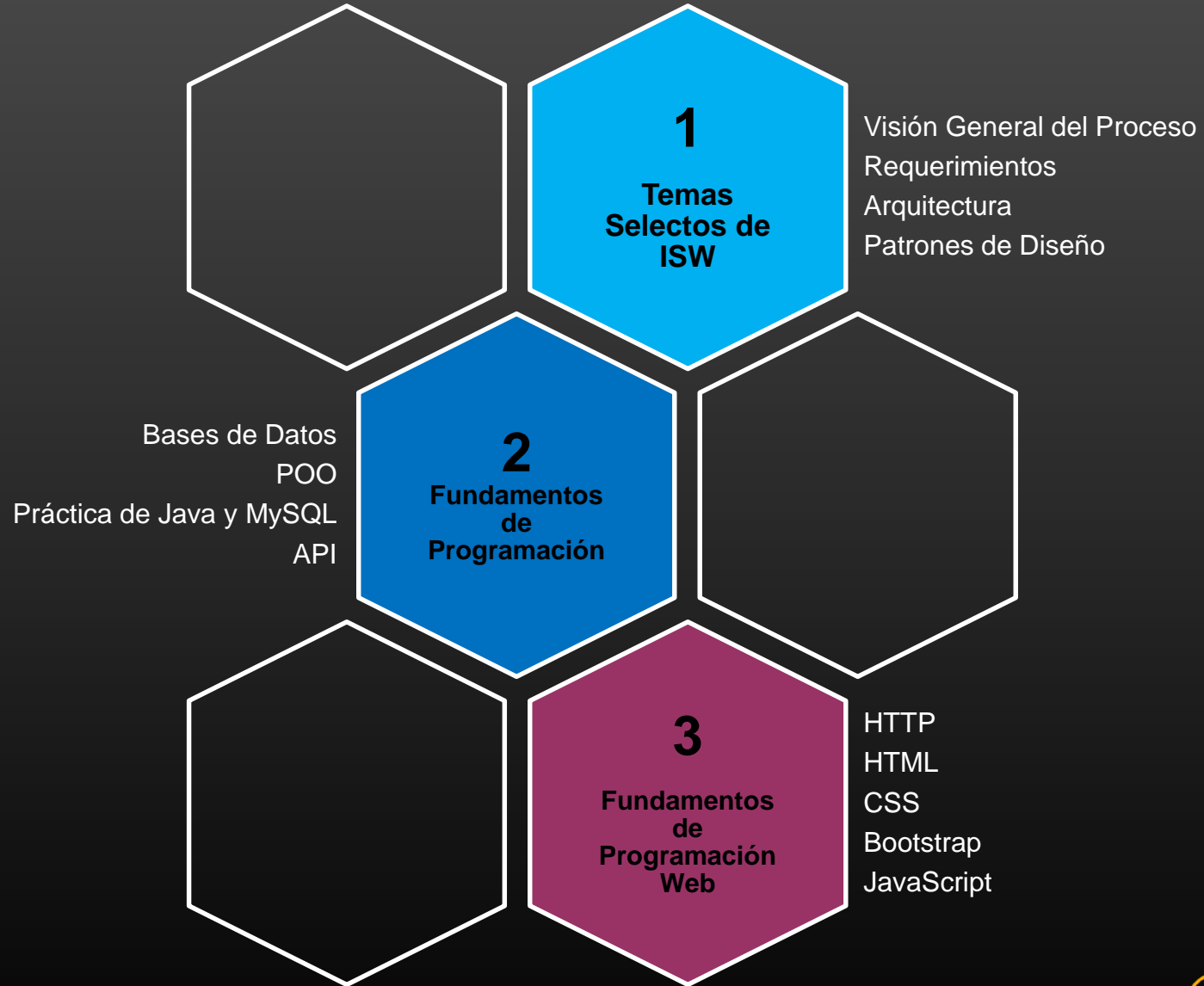




Sesiones Iniciales





1. Introducción a los patrones de diseño (01)

https://youtu.be/9QhIVc2_wkk

2. Patrones de Diseño de software


<https://youtu.be/G4mFD16PGMg>

3. Curso de Patrones de diseño - 2 Singleton

<https://youtu.be/gocJeOHtj9w>

4. Introducción al Patrón Singleton

<https://youtu.be/I6HkKii8jIM>




- Elaborar un documento que tenga como base los contenidos propuestos para cubrir cada tema. Se realizará un documento por cada tema.
- Las ideas o conceptos incorporados en el documento podrán redactarse en forma libre, utilizar solamente texto o incorporar diagramas o imágenes, a decisión de cada estudiante.
- Libertad para presentar los conceptos: Block de notas, PDF, Microsoft Word, Microsoft Power Point, cualquier otro.
- La extensión de cada documento puede ser aproximadamente una cuartilla, si son diapositivas de Power Point pueden ser alrededor de 10 diapositivas, en cada diapositiva un párrafo, idea o concepto.



- Un concepto le vamos a llamar a una frase o un párrafo que expresa una idea o un dato de interés presentado en alguno de los contenidos del tema.
- Opciones para extraer los conceptos y realizar el ejercicio
 - Identificar:** seleccionar un concepto tal como se presenta en alguno de los videos.
 - Pedir ayuda:** plantear una duda al equipo referente a los conceptos planteados en alguno de los videos.
 - Sintetizar:** redacción simplificada de un concepto planteado en alguno de los videos, con tus propias palabras.
 - Refutar:** plantear un concepto que rechace un concepto planteado en alguno de los videos.
 - Agregar:** seleccionar una idea, un concepto o un dato de interés presentado en otro video o en algún otro documento. Puede ser una misma idea pero expresada en forma diferente, la única condición es que sea del mismo tema o un tema íntimamente relacionado.
 - Concluir:** redactar una conclusión derivada de varios conceptos presentados en los videos, de tu experiencia en el ejercicio, de tu experiencia en el proceso de Células Plenum y/o de otras experiencias tuyas anteriores.

Opciones válidas

Opciones deseables



- El criterio para seleccionar el contenido del documento es completamente libre, respetando el estilo de cada estudiante.
- El documento que elabore cada estudiante lo compartirá en sesión Google Meet para apoyarse en su exposición.
- La duración deseable de cada exposición será entre 3 minutos mínimo y 5 minutos máximo, para que todos los estudiantes participen en la sesión.

