

En este documento se encuentra la descripción del proceso que se llevó a cabo para cumplir con los requerimientos del segundo entregable para el tercer ciclo de Misión TIC

# Segundo Sprint

Ciclo 3 – Misión TIC

**Equipo:** The last code devs

Maria Del Carmen Sandoval Rodriguez  
Jose Fernando Hurtado Restrepo  
Juan Pablo Martínez León  
Jessy Adrián Argoty Rosero

---

## 1. Descripción del proceso

Para este primer sprint los roles quedaron asignados de la siguiente forma:

1. Desarrollador: Jose Fernando Hurtado Restrepo
2. Analista: Juan Pablo Martínez León
3. Product Owner: Jessy Adrián Argoty Rosero
4. Administrador de BD: Juan Pablo Martínez León
5. Scrum Master: Maria Del Carmen Sandoval Rodriguez

Posterior a la asignación de los nuevos roles para cada uno de los integrantes del equipo de trabajo, el scrum master definió el calendario de actividades y ceremonias para este sprint, tal como se contempla a continuación:

- ✓ 1ª ceremonia: Sprint Planning: 21 de septiembre
- ✓ 2ª ceremonia: Daily Scrum
  - 20 de septiembre (Evidencia Whatsapp)
  - 21 de septiembre
  - 22 de septiembre
  - 23 de septiembre
  - 24 de septiembre (Evidencia Whatsapp)
  - 27 de septiembre (Evidencia Whatsapp)
  - 28 de septiembre
  - 29 de septiembre
  - 30 de septiembre (Evidencia Whatsapp)
  - 01 de octubre (Evidencia Whatsapp)
  - 02 de octubre
- ✓ 3ª ceremonia: Sprint Review:
  - 30 de septiembre (No fue atendida, se reagenda)
  - 04 de octubre

1. Se crea la interfaz de Gestión de ingreso al sistema

## Ingreso al sistema

Usuario

Contraseña

Iniciar sesión

Continuar con google

Cuida tu seguridad digital, te invitamos a cambiar tu contraseña y activar el doble factor de autenticación de correo electrónico.

2. Se crea la interfaz de Registro de los productos

## Registro de Productos

ID Producto

Valor Unitario

Descripción

Estado

☐ Disponible ☐ No Disponible

Registrar Producto

Copyright 2021

[Ir arriba](#) [Editar Productos](#)

### 3. Se crea la interfaz de Maestro de productos

## Maestro de Productos

**ID Producto**

**Valor Unitario**

**Descripción**

**Estado**

☐ Disponible ☐ No Disponible

Buscar Producto

Actualizar Producto

### 4. Se crea la interfaz de Registro de ventas

## Registro de ventas

En esta interfaz podras registrar ventas, es decir, ingresarás información como: ID de la venta, valor total de la venta, ID, cantidad y precio unitario de cada producto, fecha de venta, identificación y nombre del cliente, y finalmente, información del vendedor.

[Registro de productos](#) [Registro de las ventas](#) [Maestro de ventas](#) [Maestro de usuarios](#)

ID cliente  Nombre del cliente

ID Vendedor  Nombre del vendedor

Fecha inicial  Fecha de pago

ID Producto  Precio del producto  Cantidad

ID venta

Descripción de la venta

Copyright 2021

[Ir arriba](#) [Contáctame aquí](#)

5. Se crea la interfaz de Maestro Ventas

### Maestro de Ventas

ID Venta

Fecha de la Venta

dd/mm/aaaa

Estado

☐ En proceso ☐ Cancelada ☐ Entregada

Buscar Ventas

Actualizar Venta

Copyright 2021

Ir arriba

Registrar Ventas

6. Se crea la interfaz de Gestión de usuarios

### Gestión de Usuario

Usuario

Rol

☐ Administrador ☐ Vendedor

Estado

☐ Pendiente ☐ Autorizado ☐ No Autorizado

Buscar Usuario

Actualizar Usuario

7. Se crea la interfaz de Gestión de vendedores

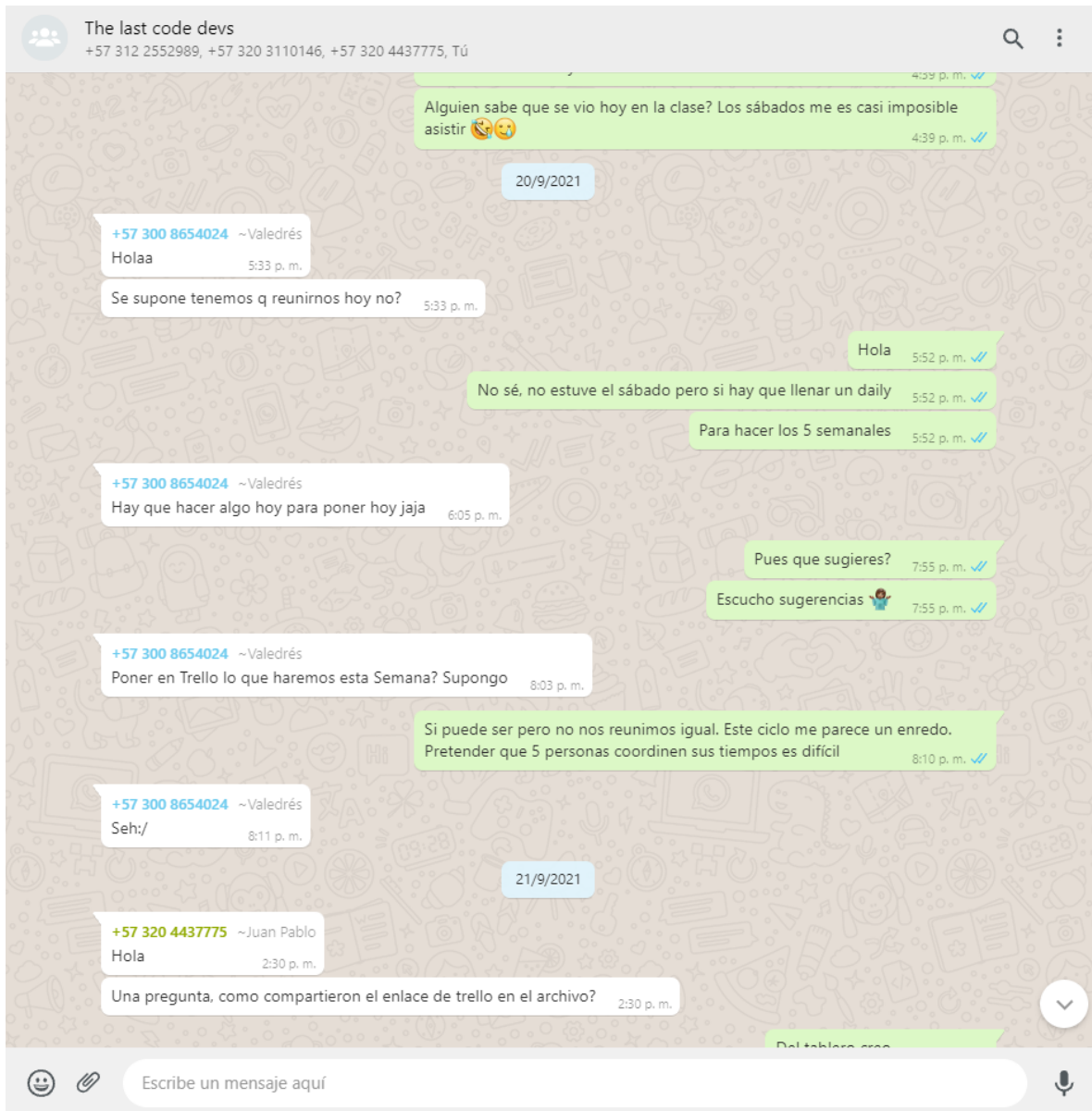
### Gestión de vendedores

ID vendedor	<input type="text"/>
Nombre del vendedor	<input type="text"/>
Especialidad	<input type="text"/>
Numero de celular	<input type="text"/>
Fecha de ingreso	<input type="text" value="dd/mm/aaaa"/>
<input type="button" value="Enviar"/>	

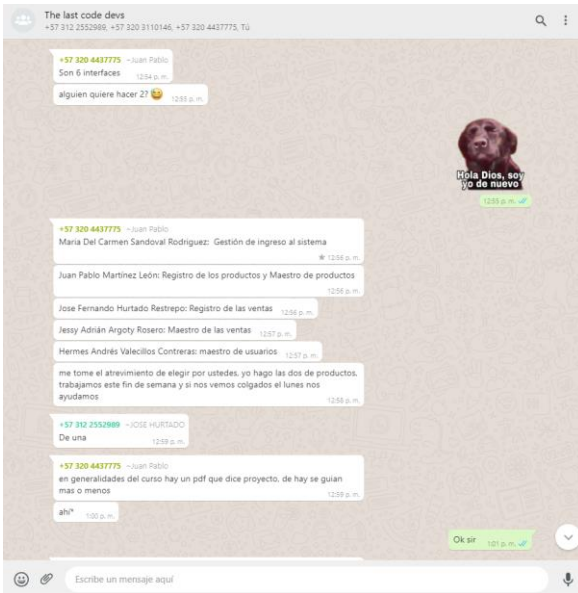
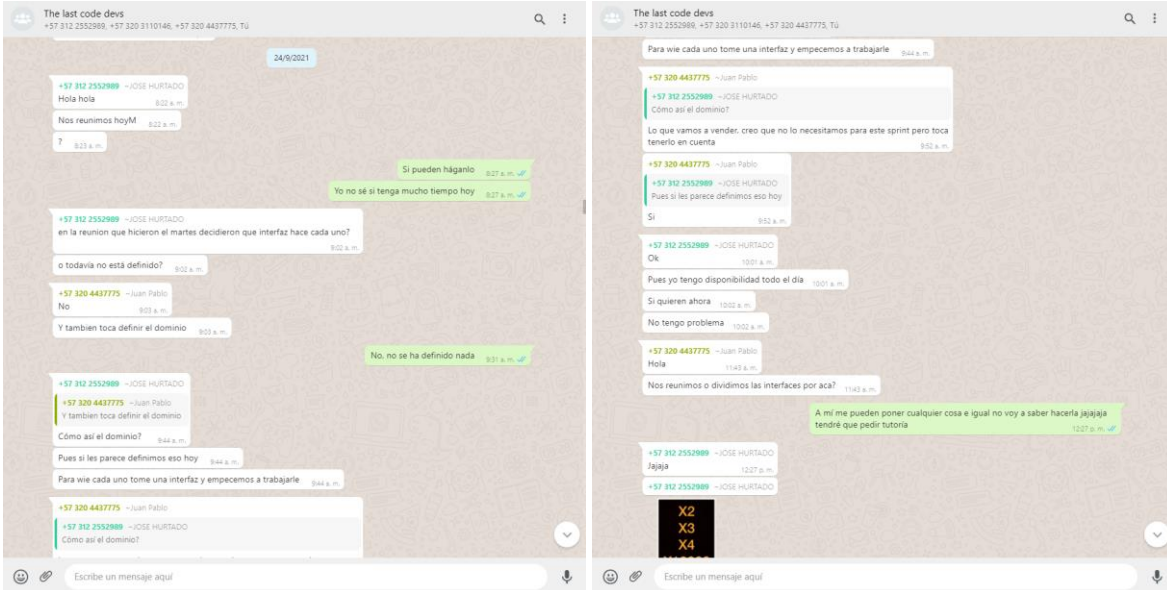
Copyright 2021

## Evidencias Whatsapp

20 de septiembre

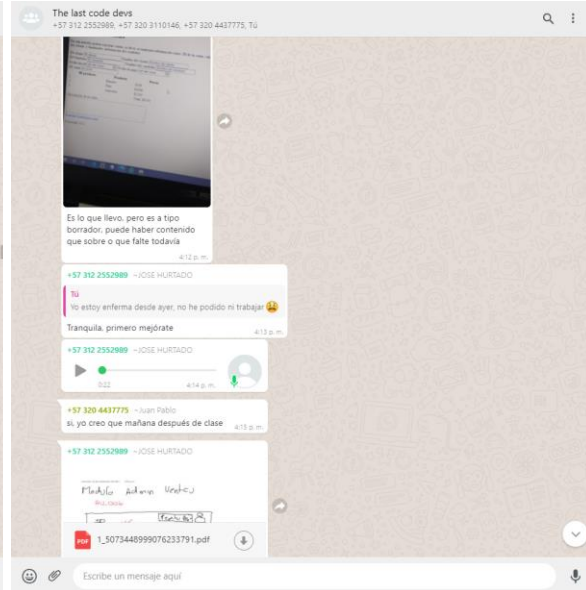
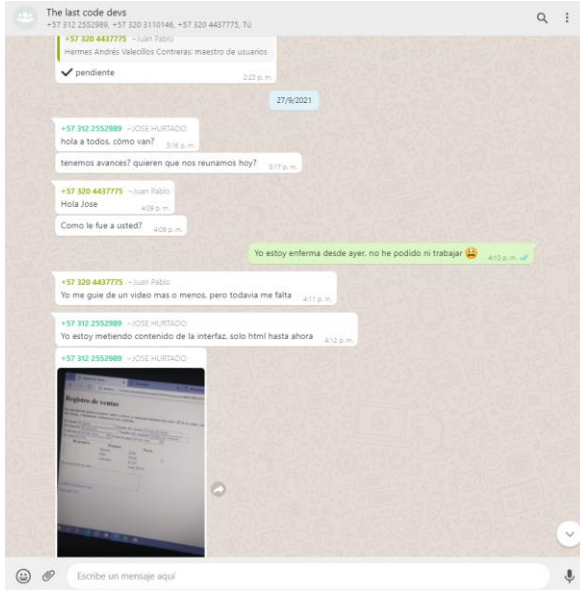


24 de septiembre

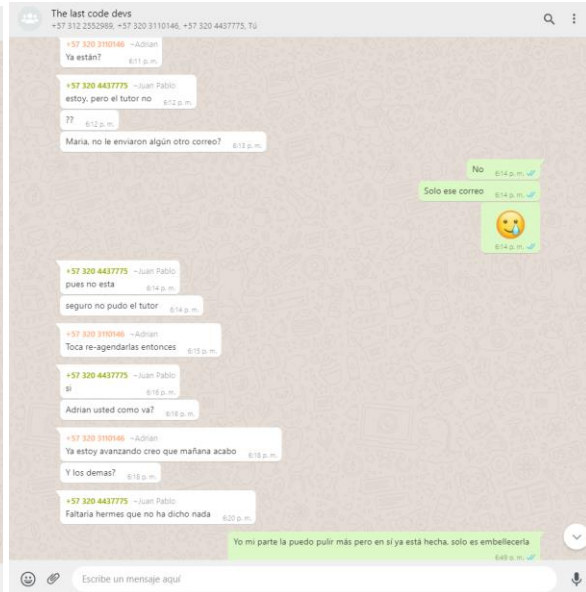
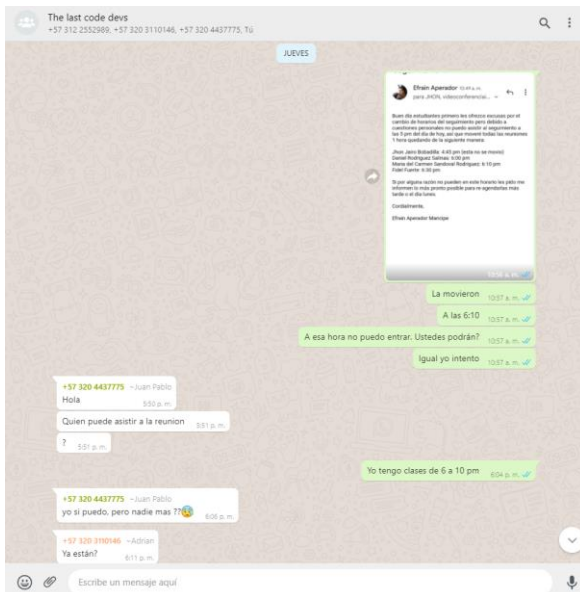




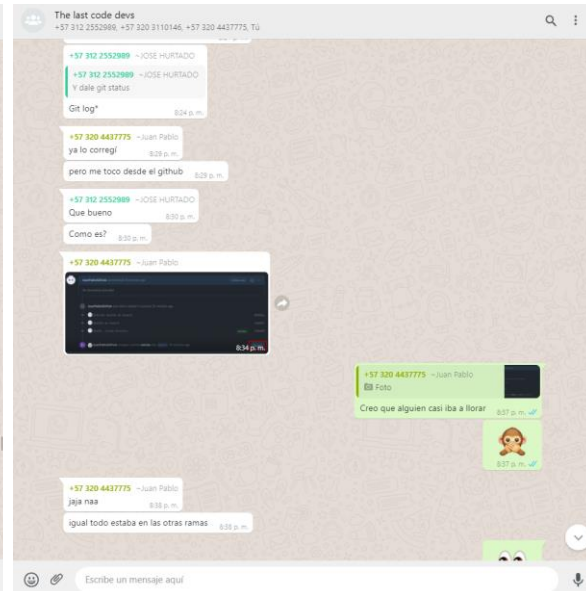
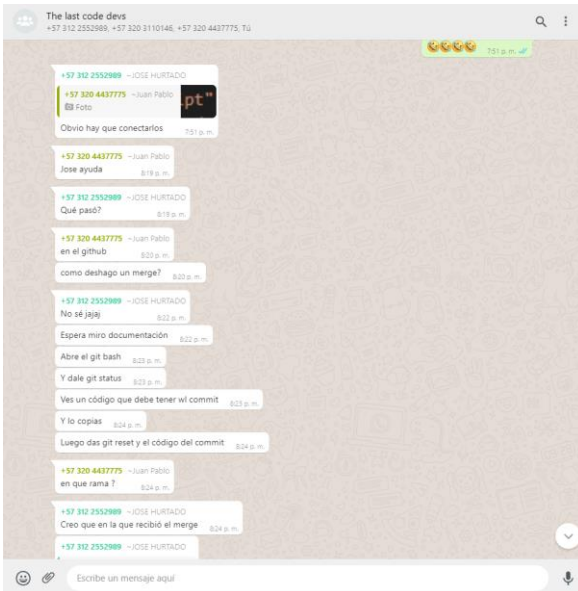
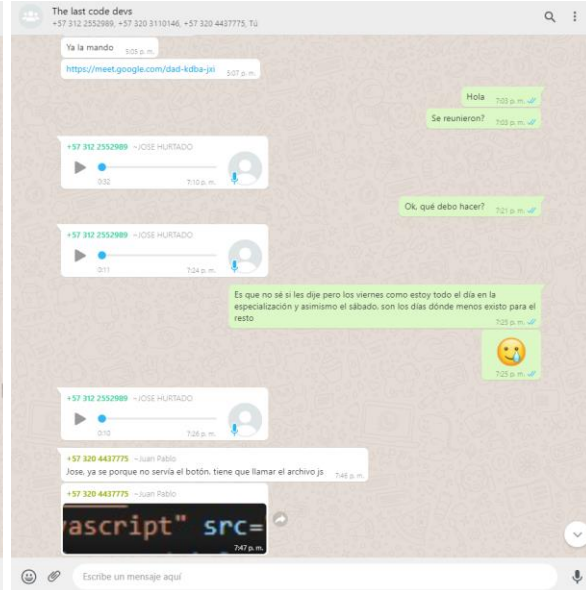
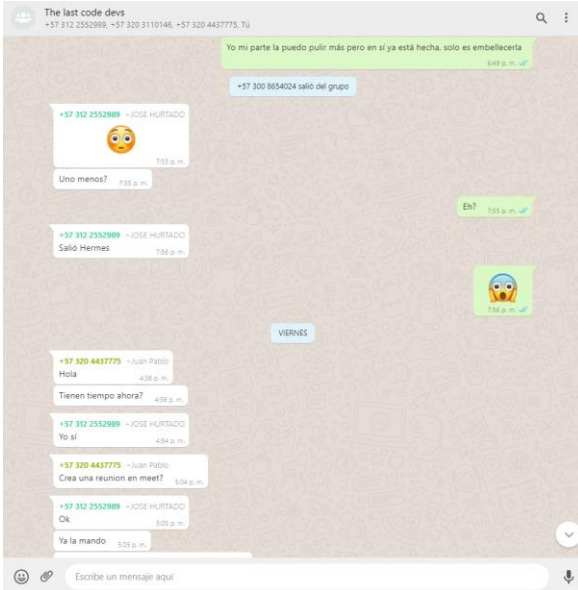
## 27 de septiembre

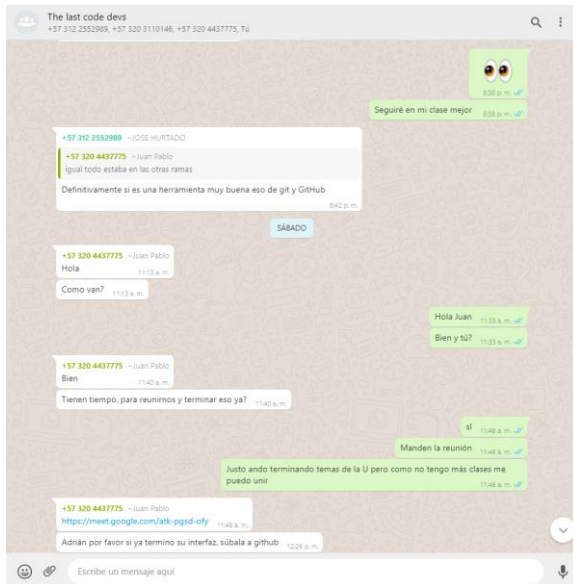


## Jueves - 30 de septiembre



**Viernes - 01 de Octubre**







## 2. Enlaces

- ✓ **GitHub:** <https://github.com/MarySanRod/The-last-code-devs.git>
  
- ✓ **Trello:** <https://trello.com/b/UaOlhuoD/ciclo-3-misi%C3%B3ntic-proyecto>