

# Coffee Shop

## 実装タスクチェック資料

### 対象PBI:

対象範囲: 注文管理機能（レジモード、商品選択、決済処理、会員管理）

技術スタック: .NET Core 8.0 + React + TypeScript + PostgreSQL

# チェック目的

- UI要素と実装タスクの対応確認
- 実装漏れの防止
- 進捗状況の可視化
- チーム間の共通理解促進

# レジモード

①

モード選択

レジ

商品管理

レジ


商品管理


商品管理


商品一覧


カテゴリ

カテゴリ

 カフェラテ(M) 500円

 **キャンペーン中**  
カフェラテ(L) ~~700円~~ **600円**

 ホットコーヒー(M) 300円

 ホットコーヒー(L) 500円

注文

ポイントカードNo

OK

様

ホットコーヒー(M)

1

+

-

カフェラテ(M)

2

+

-

合計 1,300円

確定

# ①レジボタン →レジモード起動処理

- 商品一覧画面と注文画面を表示して、未確定の注文(IN\_ORDER状態)
- 注文途中での初期化確認：未確定の注文（IN\_ORDER状態）がある場合、「注文をクリアして新規注文を開始しますか？」の確認ダイアログを表示する
  - 確認OK時：既存注文を破棄し新規注文を作成する
  - 確認キャンセル時：既存注文を継続する
- 他モードからの移行時：左メニューから「レジ」以外のモードに移る場合、IN\_ORDERレコードは放置（削除しない）
- レジモード再開時：既にレジモード中に「レジ」ボタンを再クリックした場合、上記初期化確認ダイアログを表示する
- 注文途中確認ダイアログのUI：モーダルダイアログで実装する
- ネットワーク障害時のオフライン動作：対応しない

# レジモード

モード選択

レジ

商品管理

レジ


商品管理


商品管理


商品一覧


カテゴリ

カテゴリ

 カフェラテ(M) 500円

 **キャンペーン中**  
カフェラテ(L) ~~700円~~ **600円**

 ホットコーヒー(M) 300円

 ホットコーヒー(L) 500円

注文

ポイントカードNo

OK

様

ホットコーヒー(M)

1

+

-

カフェラテ(M)

2

+

-

合計 1,300円

確定

## ②カテゴリタブエリア →商品・カテゴリ表示

- カテゴリは商品マスタから取得され、動的に表示される
- 商品カードには名前、価格、キャンペーン情報、画像が表示される
- 初期表示時はカテゴリID=1（最初のカテゴリ）を選択状態とする
- カテゴリに商品が0件の場合は「商品がありません」を表示する
- 商品画像の遅延読み込み：対応しない
- カテゴリ数が多い場合の対応：横スクロールで対応
- 商品カードの詳細情報表示（モーダル・ツールチップ等）：対応しない