

Товарная аналитика

Дата

01.01.2021

01.12.2021

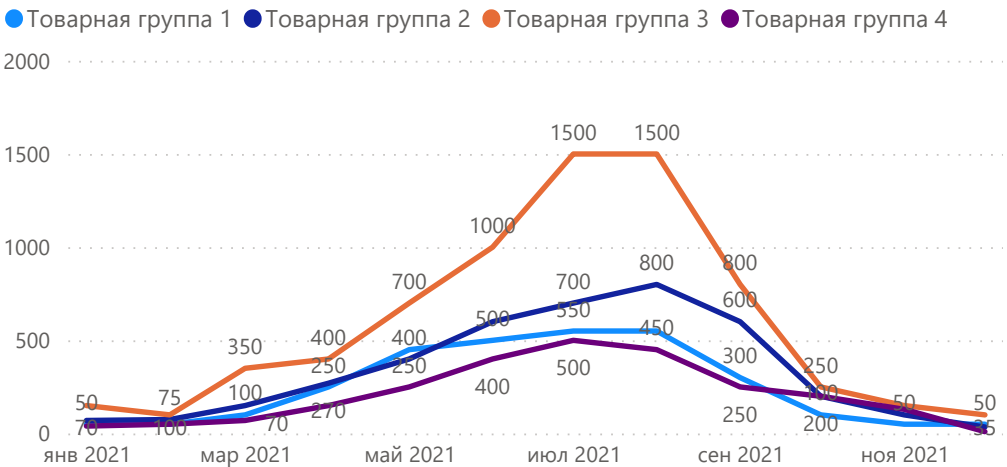
Филиалы

Все

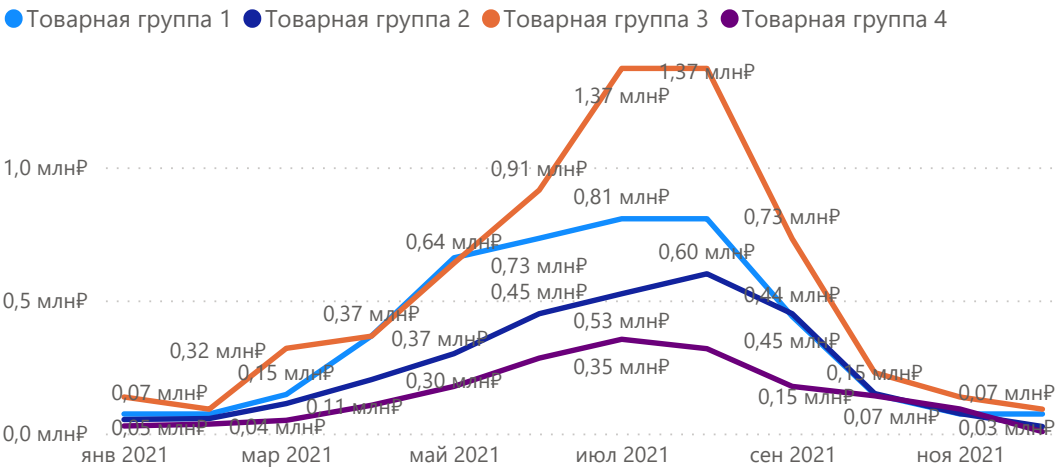
Группа товаров

Все

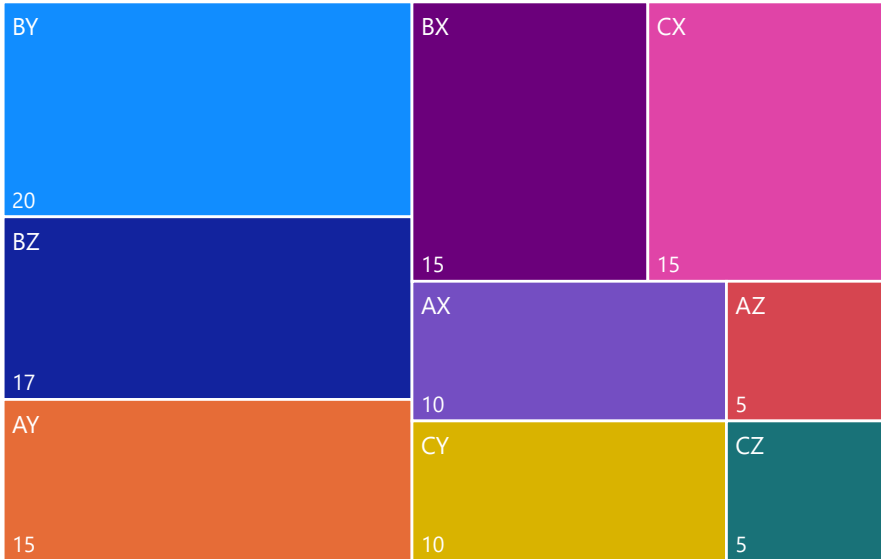
Динамика количества продаж



Динамика прибыли



Распределение товаров по ABC-XYZ



Товар	Статус	Дата изменения статуса	Срок нахождения в статусе, дней
Товар 1	AX	1 января 2022 г.	210
Товар 2	AY	1 февраля 2022 г.	179
Товар 3	BX	1 марта 2022 г.	151
Товар 4	BY	1 апреля 2022 г.	120
Товар 5	BY	1 мая 2022 г.	90
Товар 6	BZ	1 июня 2022 г.	59
Товар 8	CY	15 июля 2022 г.	15
Товар 7	CZ	1 июля 2022 г.	29

Группа	Количество	Выручка	Себестоимость	Прибыль	Наценка	Рентабельность
Группа товаров 1	3000	22 000 000 Р	17 600 000 Р	4 400 000 Р	25,00%	20,00%
Товар 1	1000	10 000 000 Р	8 000 000 Р	2 000 000 Р	25,00%	20,00%
Товар 2	2000	12 000 000 Р	9 600 000 Р	2 400 000 Р	25,00%	20,00%
Группа товаров 2	4000	15 000 000 Р	12 000 000 Р	3 000 000 Р	25,00%	20,00%
Товар 3	500	5 000 000 Р	4 000 000 Р	1 000 000 Р	25,00%	20,00%
Товар 4	3500	10 000 000 Р	8 000 000 Р	2 000 000 Р	25,00%	20,00%
Группа товаров 3	7000	32 000 000 Р	25 600 000 Р	6 400 000 Р	25,00%	20,00%
Товар 5	3000	12 000 000 Р	9 600 000 Р	2 400 000 Р	25,00%	20,00%
Товар 6	4000	20 000 000 Р	16 000 000 Р	4 000 000 Р	25,00%	20,00%
Группа товаров 4	2500	8 850 000 Р	7 080 000 Р	1 770 000 Р	25,00%	20,00%
Всего	16500	77 850 000 Р	62 280 000 Р	15 570 000 Р	25,00%	20,00%

Прибыль по Группам товаров

