

ESPORTAZIONE ELENCHI GENITORI – STUDENTI DA MASTERCOM

->MENU STAMPA


-> MENU B01 – ELENCO PERSONALIZZATO STUDENTI

Dati anagrafici Studenti			
<input checked="" type="checkbox"/> Cognome	<input checked="" type="checkbox"/> Nome	<input type="checkbox"/> Codice fiscale -- con verifica <input type="checkbox"/>	<input type="checkbox"/> Data nascita
<input type="checkbox"/> Sesso	<input type="checkbox"/> Luogo residenza	<input type="checkbox"/> Luogo nascita	<input type="checkbox"/> Luogo domicilio
<input type="checkbox"/> Cittadinanza	<input type="checkbox"/> Seconda cittadinanza	<input type="checkbox"/> Nazione di nascita	<input type="checkbox"/> Città straniera di nascita
<input type="checkbox"/> Indirizzo Domicilio	<input type="checkbox"/> Indirizzo Residenza	<input type="checkbox"/> Data di arrivo in Italia	<input type="checkbox"/> Documento Identificativo
<input type="checkbox"/> Codice del documento	<input type="checkbox"/> Data di rilascio del documento	<input type="checkbox"/> Data di scadenza del documento	<input type="checkbox"/> Descizione di rilascio del documento
<input type="checkbox"/> Codice permesso di soggiorno	<input type="checkbox"/> Data di rilascio del permesso di soggiorno	<input type="checkbox"/> Data di scadenza del permesso di soggiorno	<input type="checkbox"/> Descizione di rilascio del permesso di soggiorno

Dati scolastici Studenti			
<input type="checkbox"/> Foto dello studente	<input type="checkbox"/> Codice libretto	<input type="checkbox"/> Codice tesserino	<input type="checkbox"/> Matricola
<input type="checkbox"/> Numero di registro	<input checked="" type="checkbox"/> Classe	<input type="checkbox"/> Ind. Scol.	<input type="checkbox"/> Trasporto
<input type="checkbox"/> Scuola superiore provenienza	<input type="checkbox"/> Scuola media provenienza	<input type="checkbox"/> Scuola elementare provenienza	<input type="checkbox"/> Prima lingua studiata alle medie
<input type="checkbox"/> Seconda lingua studiata alle medie	<input type="checkbox"/> Valutazione scuola media	<input type="checkbox"/> Voto di qualifica	<input type="checkbox"/> Voto esame di stato
<input type="checkbox"/> Titolo del diploma	<input type="checkbox"/> Titolo del diploma usato nel certificato	<input type="checkbox"/> Valutazione ammissione esame di stato	<input type="checkbox"/> Numero progressivo per l'elenco generato
<input type="checkbox"/> Codice SIDI studente	<input type="checkbox"/> Permesso entrata in ritardo	<input type="checkbox"/> Permesso uscita in anticipo	<input type="checkbox"/> Permesso di uscita autonoma
<input type="checkbox"/> Data iscrizione	<input type="checkbox"/> Data ritiro	<input type="checkbox"/> N° volte iscritto alla classe nella scuola	<input type="checkbox"/> Classe destinazione anno scolastico succ.
<input type="checkbox"/> Esonero Educazione Fisica	<input type="checkbox"/> Esonero Religione	<input type="checkbox"/> Materia Alternativa Religione	<input type="checkbox"/> Seconda Materia Alternativa Religione
<input type="checkbox"/> Prima lingua straniera	<input type="checkbox"/> Seconda lingua straniera	<input type="checkbox"/> Terza lingua straniera	<input type="checkbox"/> Necessita di alfabetizzazione
<input type="checkbox"/> Qualifica leFP	<input type="checkbox"/> Adottato	<input type="checkbox"/> Necessita di Sostegno	<input type="checkbox"/> Voto di Condotta <input type="button" value="Tutti i voti"/>
<input type="checkbox"/> Rappresentante di classe	<input type="checkbox"/> Rappresentante di istituto	<input type="checkbox"/> Rappresentante di consulta studentesca	<input type="checkbox"/> Note
<input type="checkbox"/> Esito fine anno <input type="button" value="2024/2025"/>	<input type="checkbox"/> Articolo PEI	<input type="checkbox"/> BES	<input type="checkbox"/> PDP
<input type="checkbox"/> Scuola codificata	<input type="checkbox"/> Consiglio Orientativo Ministeriale		

Dati Anagrafici Parenti			
<input checked="" type="checkbox"/> Cognome padre	<input checked="" type="checkbox"/> Nome padre	<input type="checkbox"/> Codice fiscale padre	<input type="checkbox"/> Luogo di nascita padre
<input type="checkbox"/> Data di nascita padre	<input type="checkbox"/> Comune di residenza padre	<input type="checkbox"/> Cittadinanza padre	<input type="checkbox"/> Indirizzo di residenza padre
<input type="checkbox"/> Opposizione AdE padre	<input type="checkbox"/> Data Opposizione AdE padre	<input type="checkbox"/> Conferma pagante AdE padre	<input type="checkbox"/> Data conferma pagante AdE padre
<input type="checkbox"/> In vita padre			
<input type="checkbox"/> Cognome madre	<input checked="" type="checkbox"/> Nome madre	<input type="checkbox"/> Codice fiscale madre	<input type="checkbox"/> Luogo di nascita madre
<input type="checkbox"/> Data di nascita madre	<input type="checkbox"/> Comune di residenza madre	<input type="checkbox"/> Cittadinanza madre	<input type="checkbox"/> Indirizzo di residenza madre
<input type="checkbox"/> Opposizione AdE madre	<input type="checkbox"/> Data Opposizione AdE madre	<input type="checkbox"/> Conferma pagante AdE madre	<input type="checkbox"/> Data conferma pagante AdE madre
<input type="checkbox"/> In vita madre			
<input checked="" type="checkbox"/> Cognome tutore	<input checked="" type="checkbox"/> Nome tutore	<input type="checkbox"/> Codice fiscale tutore	<input type="checkbox"/> Luogo di nascita tutore
<input type="checkbox"/> Data di nascita tutore	<input type="checkbox"/> Comune di residenza tutore	<input type="checkbox"/> Cittadinanza tutore	<input type="checkbox"/> Indirizzo di residenza tutore
<input type="checkbox"/> Opposizione AdE tutore	<input type="checkbox"/> Data Opposizione AdE tutore	<input type="checkbox"/> Conferma pagante AdE tutore	<input type="checkbox"/> Data conferma pagante AdE tutore
<input type="checkbox"/> In vita tutore			
<input checked="" type="checkbox"/> Cognome affidatario	<input checked="" type="checkbox"/> Nome affidatario	<input type="checkbox"/> Codice fiscale affidatario	<input type="checkbox"/> Luogo di nascita affidatario
<input type="checkbox"/> Data di nascita affidatario	<input type="checkbox"/> Comune di residenza affidatario	<input type="checkbox"/> Cittadinanza affidatario	<input type="checkbox"/> Indirizzo di residenza affidatario
<input type="checkbox"/> In vita affidatario			
<input checked="" type="checkbox"/> Cognome affidataria	<input checked="" type="checkbox"/> Nome affidataria	<input type="checkbox"/> Codice fiscale affidataria	<input type="checkbox"/> Luogo di nascita affidataria
<input type="checkbox"/> Data di nascita affidataria	<input type="checkbox"/> Comune di residenza affidataria	<input type="checkbox"/> Cittadinanza affidataria	<input type="checkbox"/> Indirizzo di residenza affidataria
<input type="checkbox"/> In vita affidataria			

Informazioni aggiuntive Parenti			
<input type="checkbox"/> Numero telefono abitazione padre	<input type="checkbox"/> Numero di cellulare padre	<input type="checkbox"/> Email padre	<input checked="" type="checkbox"/> Utente padre
<input type="checkbox"/> Password padre	<input type="checkbox"/> Professione padre	<input type="checkbox"/> Titolo di studio padre	<input type="checkbox"/> Rappresentante di classe padre
<input type="checkbox"/> Rappresentante di istituto padre	<input type="checkbox"/> Tag padre	<input type="checkbox"/> Note padre	
<input type="checkbox"/> Numero telefono abitazione madre	<input type="checkbox"/> Numero di cellulare madre	<input type="checkbox"/> Email madre	<input checked="" type="checkbox"/> Utente madre
<input type="checkbox"/> Password madre	<input type="checkbox"/> Professione madre	<input type="checkbox"/> Titolo di studio madre	<input type="checkbox"/> Rappresentante di classe madre
<input type="checkbox"/> Rappresentante di istituto madre	<input type="checkbox"/> Tag madre	<input type="checkbox"/> Note madre	
<input type="checkbox"/> Numero telefono abitazione tutore	<input type="checkbox"/> Numero di cellulare tutore	<input type="checkbox"/> Email tutore	<input checked="" type="checkbox"/> Utente tutore
<input type="checkbox"/> Password tutore	<input type="checkbox"/> Professione tutore	<input type="checkbox"/> Titolo di studio tutore	<input type="checkbox"/> Rappresentante di classe tutore
<input type="checkbox"/> Rappresentante di istituto tutore	<input type="checkbox"/> Tag tutore	<input type="checkbox"/> Note tutore	
<input type="checkbox"/> Numero telefono abitazione affidatario	<input type="checkbox"/> Numero di cellulare affidatario	<input type="checkbox"/> Email affidatario	<input checked="" type="checkbox"/> Utente affidatario
<input type="checkbox"/> Password affidatario	<input type="checkbox"/> Professione affidatario	<input type="checkbox"/> Titolo di studio affidatario	<input type="checkbox"/> Rappresentante di classe affidatario
<input type="checkbox"/> Rappresentante di istituto affidatario	<input type="checkbox"/> Tag affidatario	<input type="checkbox"/> Note affidatario	
<input type="checkbox"/> Numero telefono abitazione affidataria	<input type="checkbox"/> Numero di cellulare affidataria	<input type="checkbox"/> Email affidataria	<input checked="" type="checkbox"/> Utente affidataria
<input type="checkbox"/> Password affidataria	<input type="checkbox"/> Professione affidataria	<input type="checkbox"/> Titolo di studio affidataria	<input type="checkbox"/> Rappresentante di classe affidataria
<input type="checkbox"/> Rappresentante di istituto affidataria	<input type="checkbox"/> Tag affidataria	<input type="checkbox"/> Note affidataria	

Selezionare i parametri finali di stampa			
Selezionare il tipo di documento:		Esporta in file Excel (XLS) ▼	
Selezionare l'orientamento del foglio:		Verticale ▼	
Selezionare le dimensioni del foglio:		Formato A4 ▼	
Selezionare se si desidera stampare l'intestazione dell'istituto:		NO ▼	
Selezionare se si vuole stampare l'anno scolastico di riferimento nell'intestazione:		NO ▼	
Selezionare se si vuole stampare un elenco diviso per classi o un elenco compatto:		Elenco in tabella ▼	
Digitare l'altezza desiderata delle righe:		4	
Selezionare se si vuole stampare la data della stampa nell'intestazione:		NO ▼	
Digitare la dimensione del font da utilizzare (numero compreso tra 6 e 20):		8	
Selezionare se si vuole stampare il riepilogo statistico a fine pagina:		NO ▼	
<p>Attenzione!!!</p> <p>Se si seleziona l'esito di fine anno per tutto l'istituto (filtro classe = tutte le classi) potrebbero essere necessari alcuni minuti per rielaborare il risultato completo.</p>			
 STAMPA			


->UNA VOLTA FATTO STAMPA, ATTENDERE QUALCHE MINUTO LA GENERAZIONE DEL FILE .xls

->UTILIZZARE IL PROGRAMMA “GestionePermessi.EXE” che si trova nella cartella
 \GestionePermessi\Permessi\VS\GestionePermessi\bin\Release\net6.0-windows

Nel programma, in alto a destra inserire la password di default da comunicare ai genitori ad inizio anno, nel caso in cui non si voglia o possa utilizzare il collegamento diretto a Mastercom.

L'username che usano i genitori sarà in ogni caso uguale a quella di Mastercom.

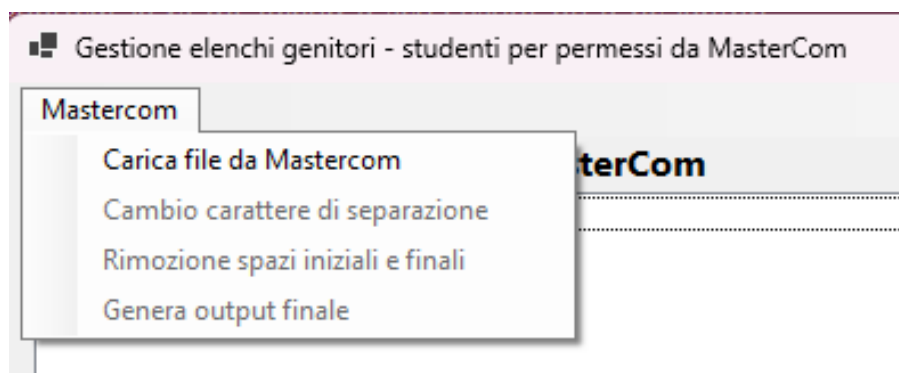
Nel caso in cui si utilizzi il collegamento con Mastercom la password non serve, però deve comunque esserci e non essere vuota.



Nella versione attuale bisogna eseguire 4 operazioni in sequenza (per ora).

1. Caricare il file XLS generato da MasterCom (scegliere la prima voce del menu).
2. A seguire scegliere la seconda, poi la terza, ed infine la quarta voce del menu.

Alla fine si aprirà una finestra, dove viene richiesto di salvare il file di output in formato CSV.



Il file CSV generato va poi importato nel database MySQL in PhPMyAdmin.

La prima volta, quando il database è vuoto e le tabelle devono essere create, utilizzare il file `database_gestionepermessi.sql` che trovate nella cartella `GestionePermessi/MySQL` per creare le tabelle iniziali vuote.

Per quanto riguarda la pagina sul sito web, caricate tutto tranne la cartella `MySQL` e la cartella `PermessiVS` che non servono.

All'inizio va configurato il file `GestionePermessi.json` secondo le vostre esigenze.

Da ricordare che la `defaultpassword` nel file json deve essere la stessa utilizzata nell'elaborazione del file `MasterCom` spiegato nelle pagine precedenti.