



Proyecto Final PT02-DA Henry

Atributos

ada county

atlantic county

berks county

boise county

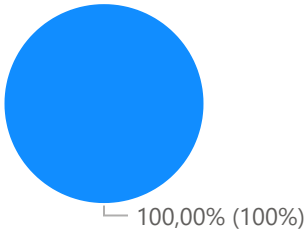
>

Serie Temporal

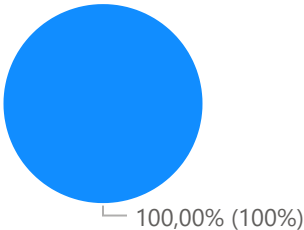
Todas

▼

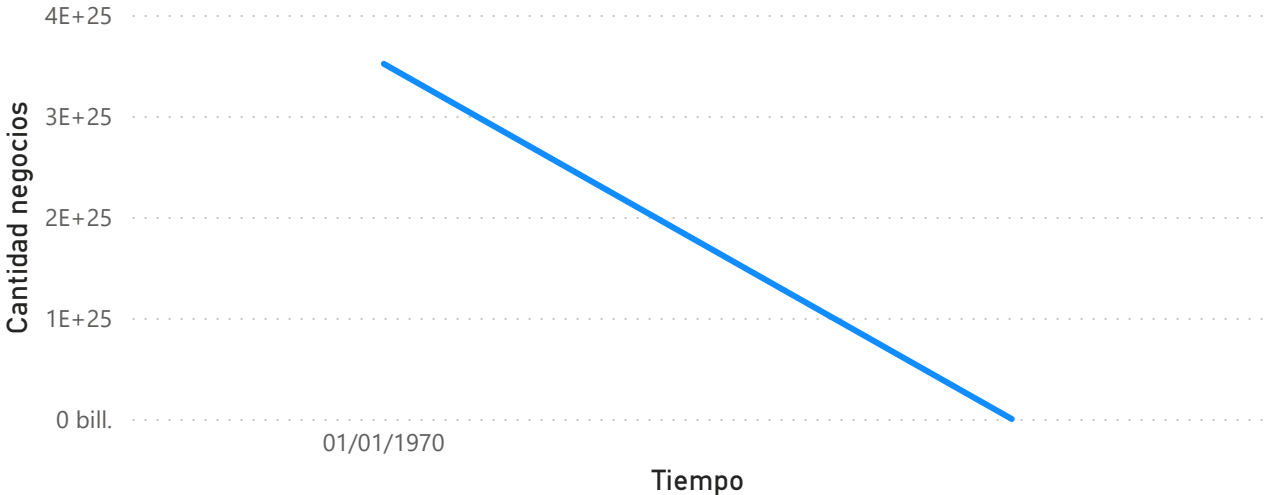
Participacion porcentual por categori



Participacion porcentual Rreviwes (positivo, negativo)



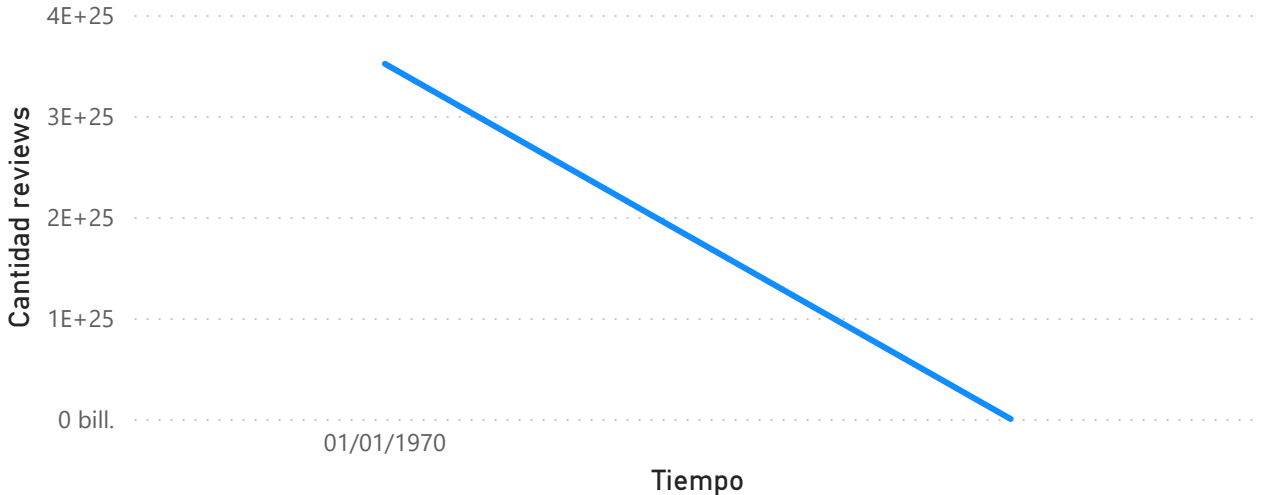
Evaluacion del mercado por atributos (conteo)



Evaluacion geografica del mercado



Evaluacion de la participacion de los usuarios (conteo reviwe/puntajes)



Categorías

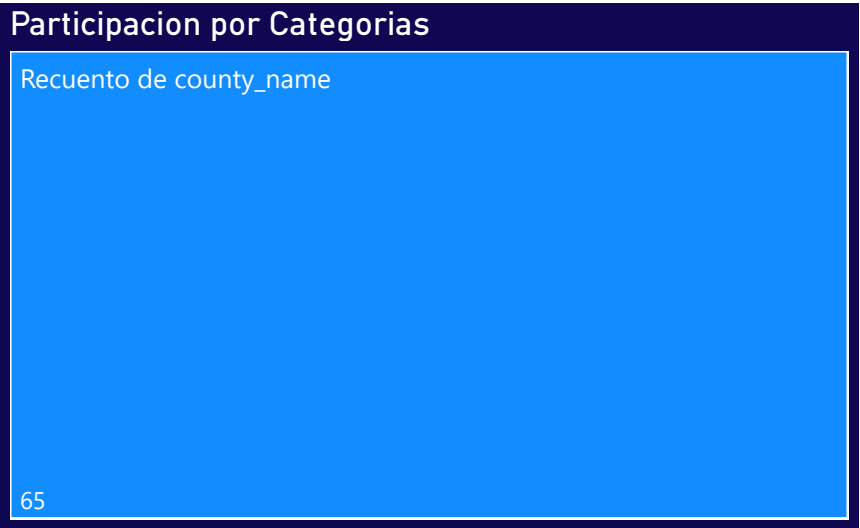
ada county

atlantic county

Estados

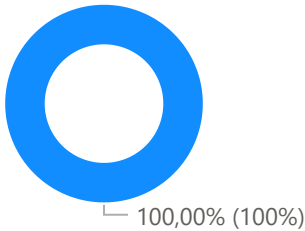
arizona

california

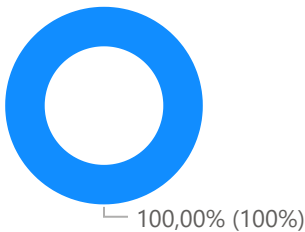


nube de palabras en los reviwes

Participacion porcentual por categori



Participacion porcentual
Reviwes (positivo, negativo)



Tendencias

_4gkf_0UJW78rkRzF...

_0XbSqyzlUE8yVxvfY...

_Dbc84VjNmVLNgy...

_1gXu5zigV5oW0D9...

Cantidad de
Reviwes/puntaje
(conteo) de las
Tendencias

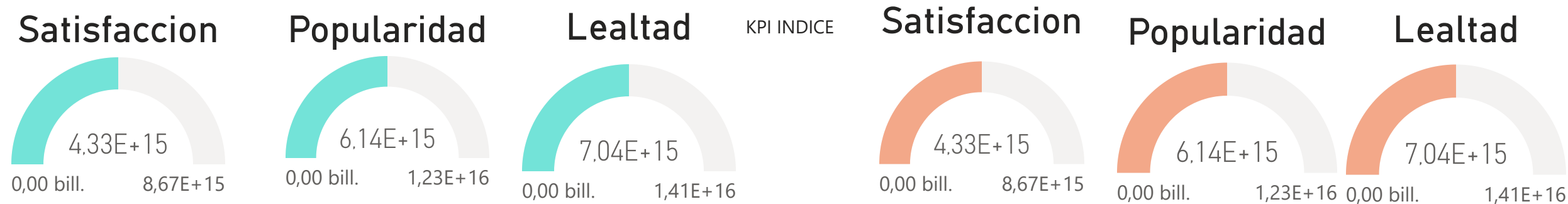
Filtro por KPI -
Sastisfaccion -
Popularidad - Lealtad

Cantidad de
Reviwes/puntaje
(conteo) de los
Prospectos

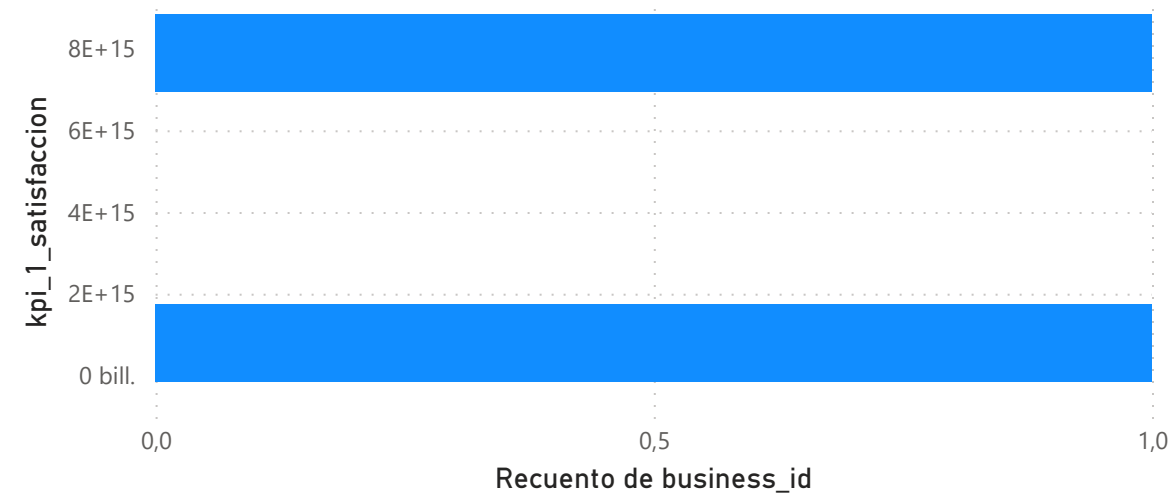
Prospectos

_4gkf_0UJW78rkRzFm6Gw

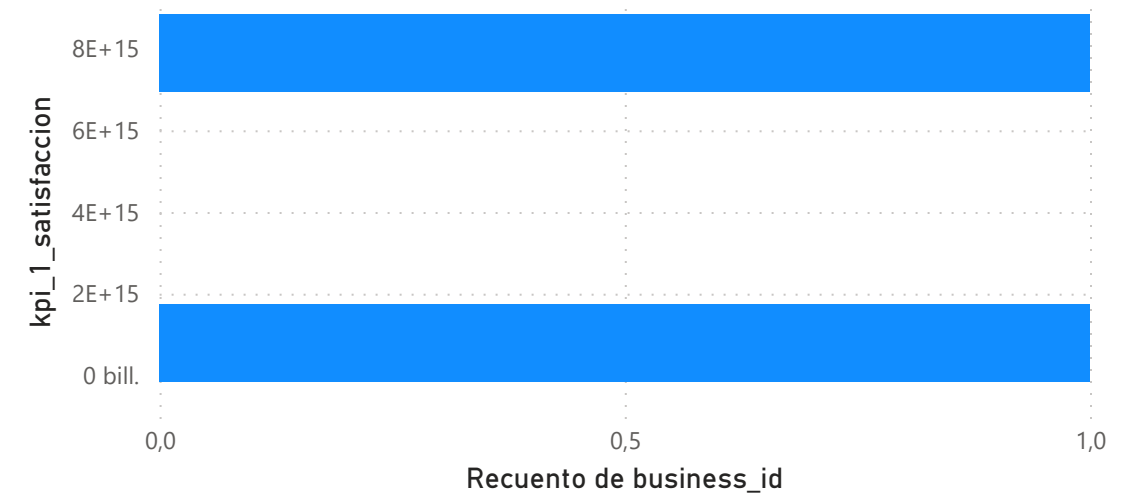
_0XbSqyzlUE8yVxvfYTtcQ



Recuento de business_id por kpi_1_satisfaccion



Recuento de business_id por kpi_1_satisfaccion



- Los KPIs también tienen un color en degrade según su valor (mas alto, mas oscuro).
- 2. Hay que hacer dos datasets independientes, uno para Prospectos y otro para Tendencias. Sino no se podría ver facilmente las metricas de ellos por separado para asi compararlos (tacometro - barras)
- En el filtro por Prospecto, cadas boton es para cada uno de los 10 prospectos (idem para las tendencias)