

Report

Trello Workspace Collaboration App

Recent Starred Templates Create

Search

Preferences Only necessary Accept all

ChatterBox Board

Backlog

- Create Channels Display View
- Create Channels Show View
- Create Channels AddMember View
- Create Channels New View
- Create Channels Edit View

To Do

- Create Channels Controller (9 Dec - 15 Dec)
- Create Messages Controller (9 Dec - 15 Dec)

In Progress

- Entity-relationship diagram (2)
- Create "Final Report"

In Review

- Create Categories Controller (9 Dec - 15 Dec)
- Create Home View (9 Dec - 15 Dec)
- Create Users List View (9 Dec - 15 Dec)
- Create Users Controller (9 Dec - 15 Dec)
- Create Users Show View

Done

- Create Channels Controller (7 Dec - 9 Dec)
- Create Channels Show View (7 Dec - 9 Dec)
- Create Channels AddMember View (7 Dec - 9 Dec)
- Create Channels New View (7 Dec - 9 Dec)
- Create Channels Edit View (7 Dec - 9 Dec)

Name	Last commit message	Last commit date
..		
Areas/Identity/Pages	Added Promote, Demote and Delete methods to UserControl, as well as ...	9 hours ago
Controllers	Added Promote, Demote and Delete methods to UserControl, as well as ...	9 hours ago
Data	Created Models and the DataBase.	last week
Models	Created Models and the DataBase.	last week
Properties	Created Models and the DataBase.	last week
Views	Added Promote, Demote and Delete methods to UserControl, as well as ...	9 hours ago
wwwroot	Added Promote, Demote and Delete methods to UserControl, as well as ...	9 hours ago
ChatterBox.csproj	Changed Log In Page and started User View	17 hours ago
Program.cs	Added Promote, Demote and Delete methods to UserControl, as well as ...	9 hours ago
appsettings.Development.json	Created project.	last week
appsettings.json	Created Models and the DataBase.	last week

ChatterBox Board

Backlog

- P2 Create Channels Display View
- P2 Create Channels Show View
- P2 Create Channels AddMember View
- P2 Create Channels New View
- P2 Create Channels Edit View

To Do

- P1 Create Channels Controller (GP)
- P1 Create Messages Controller (GP)

In Progress





- P3 Create "Final Report" (GP)
- Conceptual Diagram (1)

In Review

- P1 Create Categories Controller (GP)
- P2 Create Home View (9 Dec - 15 Dec) (MG)
- P2 Create Users List View (MG)
- P1 Create Users Controller (9 Dec - 15 Dec) (MG)

Done

- P2 Style login-pages (9 Dec - 15 Dec)
- P1 Create Home Cor (9 Dec - 15 Dec)
- P3 Log out function (9 Dec - 15 Dec)
- P4 Change Error View (9 Dec - 15 Dec)

 ChatterBox	Finished Requests.	3 days ago
 .gitignore	Implemented Show List Display and New for Channels and s...	2 weeks ago
 ChatterBox.sln	Created project.	last month
 README.md	Initial commit	last month

To Do

Create Channels Display View

18 Dec 2024 - 29 Dec 2024

MG

Create Channels Show View

18 Dec 2024 - 29 Dec 2024

MG

Create Categories List View

18 Dec 2024 - 29 Dec 2024

GP

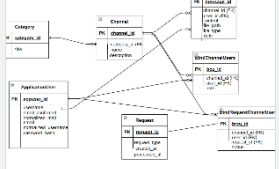
Create Categories New View

18 Dec 2024 - 29 Dec 2024

GP

+ Add a card

In Progress



Conceptual Diagram

3

GP

Create ChannelRequests Controller

18 Dec 2024 - 29 Dec 2024

MG

+ Add a card

In Review

Create Users List View

MG

Create Users Show View

MG

Create Messages Controller

18 Dec 2024 - 29 Dec 2024

GP

+ Add a card

Done

Create GitHub Repository

MG GP

Create Channels Controller

GP

Create Categories Controller

GP

Create Home View

MG

+ Add a card

Name	Last commit message	Last commit date
..		
Areas/Identity/Pages	Added Promote, Demote and Delete methods to UserControl, as well as ...	last month
Controllers	Finished Requests.	3 days ago
Data	Finished Requests.	3 days ago
Models	Finished Requests.	3 days ago
Properties	Finished Categories.	2 weeks ago
Views	Finished Requests.	3 days ago
wwwroot	Finished Requests.	3 days ago
ChatterBox.csproj	Finished Requests.	3 days ago
Program.cs	Finished Requests.	3 days ago
appsettings.Development.json	Created project.	last month
appsettings.json	Created Models and the DataBase.	last month

To Do

Create Channels New View

3 Jan - 11 Jan

MG

Create Messages Edit View

3 Jan - 11 Jan

GP

Create Categories Edit View

3 Jan - 11 Jan

GP

Create Channels Edit View

3 Jan - 11 Jan

MG

+ Add a card

In Progress

Create "Final Report"

1

GP

Create Channels AddMember View

3 Jan - 11 Jan

MG

+ Add a card

In Review

Create Categories New View

GP

Create Categories List View

GP

Create Channels Show View

MG

Create Channels Display View

MG

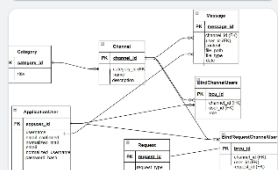
+ Add a card

Done

Entity-relationship diagram

5

GP



Conceptual Diagram

3

GP

+ Add a card

➤ Cum ati reusit sa planificati implementarea;

Ne-am stabilit fiecare ce taskuri sa facem si cate un deadline ca sa avem timp sa verificam, sa ne impartasim pareri si sa nu lasam chiar totul pe ultima clipa. Am stabilit deadline-urile in functie de programul fiecaruia, astfel daca unul din noi avea o perioada mai incarcata, deadline-ul era mai mare, iar daca perioada era mai libera, atunci incercam atunci sa mai lucram la proiect. Pe Trello, adaugam aceste aspecte ca sa stim fiecare ce si pana cand avem de facut.

➤ Cum ati comunicat si ati impartit eficient task-urile;

Am facut fie apeluri pe discord, fie intalniri la facultate, in care am stabilit ce sa mai facem, cum sa ne impartim la taskuri si pareri despre partea fiecaruia. Am impartit, astfel sa fie cat mai echilibrat si am ales taskurile pe care fiecare le-a inteles cel mai bine.

➤ Cat de productivi ati fost;

Productivitatea proiectului a depins foarte mult de perioada. Deoarece suntem ani diferiti, fiecare am avut perioade mai incarcate diferite, in care fie unul a avut alte proiecte/teme/particulare, fie celalalt. Din pacate, s-a intamplat ca fie unul sa fi avut o perioada mai incarcata si celalalt mai libera, fie invers, dar tot am mai prins perioade in care ne-am mai putut coordona. Luna noiembrie a fost cea mai incarcata la facultate pentru amandoi, de aceea a fost luna cea mai putin productiva. In schimb, in luna decembrie am mai prins perioada mai libera ceea ce ne-a permis sa ne concentram pe proiect, astfel luna decembrie a fost cea mai productiva. Datorită vacanței de iarnă, în ianuarie am putut să ne coordonăm mai bine și după ce s-au terminat sărbătorile am finalizat proiectul.

➤ Ce impedimente ati intalnit;

Asa cum am zis si mai sus, cel mai greu a fost sa ne gasim perioade mai libere comune din cauza programelor diferite. De asemenea, din cauza ca la facultate avem orare diferite, a trebuit cel mai mult sa lucram seara/noaptea cand fiecare era obosit de la facultate si fie prin apeluri, ceea ce un mod mai greu de a colabora comparativ cu a fi fizic unul langa altul, fie prin mesaje, ceea ce e si mai greu deoarece se consuma foarte mult timp asa si e mai greu sa vedem partea celuilalt.

➤ Cum ati ales sa lucrati – metodologia de lucru;

Prin apeluri/mesaje, intalniri stabileam ce si cum sa mai facem, astfel cat timp lucram in acelasi timp incercam sa profitam de aceste ocazii si sa cerem parerea unuia celuilalt si cum sa ne mai planificam. Individual, lucram fiecare la partea noastra si cand era gata ii trimiteam celuilalt sa vedem daca suntem de comun acord cu ce am facut, dupa care il adaugam la proiect pe Github.

➤ Cat ati dezvoltat de la un sprint la altul;

In sprintul 1 s-au pus bazele proiectului si crearea contului de Trello si planificarea proiectului pe aceasta platforma. In sprintul 2 s-au facut mici adaugari fata de sprintul 1, iar in sprintul 3 s-a dezvoltat proiectul cel mai mult, reprezentand sprintul cel mai productiv. Sprintul 4 a reprezentat finalizarea proiectului și s-a desfășurat în vacanța de iarnă. Fiind vacanță, a fost sprintul cel mai ușor de colaborat și coordonat, dar și cu întreruperi și pauze, întrucât au fost și sărbătorile.

➤ Cum ati reusit sa va ajutati si sa lucrati eficient in echipa;

Fie prin apeluri/mesaje, fie intalnindu-ne la facultate, ne-am intrebat cum stam fiecare cu partea noastra si in caz de intampinam dificultati ne intrebam unul pe celalalt daca are vreo idee de ce nu merge sau cum sa fie mai bine. De fiecare data cand lucram ceva treptat, ne intrebam unul pe celalalt ce parere are, iar cand unul din noi avea niste idei pentru partea celuilalt, incercam sa le folosim ca sa imbunatim proiectul.