

Podsumowanie operacyjne

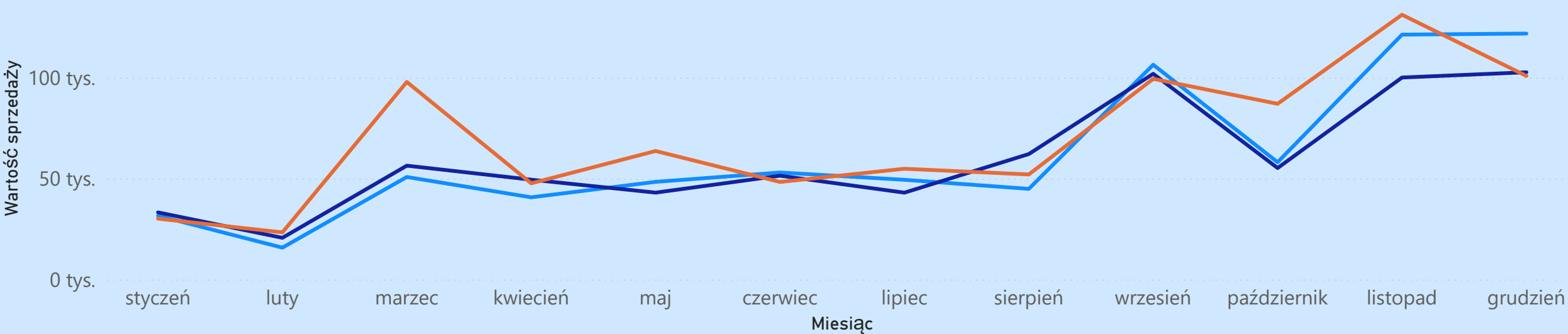
286,40 tys.
Zysk

2,30 mln
Wartość sprzedaży

38 tys.
Ilość sztuk

Wartość sprzedaży wg miesiąca

Kategoria Furniture Office Supplies Technology



Rok

▼

☐ (Puste)

☐ 2015

☐ 2016

☐ 2017

☐ 2018

Region

▼

☐ Central

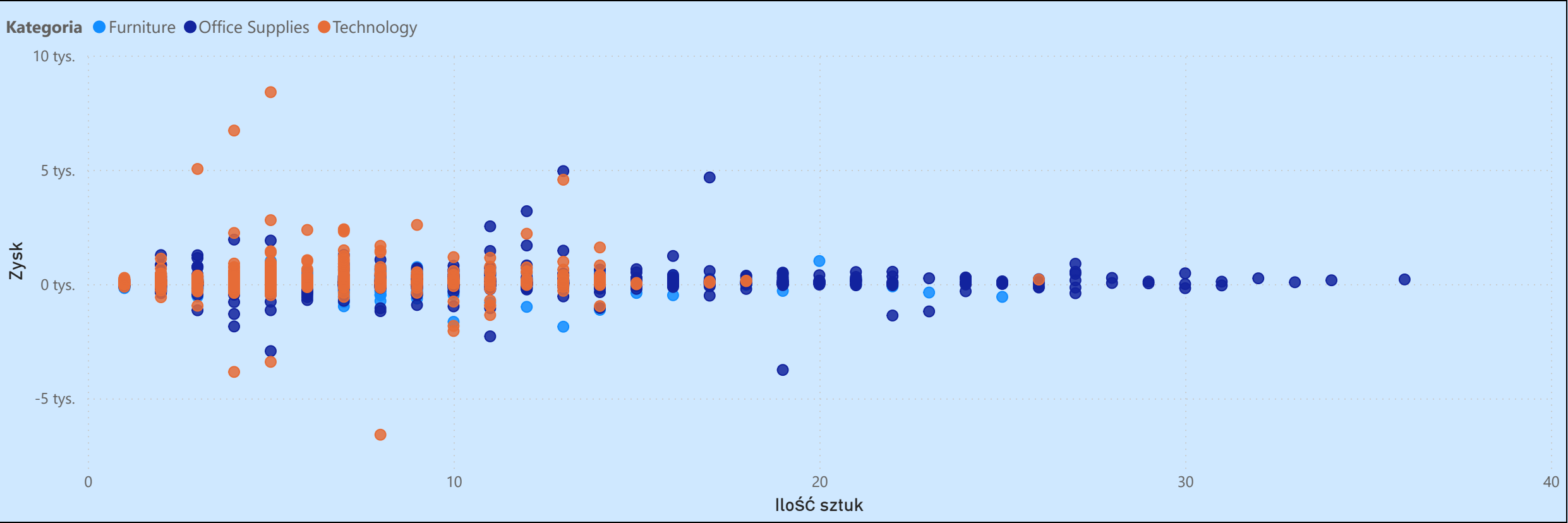
☐ East

☐ South

☐ West

Klient	Nazwa produktu	Suma elementów Wartość sprzedaży	Suma elementów Zysk	Kategoria
Alan Barnes	Zipper Ring Binder Pockets	14,98	5,43	Office Supplies
Christopher Conant	Zipper Ring Binder Pockets	1,25	-1,93	Office Supplies
Eugene Hildebrand	Zipper Ring Binder Pockets	6,24	3,06	Office Supplies
Katharine Harms	Zipper Ring Binder Pockets	6,24	3,06	Office Supplies
Laurel Beltran	Zipper Ring Binder Pockets	7,49	-5,24	Office Supplies
Matt Hagelstein	Zipper Ring Binder Pockets	9,98	3,62	Office Supplies
Suma		2 297 200,86	286 397,02	

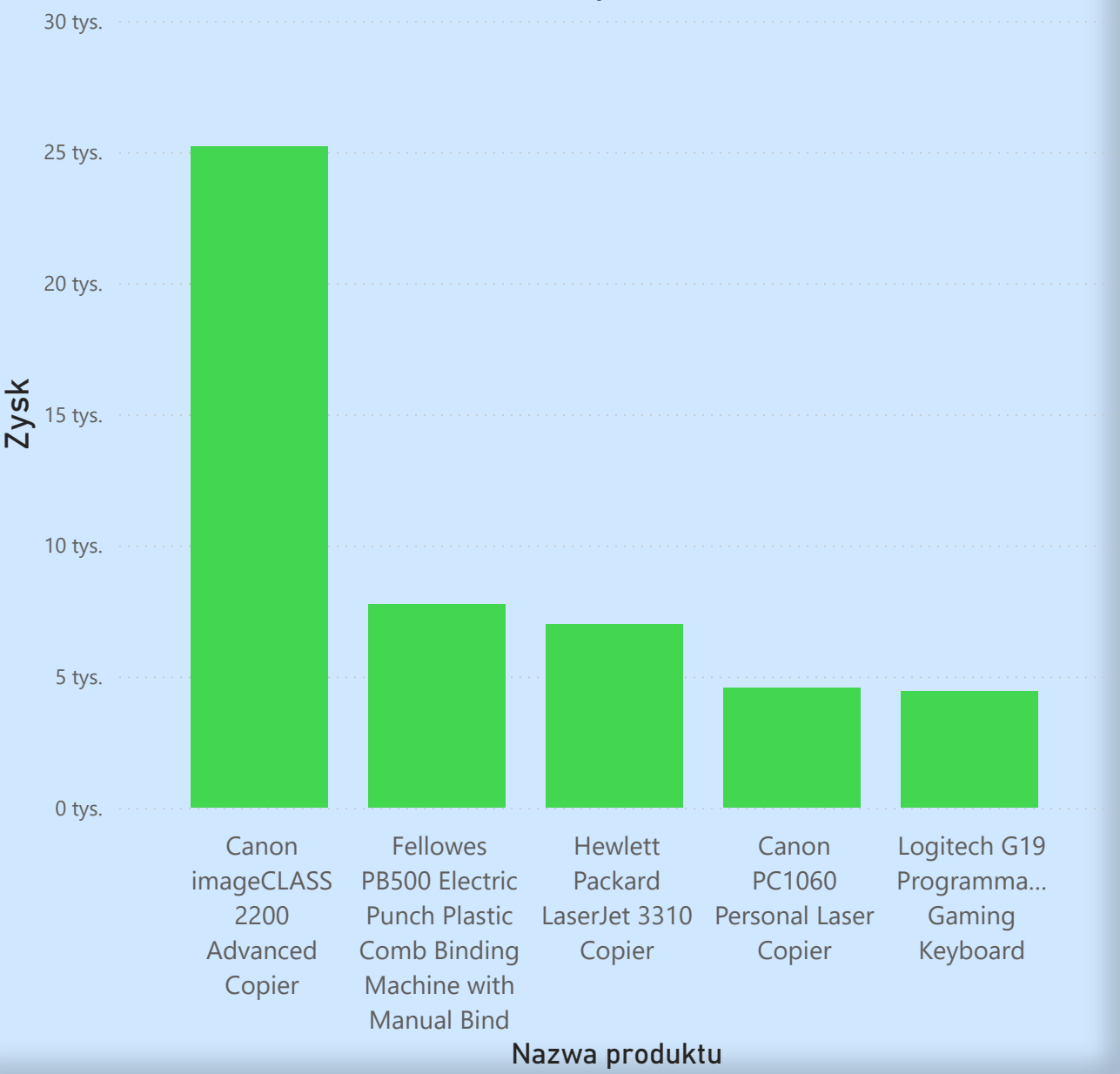
Analiza efektywności



Klient	Nazwa produktu	Suma elementów	Wartość sprzedaży	Suma elementów	Zysk	Kategoria
Alan Barnes	Zipper Ring Binder Pockets		14,98		5,43	Office Supplies
Christopher Conant	Zipper Ring Binder Pockets		1,25		-1,93	Office Supplies
Eugene Hildebrand	Zipper Ring Binder Pockets		6,24		3,06	Office Supplies
Katharine Harms	Zipper Ring Binder Pockets		6,24		3,06	Office Supplies
Laurel Beltran	Zipper Ring Binder Pockets		7,49		-5,24	Office Supplies
Matt Hagelstein	Zipper Ring Binder Pockets		9,98		3,62	Office Supplies
Maxwell Schwartz	Zipper Ring Binder Pockets		15,60		7,64	Office Supplies
Michael Paige	Zipper Ring Binder Pockets		2,81		-1,97	Office Supplies
Nick Zanduskv	Zipper Ring Binder Pockets		2,50		0,90	Office Supplies
Suma			2 297 200,86		286 397,02	

Analiza Rentowności Sprzedaży Superstore

5 produktów z największym zyskiem



5 produktów z najmniejszą stratą

