



CONTRIBUTORS 1

FORKS 0

STARS 0

ISSUES 0 OPEN

LICENSE MIT



## Monee - Aplikacja do zarządzania personalnym budżetem

[Sprawdź dokumentację](#)

[Sprawdź Demo](#) · [Zgłoś Bugu](#) · [Zrequestuj Feature](#)

### Spis treści

1. [About The Project](#)
  - [Zbudowane przy uzyciu](#)
2. [Roadmap](#)
3. [License](#)
4. [Kontakt](#)
5. [Podziękowanie](#)

Zobacz dokumentację Swagger/OpenAPI [tutaj](#)

Lub spójrz na poniższe screenshoty, aby zobaczyć aplikację w akcji 😊

### 1. Tryb offline z synchronizacją:

The screenshot shows a mobile application interface for managing expenses. At the top, a red status bar displays the time 17:42 and a notification 'Jesteś offline!' (You are offline!). The app's header shows 'Moje wydatki' (My expenses) and a refresh icon. The main screen is titled 'Dodaj nowy wydatek' (Add new expense) with a subtitle '(Offline)'. Below this, there are four input fields: 'Nazwa wydatku' (Expense name) with the value 'Wydatek1', 'Kwota (PLN)' (Amount in PLN) with the value '1', 'Data' (Date) with the value '2025-06-02', and 'Kategoria' (Category) which is currently empty. A yellow warning box at the bottom of the form states: 'Tryb offline: wydatek zostanie zapisany na urządzeniu i zsynchronizowany później' (Offline mode: expense will be saved on the device and synchronized later). At the bottom of the form are two buttons: 'Anuluj' (Cancel) and 'Zapisz' (Save). The bottom navigation bar contains five icons: 'Publiczne' (Public), 'Wydatki' (Expenses), 'Budżet' (Budget), 'Kategorie' (Categories), and 'Konto' (Account).

17:42

Jesteś offline!

# Moje wydatki

Zarządzaj swoimi wydatkami



Szukaj wydatków...

+ Dodaj wydatek

Synchronizuj (1)

## Nazwa

Wydatek1 (offline)



## Kwota

1 PLN

### Zapisano offline

Wydatek zostanie zsynchronizowany, gdy będzie dostępne połączenie internetowe

OK



Publiczne



Wydatki



Budżet



Kategorie



Konto

17:43



# Moje wydatki

Zarządzaj swoimi wydatkami



Szukaj wydatków...

+ Dodaj wydatek

Nazwa



string

Kwota

0 PLN

Synchronizacja

Zsynchronizowano 1 wydatków

OK

Test z załączeniem

Kwota

1 PLN

Data dodania

30.05.2025

Nazwa



Test

Kwota

10 PLN

Data dodania



Publiczne



Wydatki



Budżet



Kategorie



Konto

20:48



# Moje wydatki

Zarządzaj swoimi wydatkami

Offline

+ Dodaj wydatek

↻ Synchronizuj (1)

## Nazwa

Wydatek (offline)

## Kwota

25 PLN

## Data dodania

29.05.2025

## Nazwa

Wydatek

## Kwota

58 PLN

## Data dodania

29.05.2025

## Nazwa

Ggg

## Kwota

150 PLN

## Data dodania

28.05.2025



Publiczne



Wydatki



Budżet

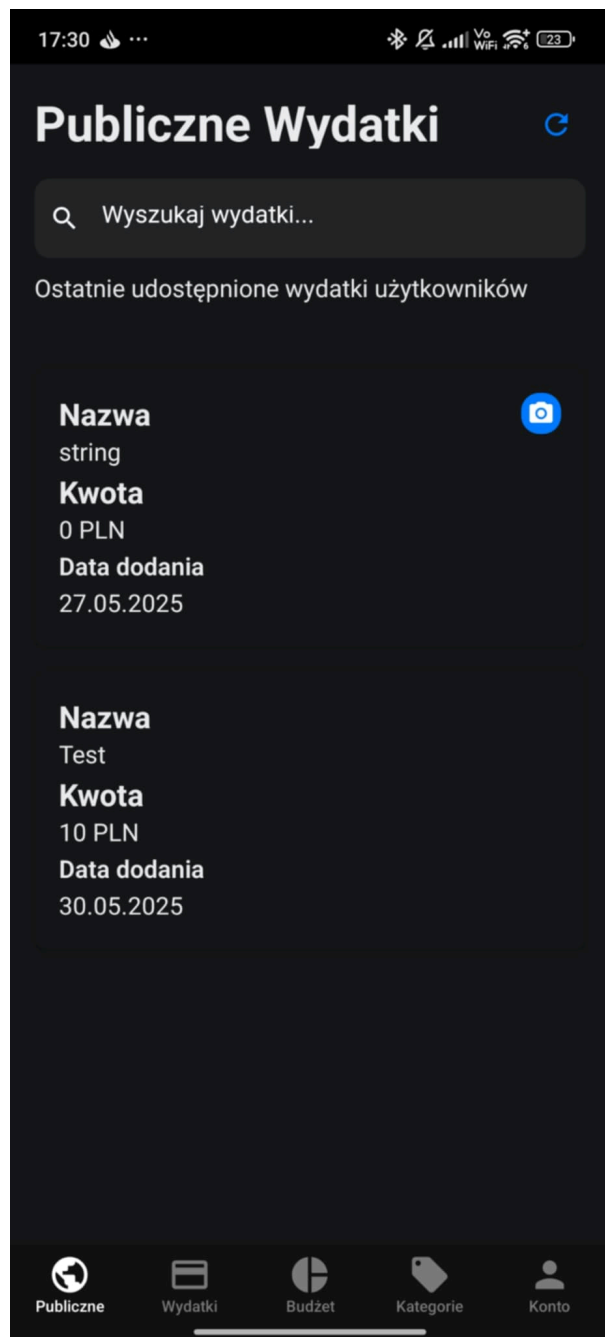


Kategorie

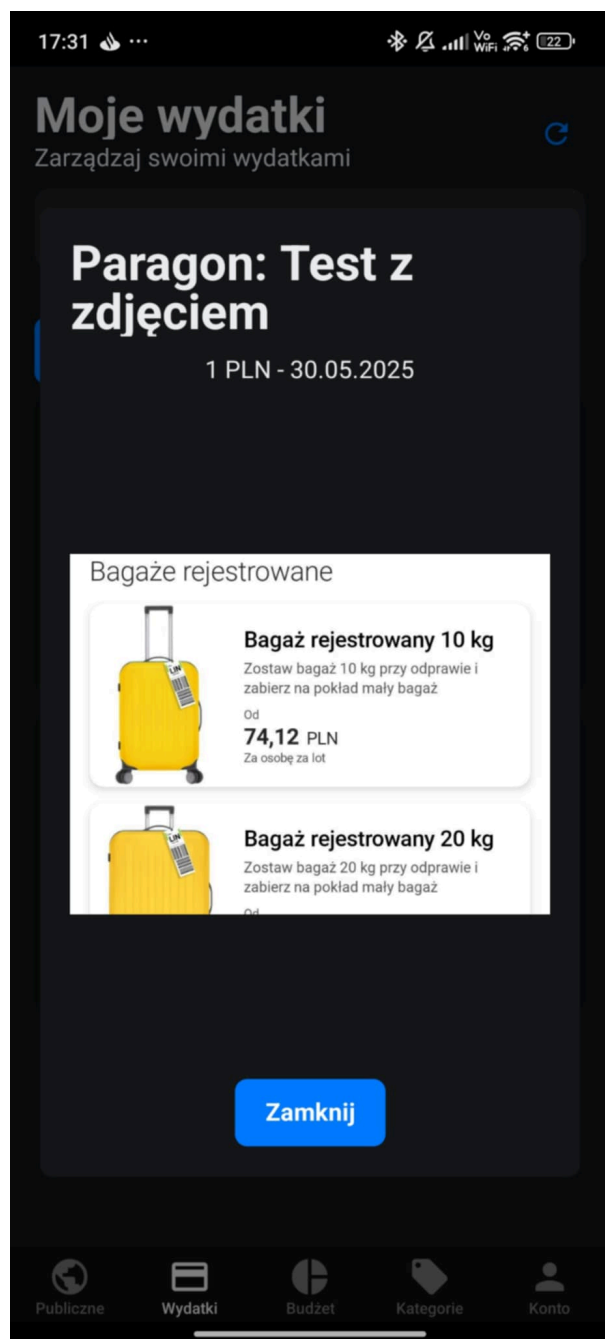


Konto

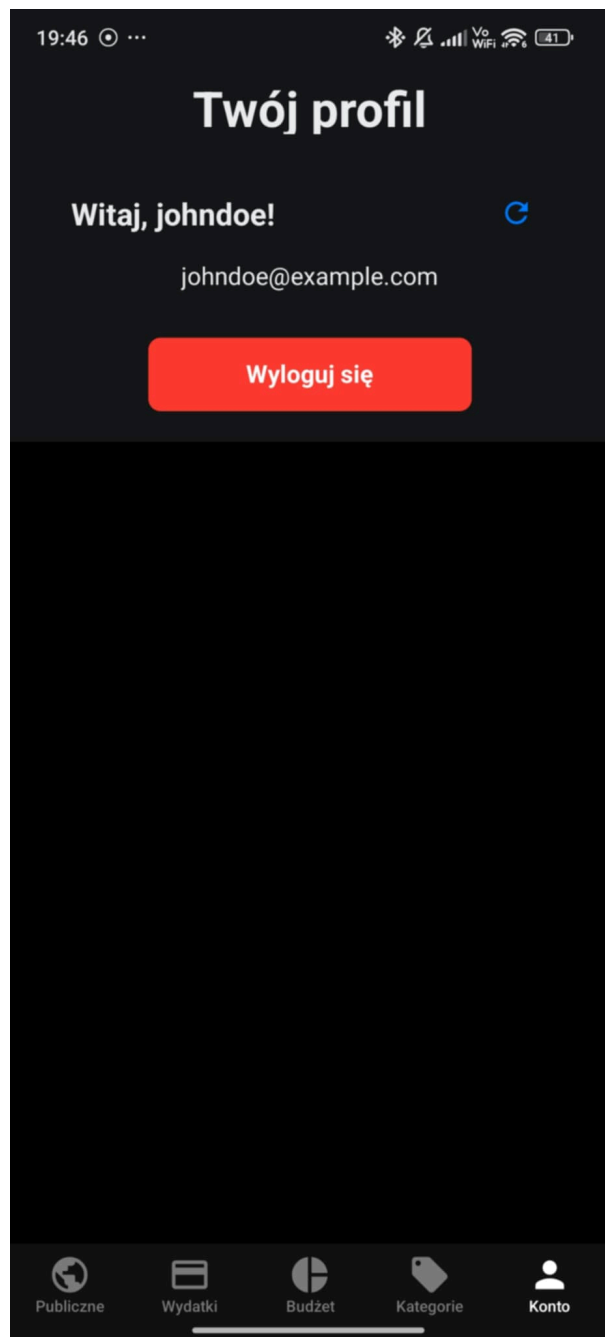
## 2. Upublicznianie wydatków:



### 3. Dodawanie zdjęć (np. paragonów):

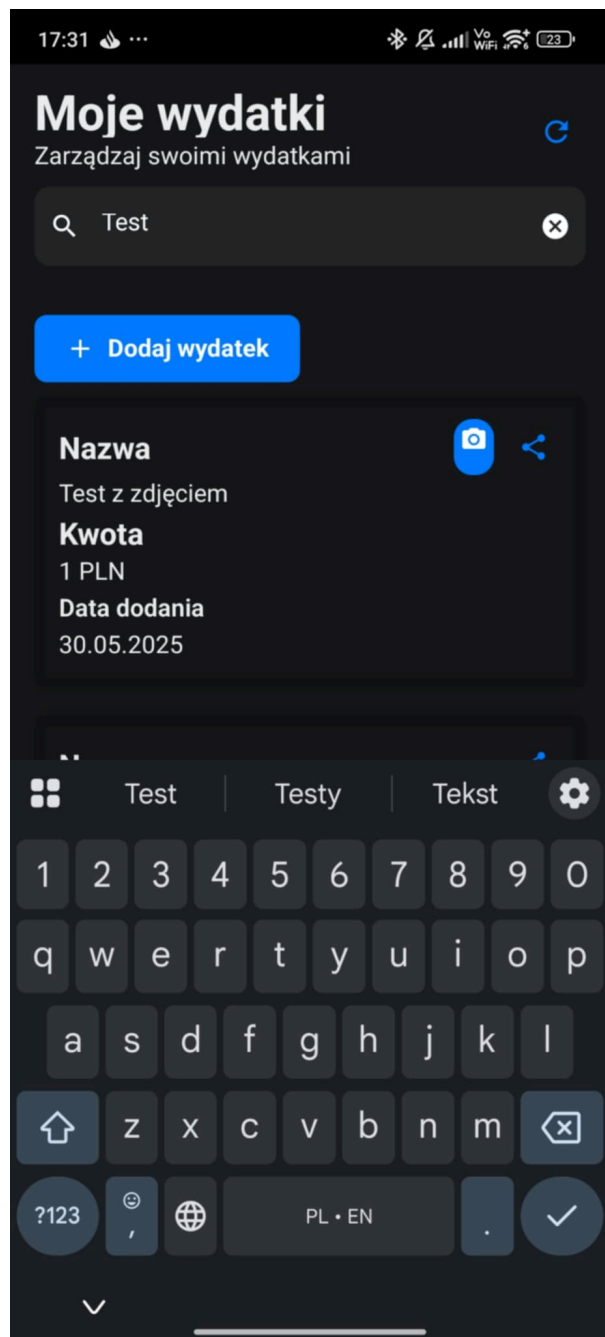


## 4. Uwierzytelnianie:










## 5. Kategoryzacja + Wyszukiwanie (Fuzzy search):



## 6. Ustalanie budżetu:

19:46




# Budżet miesięczny

Ustaw i śledź swój budżet

<

Czerwiec 2025

>





Nie ustawiono budżetu na ten miesiąc


### Ustaw budżet


Wpisz kwotę budżetu


Zapisz

Publiczne

Wydatki

Budżet

Kategorie

Konto

19:46



# Budżet miesięczny

Ustaw i śledź swój budżet



Maj 2025



Obecny budżet  
**292 / 500 PLN**

Wydano: 208 PLN



Publiczne



Wydatki



Budżet

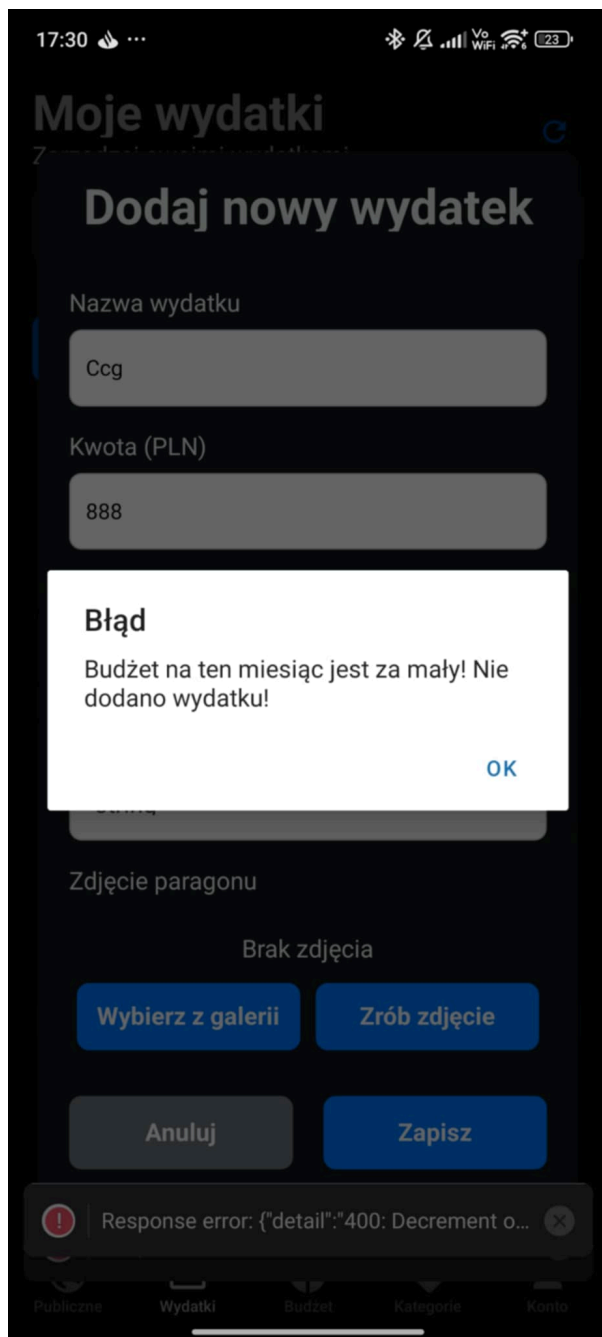


Kategorie






Konto














## 7. Walidacja:



[\(back to top\)](#)

## Zbudowane przy uzyciu

-  **FASTAPI**
-  **REACT NATIVE**
-  **EXPO**

-  **PYTEST**
-  **PYTHON**
-  **JAVASCRIPT**
-  **POSTGRESQL**
-  **SQL**
-  **ANDROID**
-  **GCP**
-  **DOCKER**
-  **LINUX**
-  **BASH**
-  **GIT**
-  **YAML**
-  **.ENV**

[\(back to top\)](#)

## Roadmapa feature'ów:

- ☒ Fuzzy search, filtracja, paginacja
- ☒ Uwierzytelnianie
- ☒ Dodawanie zdjęć
- ☒ CI/CD (GCP Cloud Build)
- ☒ Tryb offline z synchronizacją danych
- ☒ Asynchroniczność z modułami asyncio i asyncpg
- ☒ Testy integracyjne (asynchroniczne)
- ☒ Architektura FaaS (Serverless) z serwisami GCP Cloud Run i Neon PostgreSQL

See the [open issues](#) for a full list of proposed features (and known issues).

[\(back to top\)](#)

## License

Distributed under the MIT License. See `LICENSE` for more information.

[\(back to top\)](#)

**Link do repozytorium Backend:** [https://github.com/MateuszKrolik/expense\\_tracker\\_py\\_be](https://github.com/MateuszKrolik/expense_tracker_py_be)

**Link do repozytorium FrontEnd:** <https://github.com/xstiff/expense-tracker-ui>

## Team Lead & Backend Dev

Mateusz Królik - [dsw51346@student.dsw.edu.pl](mailto:dsw51346@student.dsw.edu.pl)

### Aplikacja Mobilna & Design:

Dominik Jaworski - [dsw48742@student.dsw.edu.pl](mailto:dsw48742@student.dsw.edu.pl))

### QA/Tester:

Szymon Truss - [dsw50232@student.dsw.edu.pl](mailto:dsw50232@student.dsw.edu.pl))

### DevOps:

Kacper Sztuba - [dsw50737@student.dsw.edu.pl](mailto:dsw50737@student.dsw.edu.pl))

[\(back to top\)](#)

## Acknowledgments

- [Img Shields](#)
- [GitHub Emoji Cheat Sheet](#)
- [Malven's Flexbox Cheatsheet](#)
- [Malven's Grid Cheatsheet](#)
- [SVG Repo](#)

[\(back to top\)](#)