

# Impacto da Nasdaq no Preço do Bitcoin

Bitcoin



Nasdaq



Big 5 Vs Btc



Tesla compra  
Bitcoin



Correlação





Mínima Histórica em US\$

\$0,10

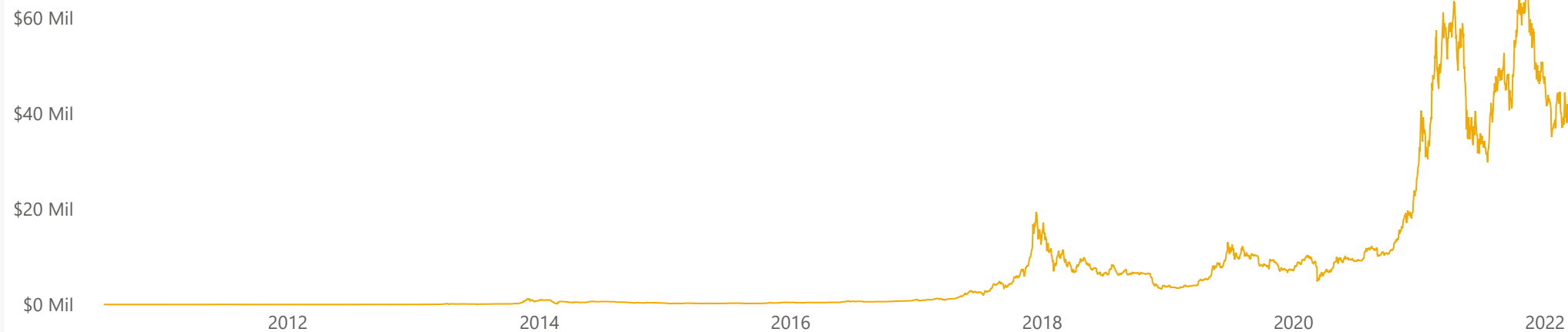
Valor Atual em US\$

\$31,69 Mil

Máxima Histórica em US\$

\$67,53 Mil

Preço do Bitcoin até 27/05





Pontuação Mínima do Gráfico

2,11 Mil

Pontuação Atual

12,14 Mil

Pontuação Maxima

16,06 Mil

Pontuação da Nasdaq até 27/05

20 Mil

15 Mil

10 Mil

5 Mil

0 Mil

2012

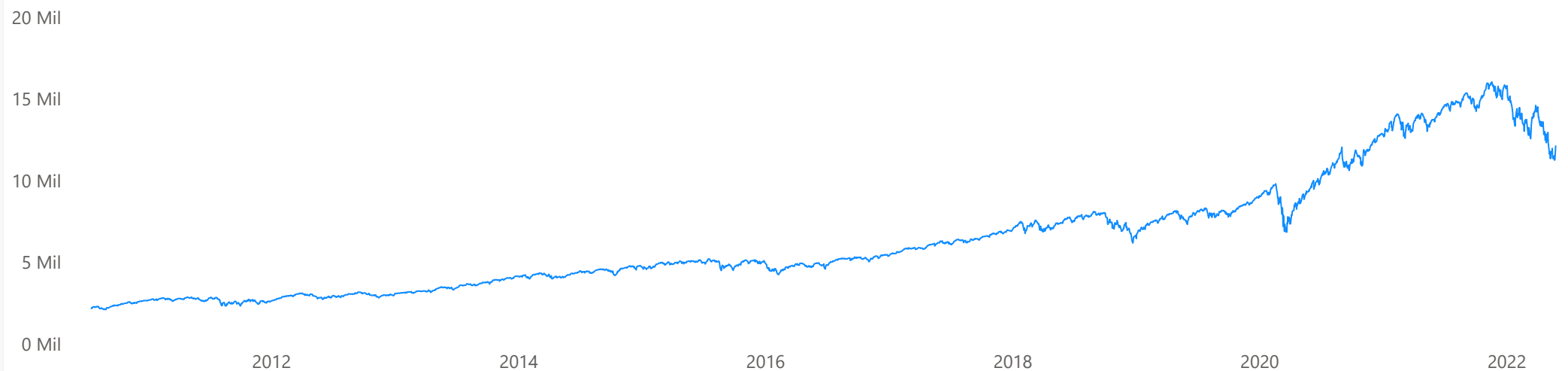
2014

2016

2018

2020

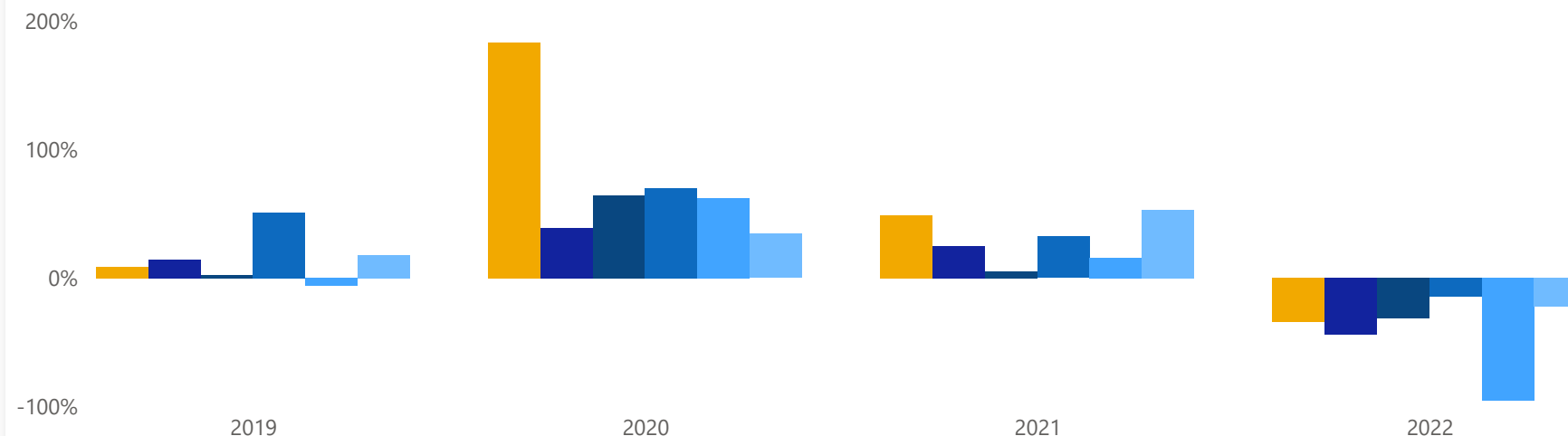
2022





### Valorização do Bitcoin e da FAANG por Ano

● Bitcoin ● Facebook ● Amazon ● APPLE ● Netflix ● Google

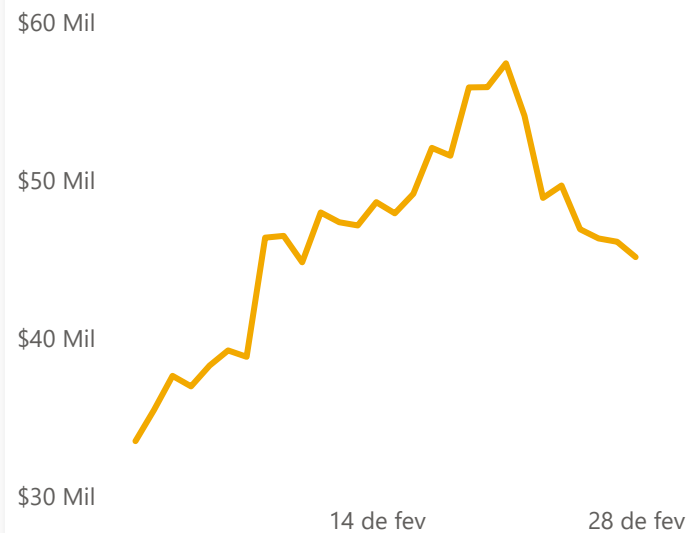


Como podemos ver no gráfico que se passa de 28/05/2019 Até 27/05/2022 o **Bitcoin** segue a mesma tendência das **Big Tech** acompanhando tanto nos anos de alta quanto nos anos de baixa.

Ano	Bitcoin	Facebook	Amazon	Apple	Netflix	Google
2020	183,25%	39,19%	64,09%	70,20%	62,11%	34,45%
2019	8,45%	14,46%	2,49%	51,08%	-5,79%	18,17%
2021	48,81%	25,16%	5,26%	32,33%	15,78%	53,01%
2022	-33,80%	-44,22%	-31,15%	-14,56%	-95,57%	-22,03%
Total	206,71%	34,59%	40,69%	139,05%	-23,47%	83,60%
<						>



### Preço em US\$ do Bitcoin



Aqui se selecionarmos o Mês de Fevereiro de 2021 em que a Tesla informou que fez um aporte de US\$ 1,5 bilhão na criptomoeda no dia 08, segundo documento protocolado na Securities and Exchange Commission (SEC), a reguladora do mercado dos Estados Unidos, mesmo as ações da empresa caindo nesse mês podemos ver que a compra deu um impulso para o Bitcoin bater uma alta histórica. Mesmo com essa compra imensa a Tesla ainda fica em segundo lugar quando se trata de empresas Americanas que detém bitcoin em sua carteira, ficando atrás da Microstrategy.

### Preço em US\$ da Ação TESLA



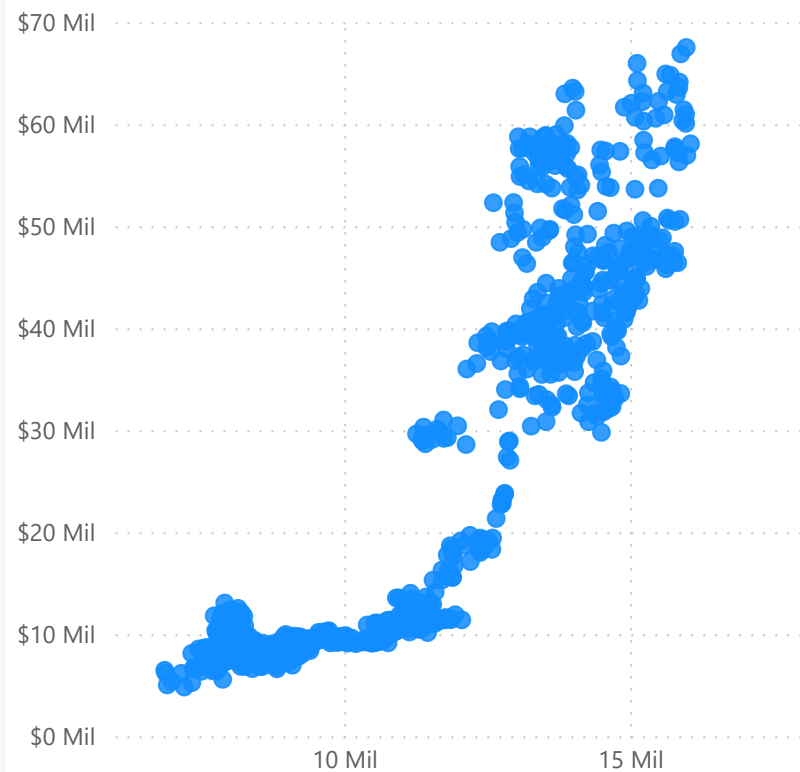
Ano, Mês

✓ ☒ 2021

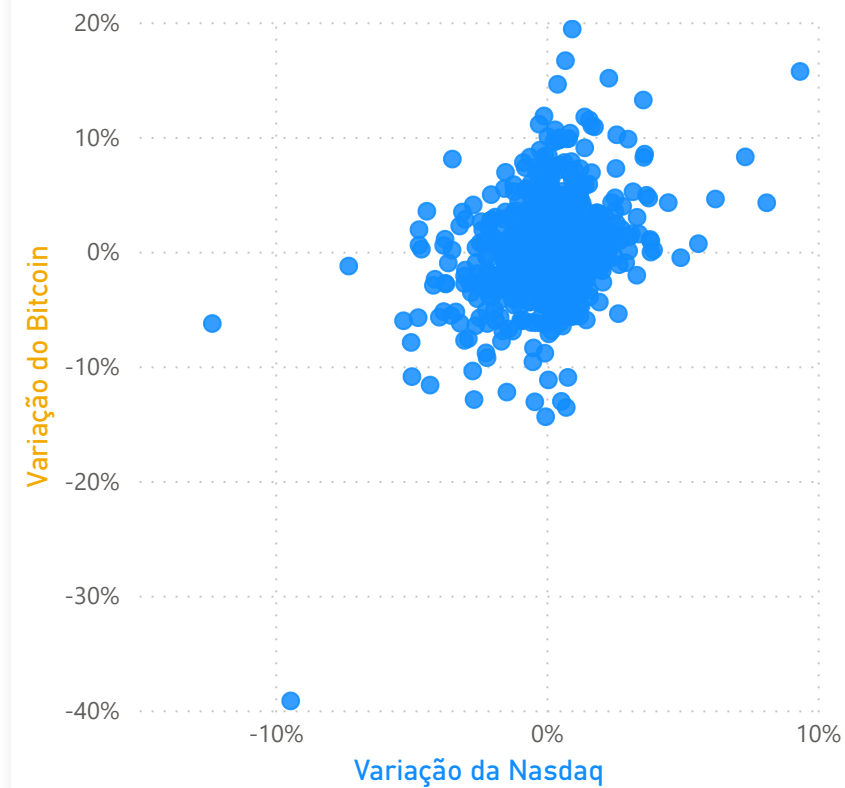
✓ ☐ 2022



Pontos da Nasdaq e Preço em US\$ do BTC por Dia



Variação da Nasdaq e do Btc por Dia



Período de tempo desejado para Analise:

19/07/2010

27/05/2022

