

Prática Profissional: Projeto e Desenvolvimento de Software

Prof. Esp. Leandro Felipe Carvalho

Tema: Restaurante corporativo

Grupo: 5

Alunos:

Luigi Bertoni	RA: 002201902089
---------------	------------------

Luiz Gustavo	RA: 002202003708
--------------	------------------

Matheus Bozelli	RA: 002201900032
-----------------	------------------

Victor Candoletta	RA: 002201901397
-------------------	------------------

1. Interface Mobile – Funcionário

1.1. Configuração da empresa

Aplicativo utilizado pelo
funcionário da empresa
contratante. (Gestão do
funcionário)



1.2. Principal - Agendamento

Aplicativo utilizado pelo
funcionário da empresa
contratante.



1.3. Opção de refeição

Aplicativo utilizado pelo
funcionário da empresa
contratante. Seleção da
refeição

Dia selecionado e a situação referente a
possibilidade de escolha da refeição

Escolha do período da refeição

Descrição breve da opção

Opção disponível de refeição ou
informar que não fará a refeição

Informar refeições adicionais
necessárias para convidados

Luigi Bertoni (002201902089)

Quinta	Aberto	17/09/2020
Café Manhã	Almoço	Jantar

☒ Do Dia

Breve descrição dos alimentos que compõem a opção de refeição.

☐ Saudável

☐ Não farei a refeição

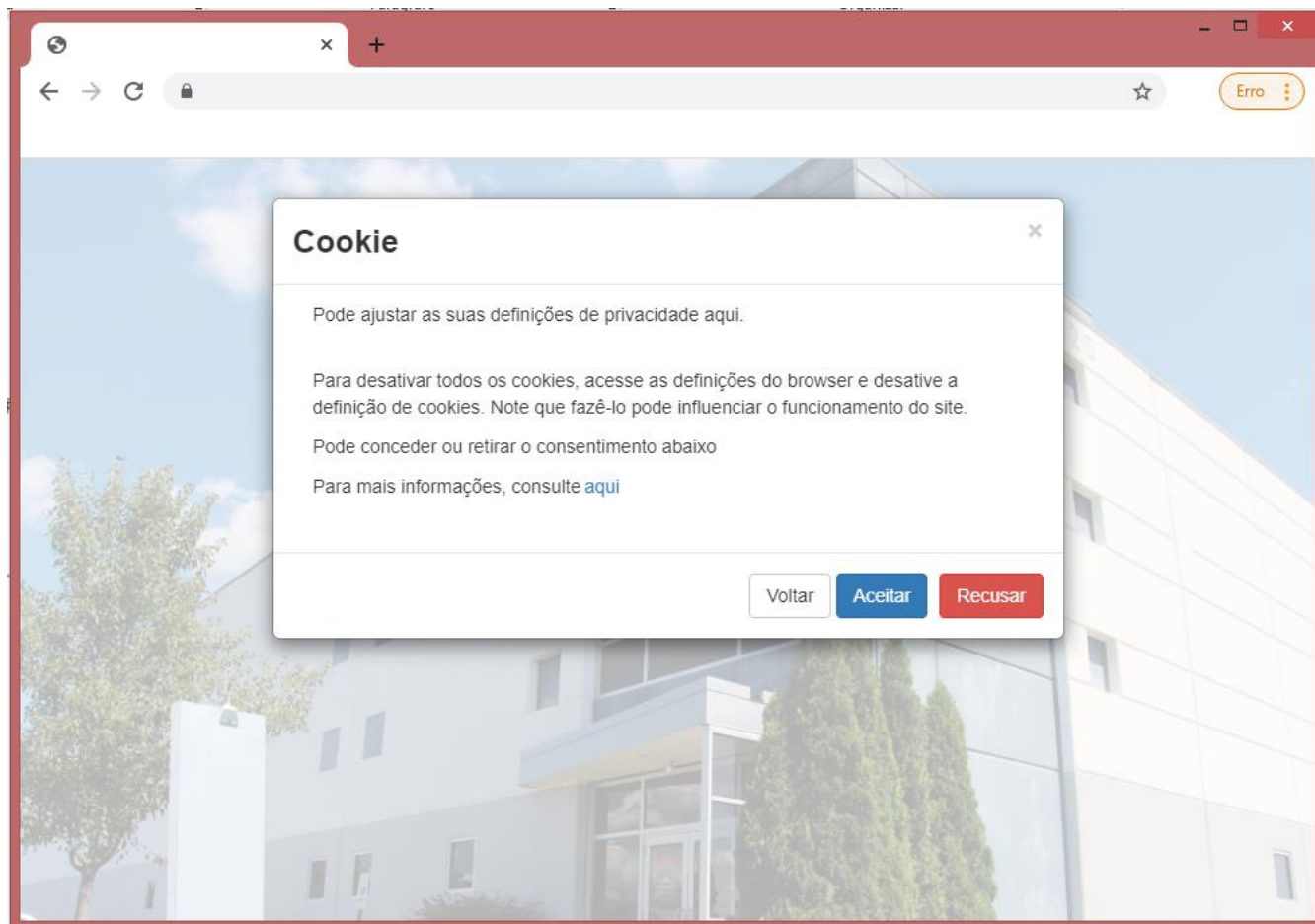
☒ Convidados 002

Logo da empresa contratante

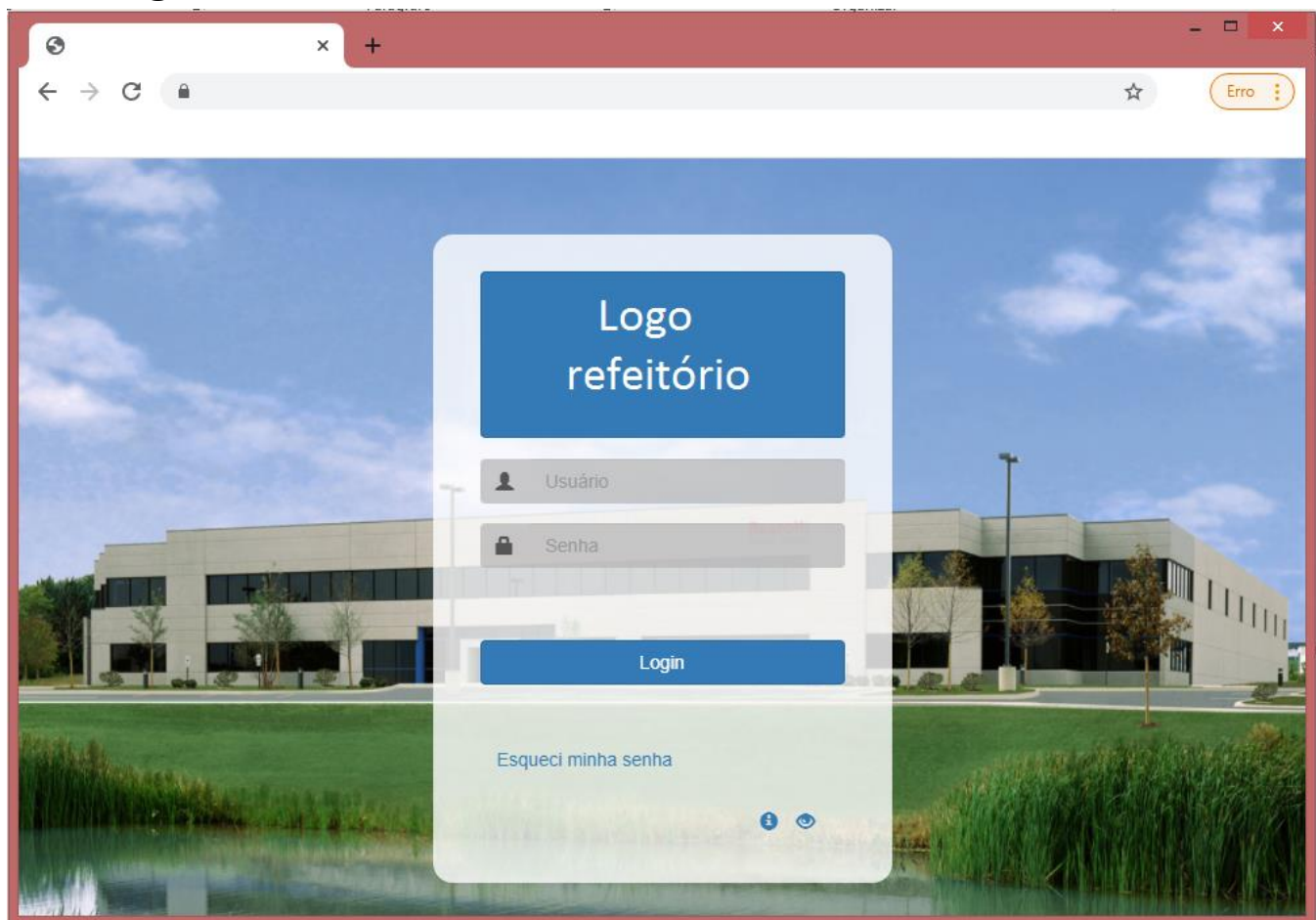
Logo da empresa contratada

2. Interface Web – Refeitório

2.1 – Aceite de cookies



2.2 - Login



2.3 – Configurações do usuário

The screenshot shows a web browser window with a red title bar. The browser's address bar is empty. The web application has a dark blue header with the text "Nome da Nutricionista" and a "LOGO" placeholder. A light blue sidebar on the left contains icons for a calendar, settings, information, and a double arrow. The main content area is divided into three sections: "Cliente", "Usuário", and "Segurança".

Cliente

Q. Cliente:


CNPJ:

Endereço:

Usuário

Usuário:

E-mail:

Idioma:  ▼

Segurança

Data expiração: Nova senha: Conf. Senha:

2.4 – Calendário de refeições/opções

[illegible]

2.5 – Descrição da opção

The screenshot shows a web browser window with a red title bar. The browser's address bar is empty, and there is a star icon and an "Erro" button in the top right corner. The web application has a dark blue header with the text "Nome da Nutricionista" and a "LOGO" placeholder. A light blue sidebar on the left contains icons for a calendar, settings, information, and a share icon. The main content area has a text input field containing "Almoço" and a "Salvar" button. Below the input field, there are date and time pickers showing "11 out. 2021", "12:00", "até", "13:00", "11 out. 2021", and "Fuso horário". A rich text editor follows, with a toolbar containing icons for text color, bold, italic, underline, bulleted list, numbered list, link, and unlink. The text area contains the placeholder "Adicionar uma descrição".

Nome da Nutricionista

LOGO

Almoço

Salvar

11 out. 2021 12:00 até 13:00 11 out. 2021 Fuso horário

Adicionar uma descrição