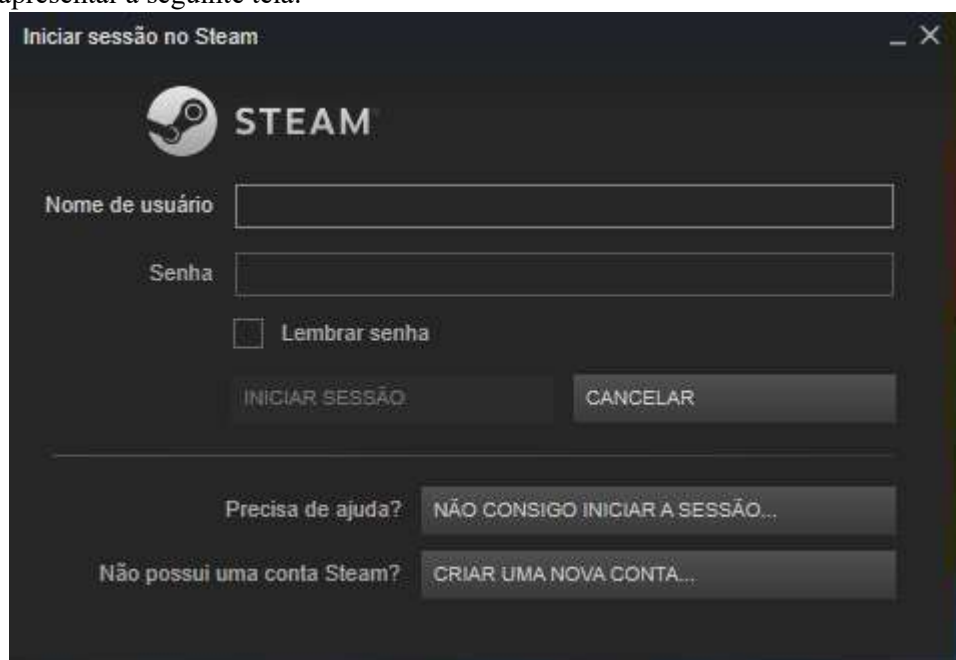


# FOOTBALL MANAGER 2020 – STEAM

Baixar e instalar o steam no site abaixo: (caso já tenha baixado desconsiderar este passo)

<http://store.steampowered.com/about/>

Ao abrir o Steam ele irá apresentar a seguinte tela:



Utilizar as seguinte entradas:

Nome de Usuário: smartdevbr8

Senha: Smartdevbr2,2059 (S maiúsculo e virgula entre os números 2)

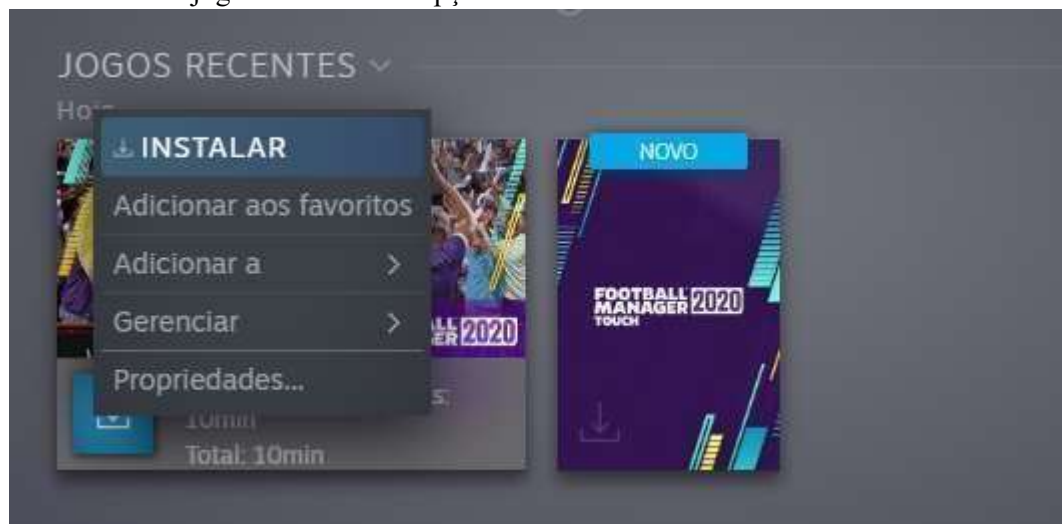
Marcar a opção Lembrar Senha e clicar em iniciar sessão.

Se o steam pedir um código adicional solicitar ao vendedor através do whatsapp 51 981591699 (preferencial) ou chat do mercado livre

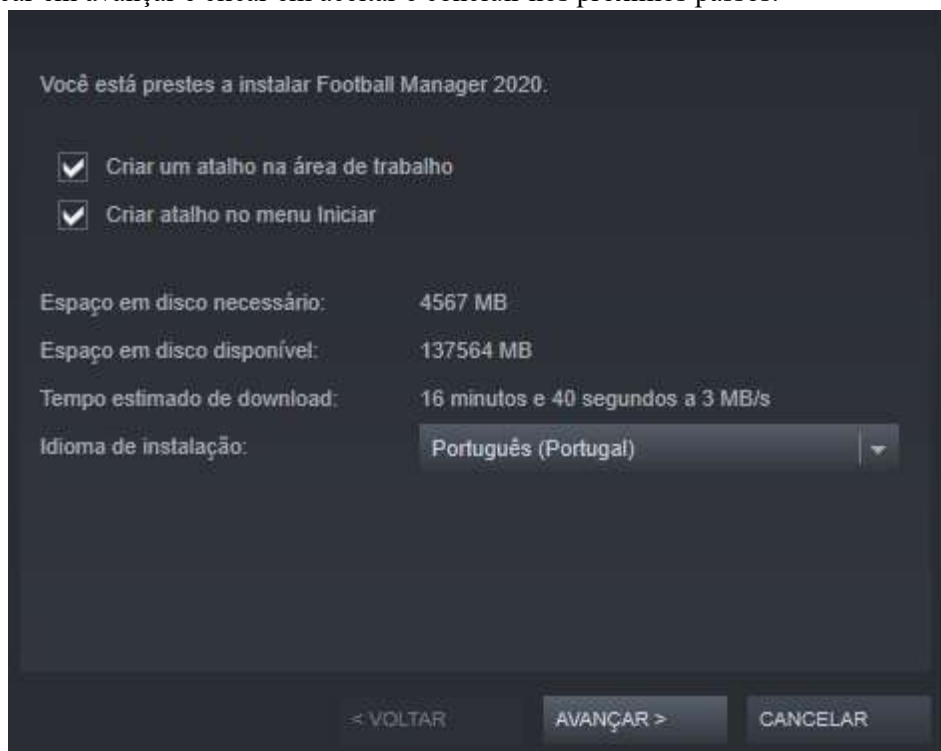
Ao logar no steam você terá a seguinte tela.



Clicar com botão direito do mouse em cima do jogo e selecionar a opção “Instalar”



Clicar em avançar e clicar em aceitar e concluir nos próximos passos.



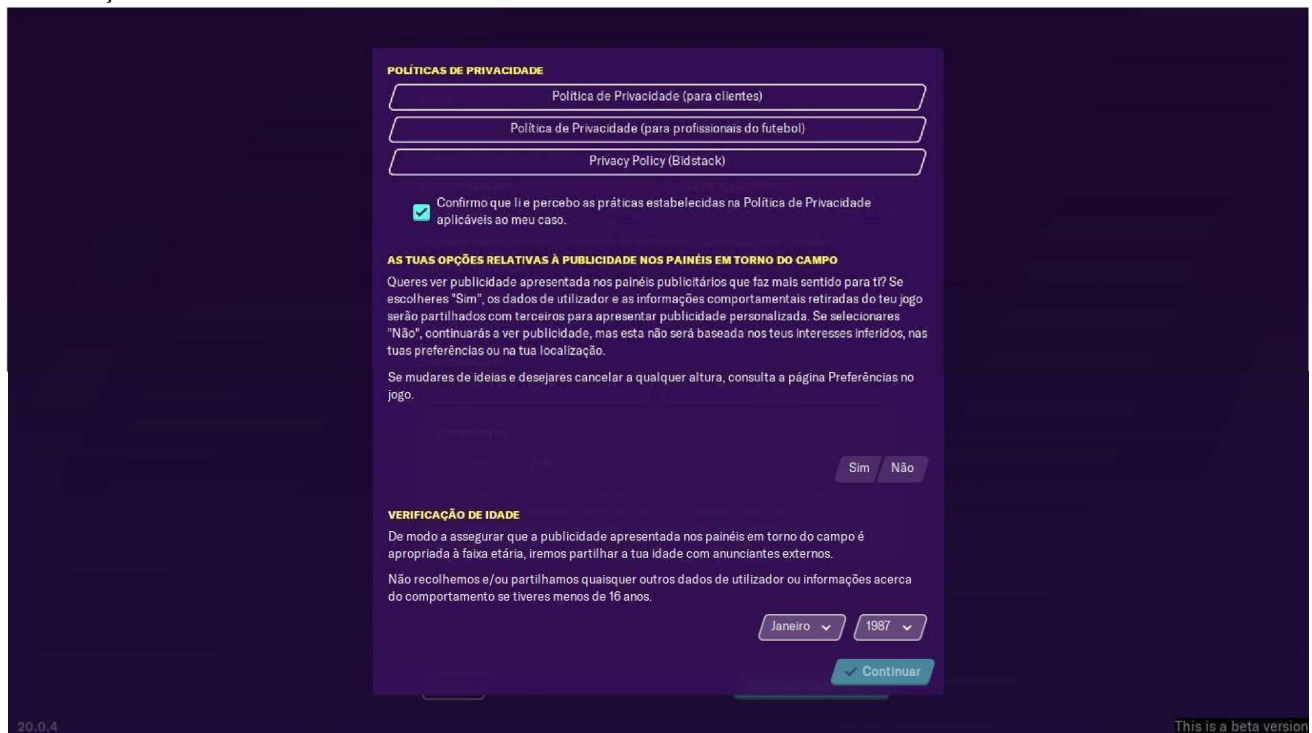
Aguardar até o download esteja completo:



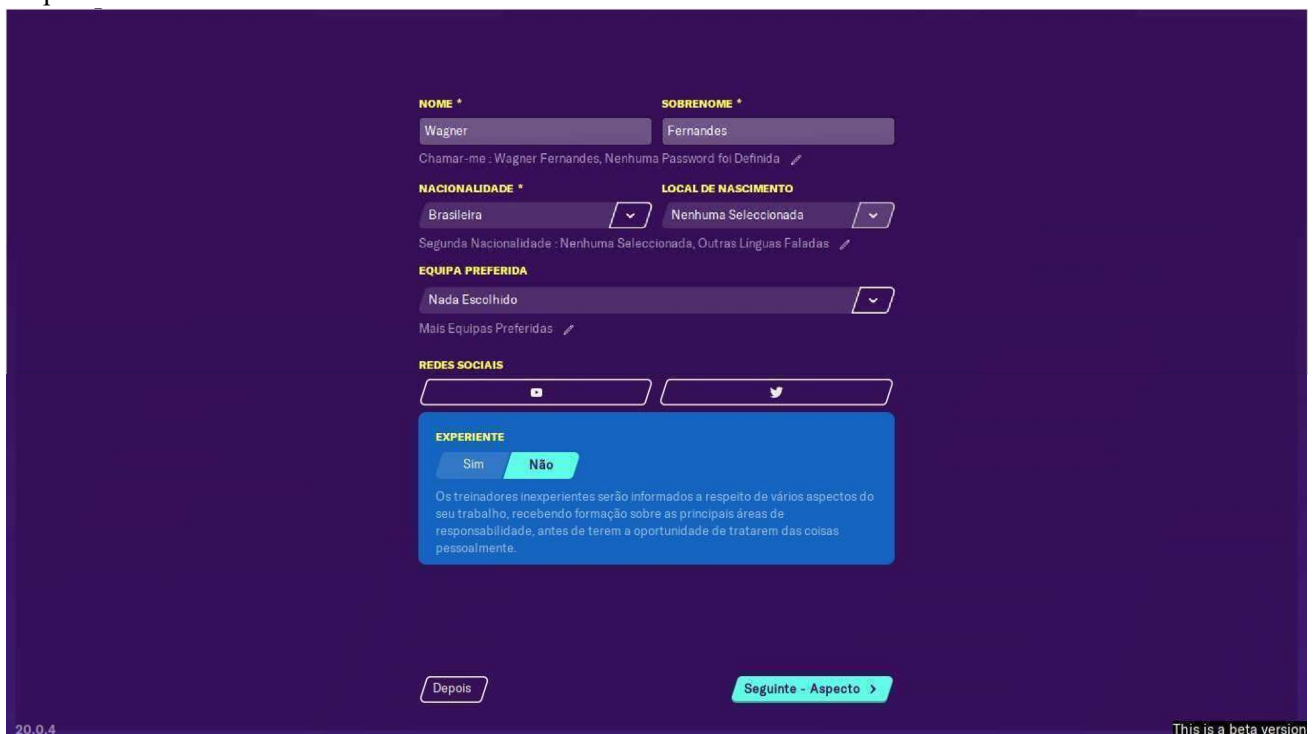
Após o jogo baixar abrir o jogo com 2 cliques:



Confirmar a licença:

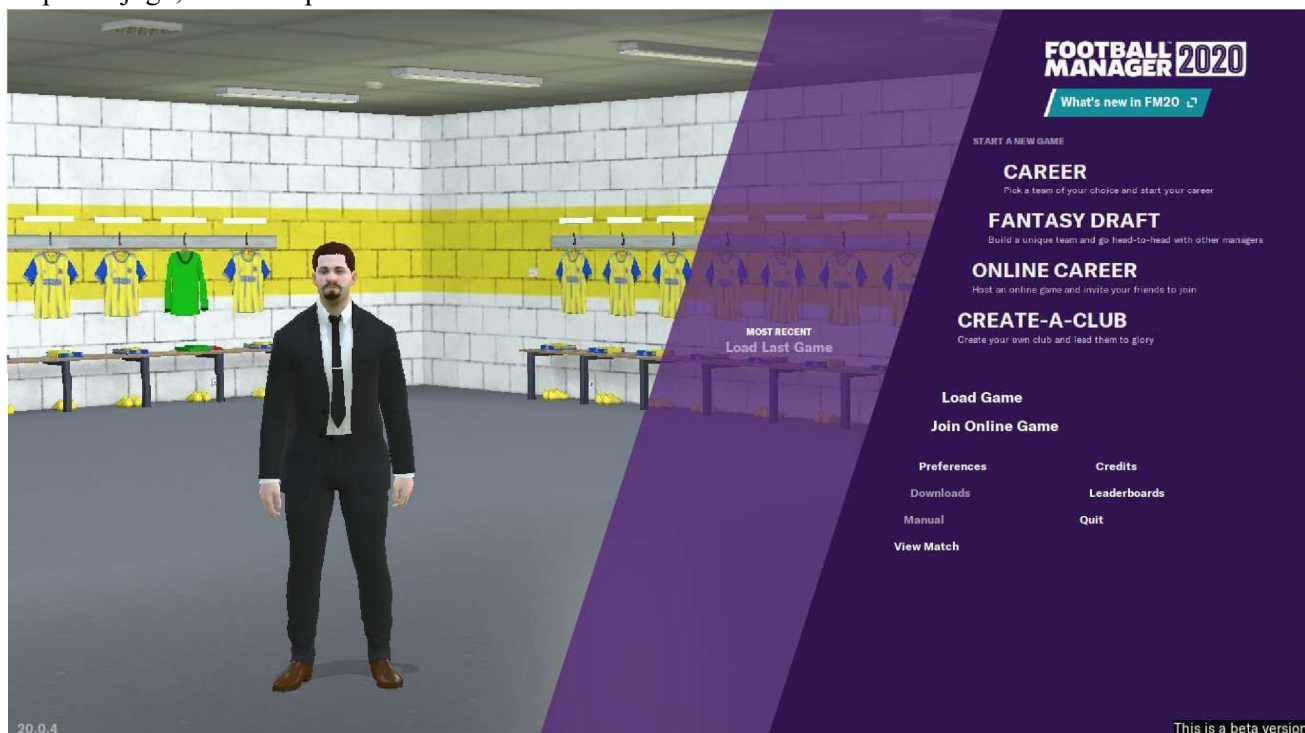


Criar o perfil do treinador:

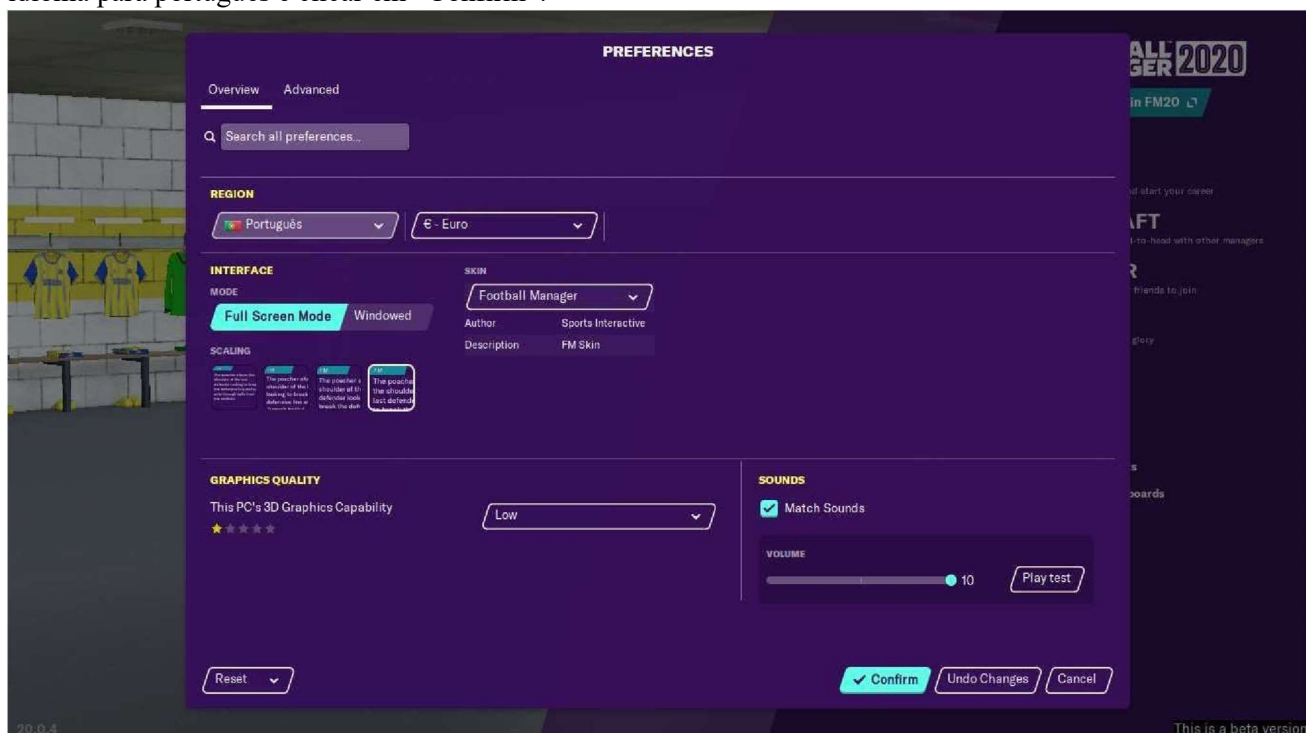


Caso seu jogo esteja em inglês

No menu principal do jogo, clicar em preferences:



Alterar o idioma para português e clicar em “Confirm”:



O Jogo irá ficar em Português:

Após abrir o jogo a primeira vez, fechar o jogo e clicar no Menu Steam e depois na opção Ficar Offline:



Após isto abrir o jogo e novamente e jogar à vontade! Em caso de suporte enviar whats para 51 981591699 ou contatar pelo chat do mercado livre.

### Como arrumar os times brasileiros no FM 2020?

Os problemas com o licenciamento da equipe brasileira começaram no terceiro patch do Football Manager 2016. Nessa ocasião, o Flamengo tinha um contrato de exclusividade com a Konami e pediu para o nome ser retirado. Nesse momento, o Flamengo virou Flemish. Parecia ser algo pontual, até que para o FM 2017, o jogo deixou de ser vendido aqui e as equipes brasileiras já não viam mais com nomes reais e também com cores diferentes do normal. Portanto, como arrumar os times brasileiros no FM 2020?

Nesse guia, iremos mostrar como corrigir os nomes, as cores e ainda ter os escudos e uniformes corretos.

#### Como arrumar o nome dos clubes brasileiros no FM 2020?

Para Windows:

apagar os arquivos Brazil\_kits.dbc e Licensing2.dbc das pastas C:\Program Files (x86)\Steam\steamapps\common\Football Manager 2020\data\database\db\2000\dbc\permanent, C:\Program Files (x86)\Steam\steamapps\common\Football Manager 2020\data\database\db\2001\dbc\permanent e C:\Program Files (x86)\Steam\steamapps\common\Football Manager 2020\data\database\db\2010\dbc\permanent.

Para MAC:

apagar os arquivos Brazil\_kits.dbc, forbidden\_names e Licensing2.dbc das pastas /Users/username/Library/Application Support/Steam/SteamApps/common/Football Manager 2020/data /database/db/2000/dbc/permanent, /Users/username/Library/Application Support/Steam/SteamApps/common/Football Manager 2020/data /database/db/2001/dbc/permanent e /Users/username/Library/Application Support/Steam/SteamApps/common/Football Manager 2019/data /database/db/2010/dbc/permanent

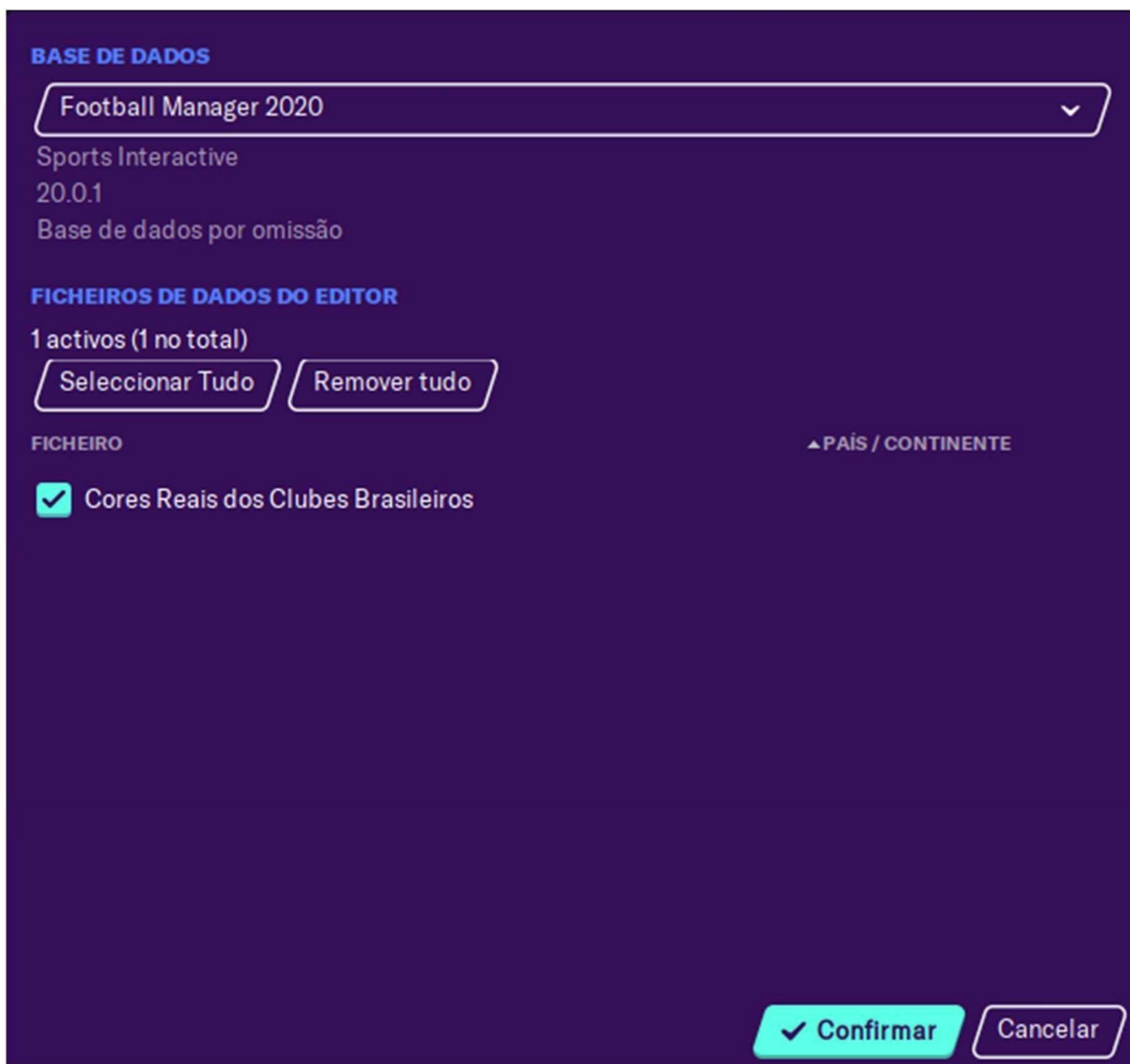
Esse procedimento não funciona em saves que já foram criados, logo, é necessário criar um novo. Entretanto, antes disso, você pode arrumar mais detalhes antes de criar o novo save. Por isso, antes de criar um novo jogo, pule para a próxima etapa.

#### Como arrumar as cores dos times brasileiros?

O processo para arrumar as cores dos times brasileiros continua o mesmo do Football Manager 2019. Inclusive, você pode utilizar o mesmo arquivo da versão anterior. Só colocar na pasta adequada.

1. Baixe o arquivo de correção [nesse link](#);
2. Instale o arquivo na pasta Meus Documentos/Sports Interactive/Football Manager 2020/editor data;
3. Crie um novo jogo e selecione o arquivo Cores reais dos clubes brasileiros – FManager;





Ou seja, só crie um novo save, após ter feito a correção dos nomes e das cores.

Como colocar os escudos e uniformes reais dos times brasileiros?

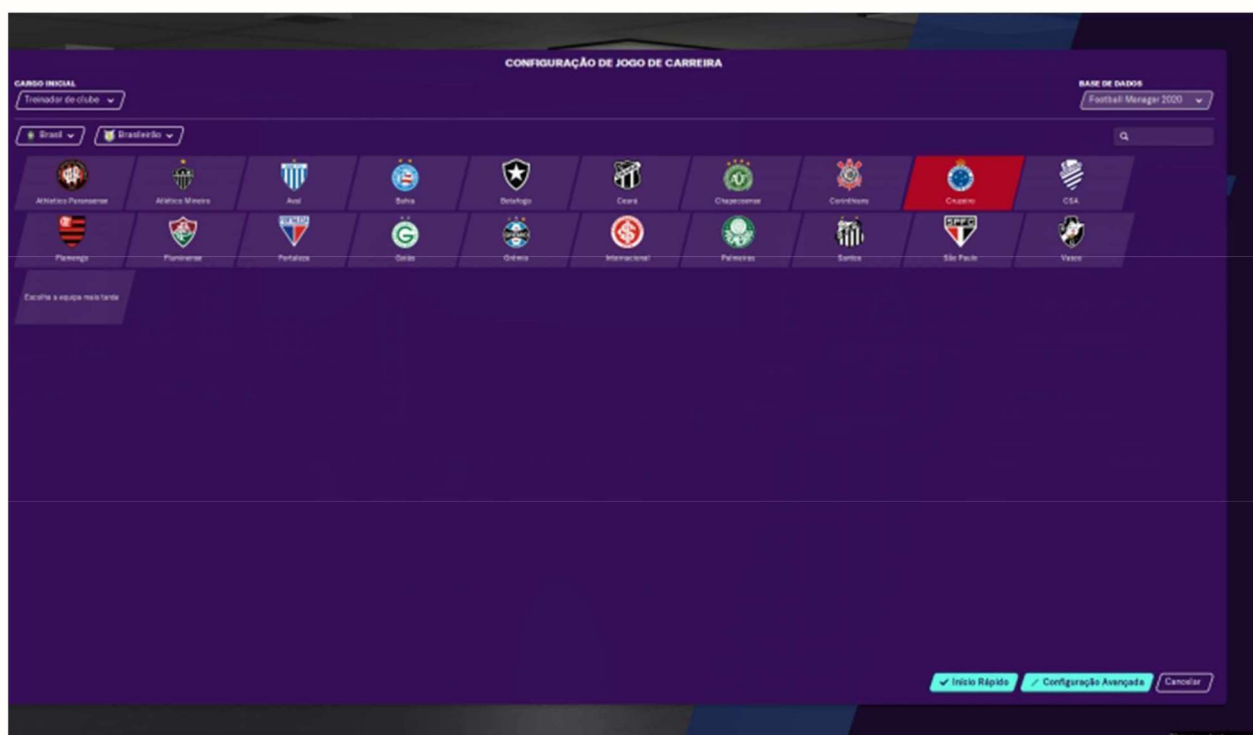
O Football Manager, desde sempre, só costuma vir com escudos e uniformes dos times que a Sports Interactive possui um acordo com o clube ou com a liga. Por isso, a maioria dos clubes, seja do Brasil, ou do mundo, não vem com escudos e uniformes reais. Para isso, é necessário baixar os arquivos criados pela comunidade.

1. Para ter os escudos, baixe um pack de logos. Recomendamos o Standard Logos (<https://www.fmscout.com/a-standard-logos-megapack-2020.html>). Mas você pode encontrar outros que sejam mais sua cara na área gráfica do FManager Brasil (<https://www.fmscout.com/astandard-logos-megapack-2020.html>).
2. Para ter os uniformes, baixe os uniformes, que dentro da comunidade são conhecidos como kits. Para ter o Brasil com todos os uniformes, recomendamos o Blaijin Brasil Total (<https://www.fmanager.com.br/topic/131869-blaijin-brasil-total/>). Nesse momento, o projeto está em atualização para o FM 2020, mas em breve, deve sair o conteúdo novo. E assim como os escudos,

O re existem diversos estilos de kits. você pode achar um que lhe agrada mais, visitando a área de kits (<https://www.fmanager.com.br/forum/663-kits/>) do FManager Brasil.

3. Depois que você já baixou todos os escudos e uniformes (ou logos e kits) que deseja, é hora de instalar. Para isso é simples. É só extrair os arquivos na pasta Meus Documentos/Sports Interactive/Football Manager 2020/graphics.
4. Depois disso, é necessário limpar o cache do jogo, abra o Football Manager 2020 e vá em Preferências > Interface e desmarque a opção "Usar a cache para reduzir o tempo de carregamento das páginas", confirme as alterações e saia do jogo. Quando você abrir o jogo, os uniformes e logos serão carregados novamente. Após tudo isso, recomendo remarcar a opção "Usar a cache para reduzir o tempo de carregamento das páginas" nas preferências.

Resultado final é esse:



BRASILEIRÃO										
Campeonato Brasileiro Série A										
Vida Geral										
Fases										
Classificação Geral										
Pos	Cl	Equipe	J	V	E	D	GM	GS	DT	Pts
1		Botafogo	1	1	0	0	2	1	1	3
2		Botafogo	1	1	0	0	2	1	1	3
3		Athletico Paranaense	0	0	0	0	0	0	0	-
4		Athletico Mineiro	0	0	0	0	0	0	0	-
5		Avaí	0	0	0	0	0	0	0	-
6		Ceará	0	0	0	0	0	0	0	-
7		Chapcoense	0	0	0	0	0	0	0	-
8		Corinthians	0	0	0	0	0	0	0	-
9		Cruzeiro	0	0	0	0	0	0	0	-
10		CSA	0	0	0	0	0	0	0	-
11		Flamengo	0	0	0	0	0	0	0	-
12		Fluminense	0	0	0	0	0	0	0	-
13		Fortaleza	0	0	0	0	0	0	0	-
14		Goiás	0	0	0	0	0	0	0	-
15		Grêmio	0	0	0	0	0	0	0	-
16		Palmeiras	0	0	0	0	0	0	0	-
17		Santos	0	0	0	0	0	0	0	-
18		São Paulo	0	0	0	0	0	0	0	-
19		Internacional	1	0	0	1	1	2	-1	0
20		Vasco	1	0	0	1	1	2	-1	0

This is a beta version

CRUZEIRO ESPORTE CLUBE										
1º no Campeonato Brasileiro de Minas Gerais										
Perfil										
Brasileirão										
1921										
DATA DE FUNDACÃO										
Profissional										
ESTATUTO PROFISSIONAL										
Continental										
REPUTAÇÃO										
Seguro										
FINANÇAS										
Taça Sul-Americana										
COMPETIÇÃO CONTINENTAL										
HISTÓRICO NA LIGA										
CN										
EQUIPAS										
Equipa Sénior										
Plantel de Reserva										
Plantel Sub-20										
Próximos Jogos										
Próximo jogo										
10 jogos mais recentes										
1º no Campeonato Brasileiro de Minas Gerais										
RECOMENDADO										
Keyser (7)										
MIL AGENTES										
Bruno Paulista (5)										
MIL AGENTES										
Keyser, Fabricio Bruno, Nonaka e Caca (2)										
RESULTADOS										
Vitoria (2)										
(V) 3-0										
Tombão (1)										
(D) 0-0										
Tombão (2)										
(V) 0-0										
CAM (1)										
(D) 0-3										
CAM (2)										
(V) 3-0										
ESTÁDIO										
Mineirão										
BELO HORIZONTE (MG)										
75.783										
CAPACIDADE										
Relevo										
SUPERFÍCIE										
Boa										
CONDIÇÃO DO ESTÁDIO										
105m x 68m										
DIMENSÕES DO CAMPO										
1965										
ANO DE CONSTRUÇÃO										

This is a beta version