

# Relatório Final - Desafio Técnico

Autor: Matheus Vieira Perpetua

Total Vendas (R\$)

R\$ 2,558,329.56

Transações (count)

1,000

Ticket médio (R\$)

R\$ 2,558.33

Ticket mediano (R\$)

R\$ 1,938.00

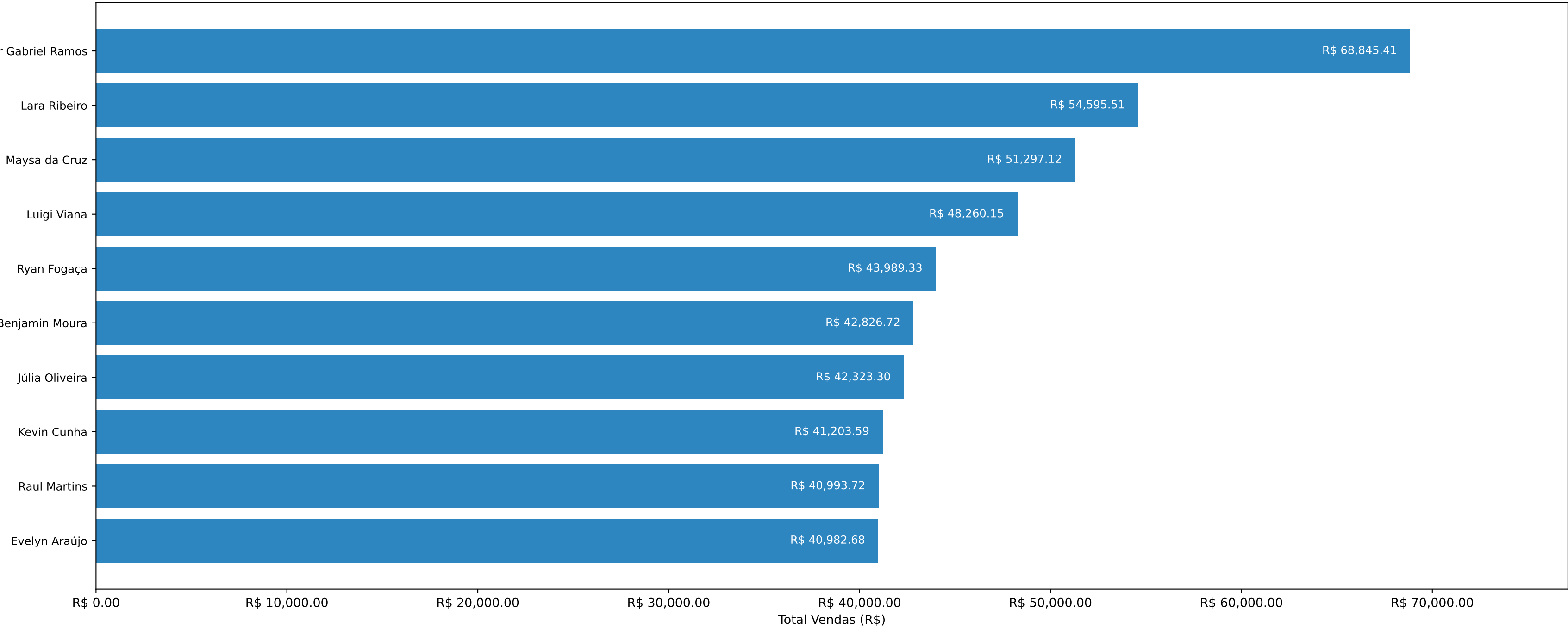
Produtos únicos

197

Funcionários únicos

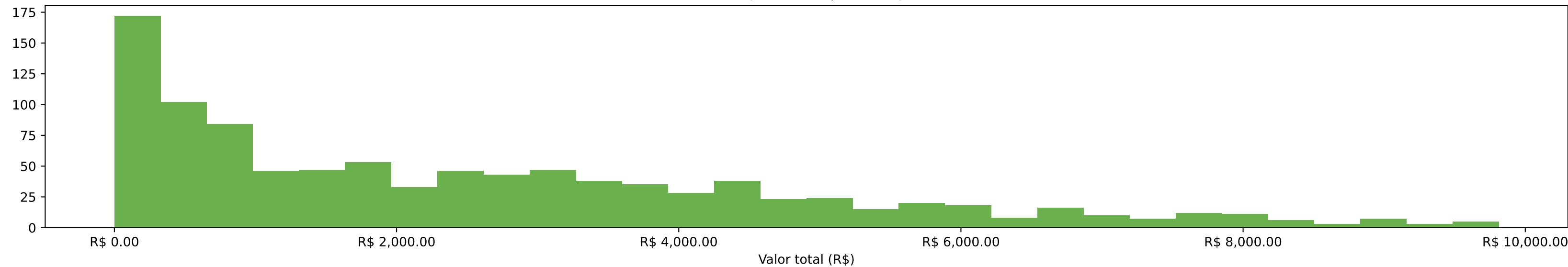
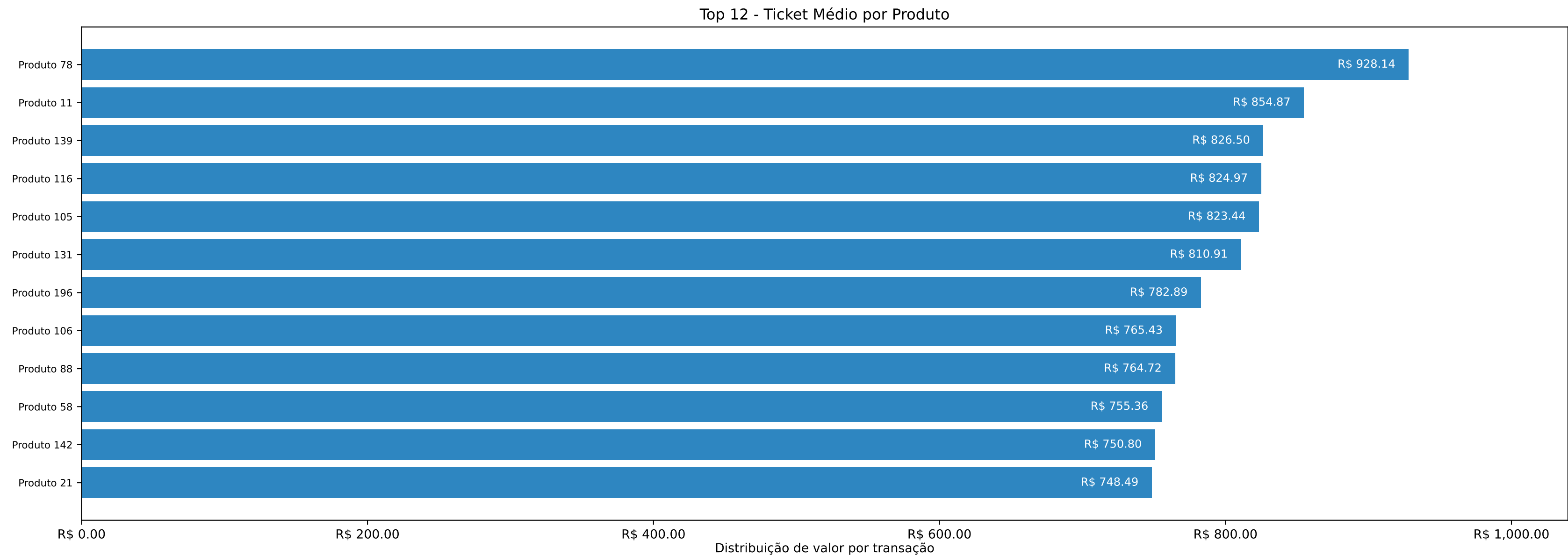
99

Top 10 - Total de Vendas por Funcionário

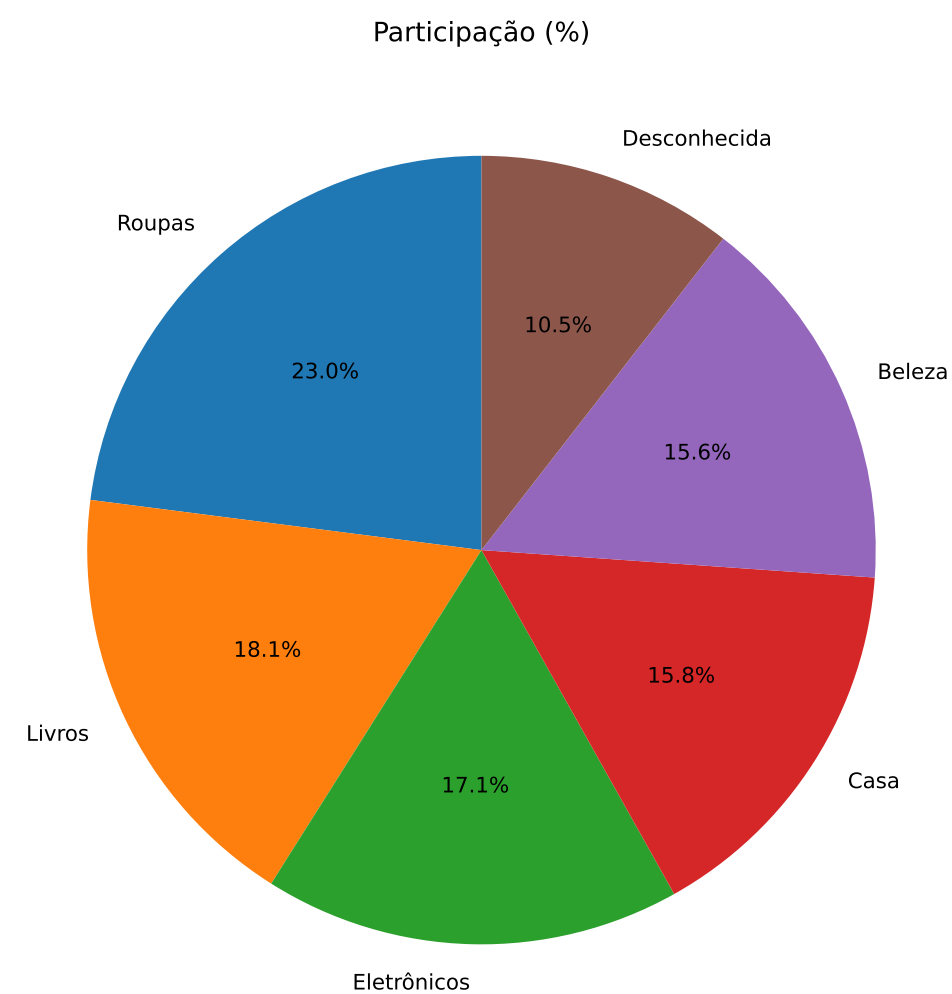
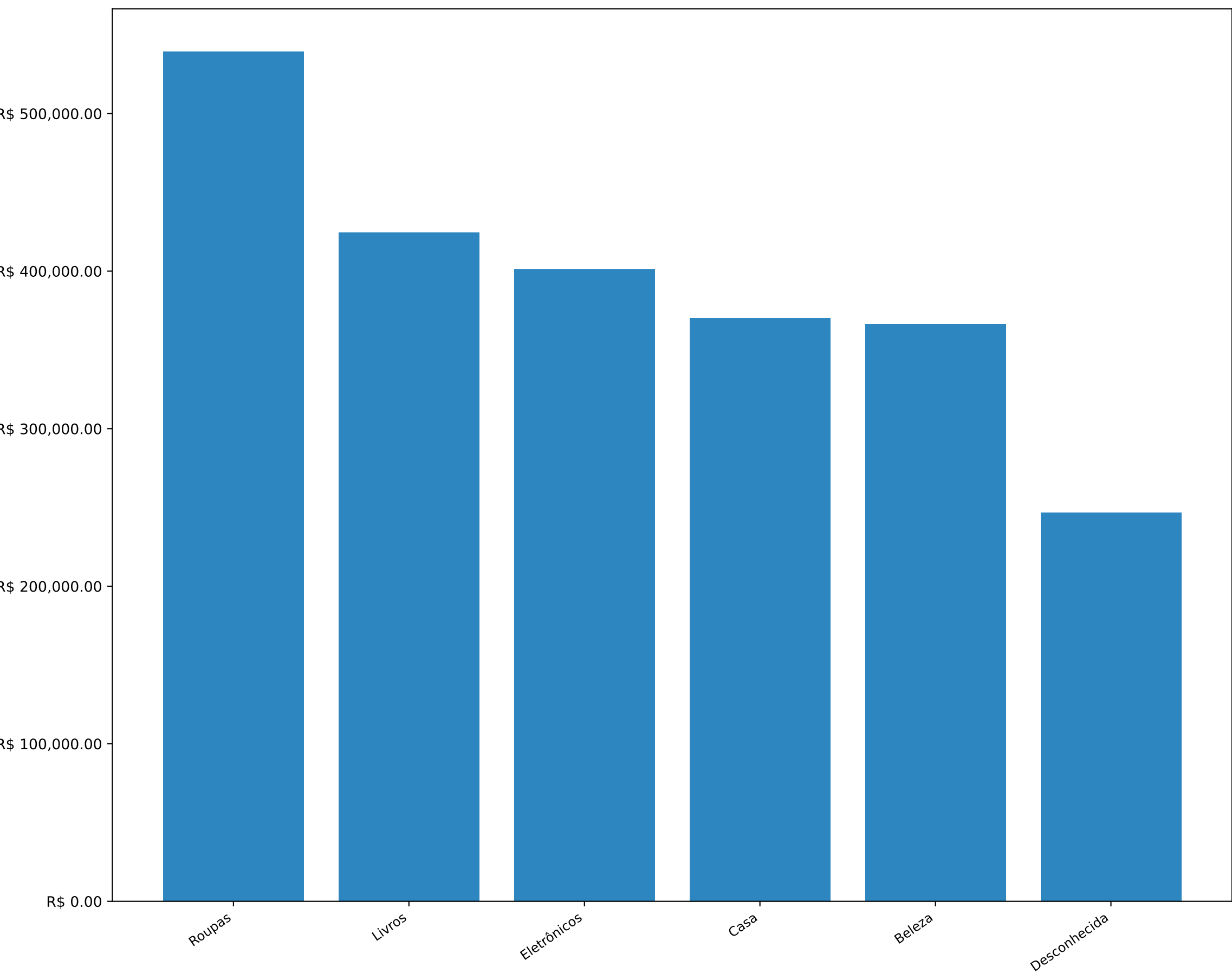


nome_emp	total_vendas
Vitor Gabriel Ramos	68,845.41
Lara Ribeiro	54,595.51
Maysa da Cruz	51,297.12
Luigi Viana	48,260.15
Ryan Fogaça	43,989.33

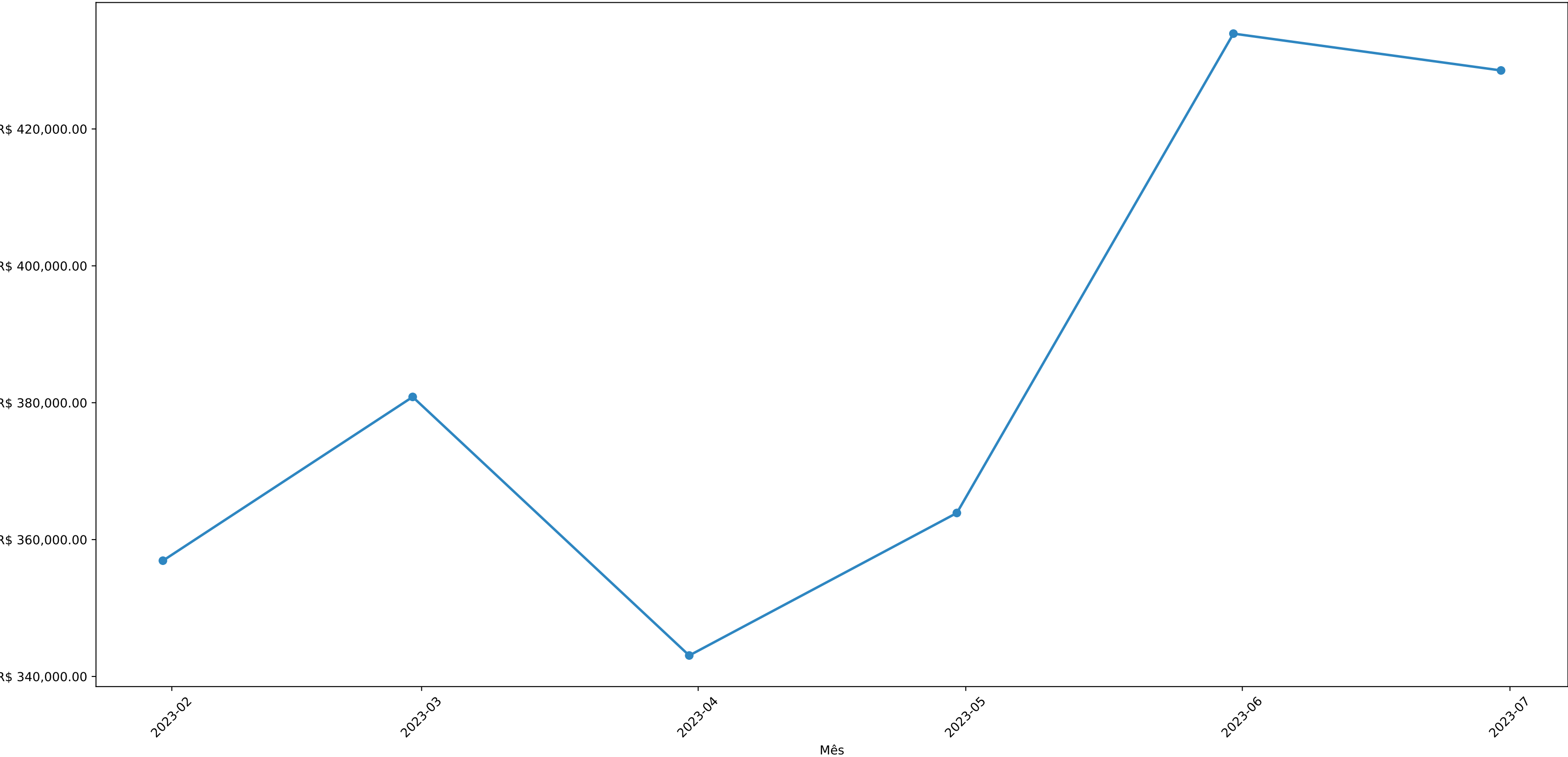
Top 12 - Ticket Médio por Produto



Vendas por Categoria



Vendas por Mês



# Qualidade dos Dados - Resumo

Total registros no resumo: 1,000  
Registros duplicados (resumo): 0  
Exemplo missing counts (col: n\_missing):  
- data: 100  
- nome\_emp: 97  
- cargo: 87  
- idade: 93  
- nome\_prod: 77  
- preco: 146  
- categoria: 75

Amostra de registros (resumo)

id_venda	data	id_produto	id_empregado	quantidade	valor_unitario	valor_total	nome_emp	nome_prod	categoria
1	2023-03-16	70	18	2.00	279.58	559.16	nan	Produto 70	Casa
2	2023-02-10	166	34	5.00	816.90	4,084.50	Matheus Duarte	Produto 166	Roupas
3	2023-05-02	76	87	1.00	411.20	411.20	Helena Peixoto	Produto 76	Roupas
4	2023-01-27	57	31	5.00	20.89	104.45	Thales Castro	Produto 57	Desconhecida
5	2023-04-08	12	53	6.00	734.86	4,409.16	Dr. Diogo Rezende	nan	nan
6	2023-05-25	154	85	7.00	577.56	4,042.92	Dra. Ana Vitória Barros	Produto 154	Beleza
7	2023-05-10	54	65	10.00	427.82	4,278.20	Dr. Anthony da Paz	Produto 54	Beleza
8	2023-04-25	26	29	3.00	99.43	298.29	Maria Alice Cavalcanti	Produto 26	Eletrônicos
9	2023-01-11	164	59	5.00	838.71	4,193.55	Dra. Laura Silva	Produto 164	Livros
10		54	98	7.00	614.30	4,300.10	Vitor Gabriel Ramos	Produto 54	Beleza
11	2023-05-30	69	56	7.00	667.03	4,669.21	Bryan Pereira	Produto 69	Casa
12	2023-05-28	81	62	1.00	277.21	277.21	Isaac Moraes	Produto 81	Livros