

# Análise de dados logísticos com Power BI

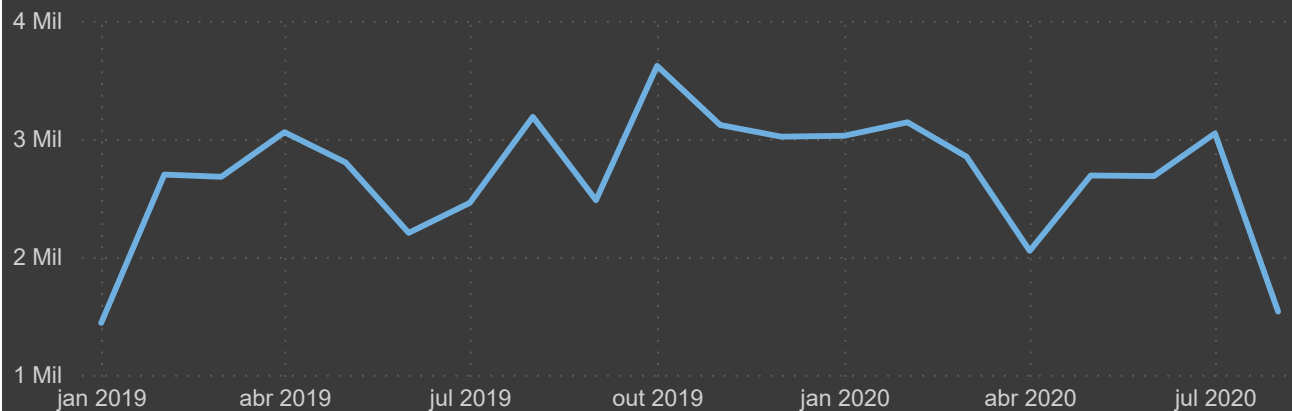
Total de entregas

54 Mil

Total entregas no prazo

47 Mil

## Total de Entrega por Mês



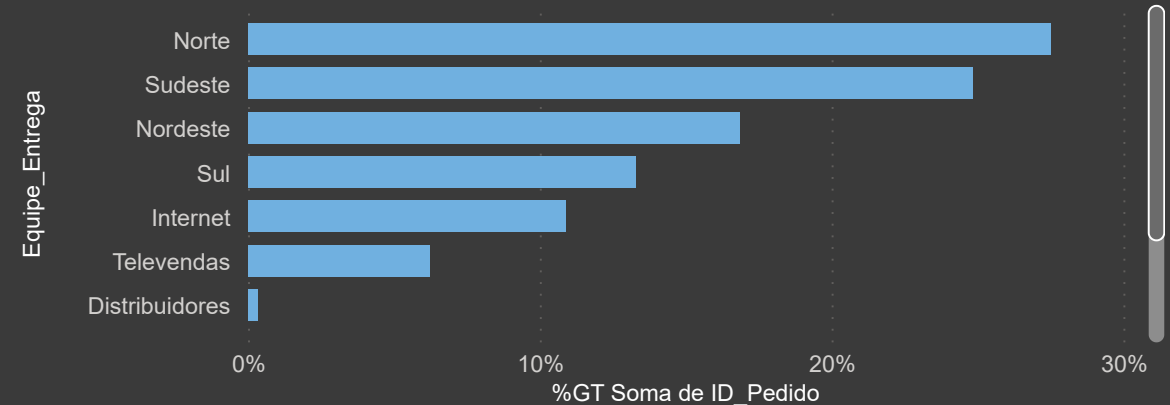
## Total de entregas atrasadas por cidade

ID_Cidade	totalEntregas
79	589
25	392
52	321
71	304
47	297
68	276
77	243
88	220
137	216
Total	6977

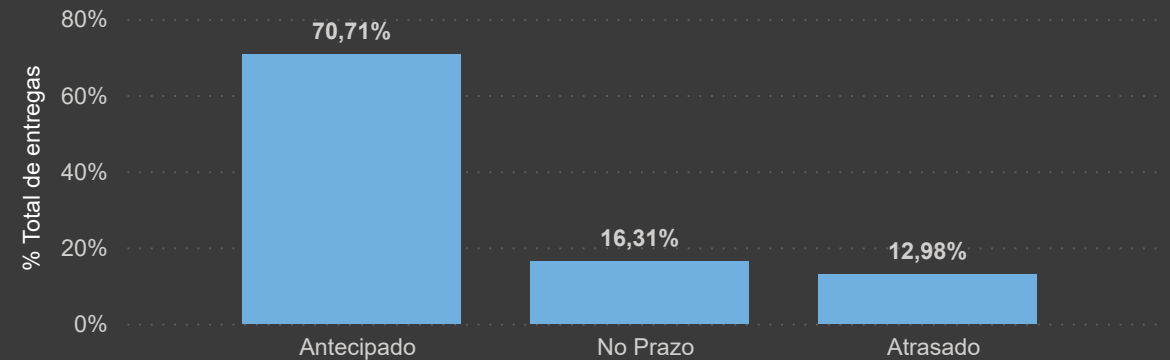
## Total de entregas dos 5 principais vendedores

ID_Vendedor	totalEntregas	Rating
201	1837	★★★★☆
3459	1771	★★★★☆
3686	1936	★★★★☆
3772	1676	★★★★☆
3894	2208	★★★★☆
Total	9428	★★★★★

## Percentual de entrega por equipe



## Total de entregas por status



## Total de entrega por canal de entrega

