

GUIDE FOR PLANDAY

Mathias Furenes

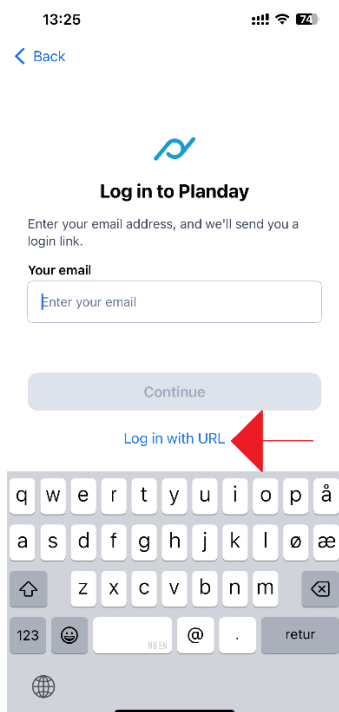
VIGRESTAD SERVICESENTER Langgata 50C, 4362 Vigrestad

Innholdsfortegnelse

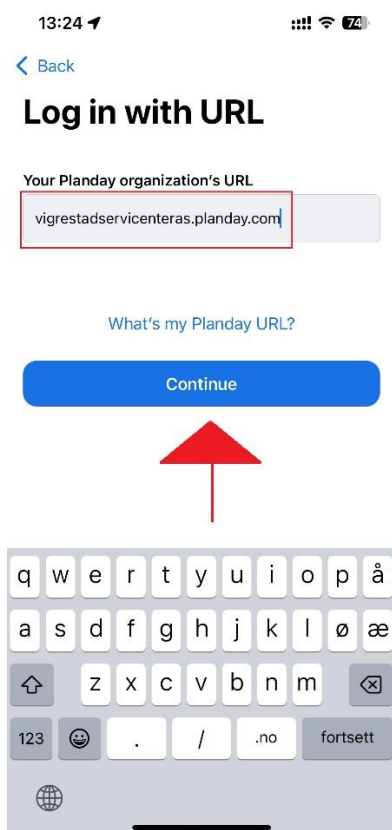
Logge inn i appen	2
Synkronisere Planday med kalender på mobil.....	3

Logge inn i appen

1. Trykk «Log in with URL»



2. Skriv inn “vigrestadservicesenteras.planday.com” som URL. Trykk «Continue».



Synkronisere med kalender på mobil

1. Trykk på “Profil”



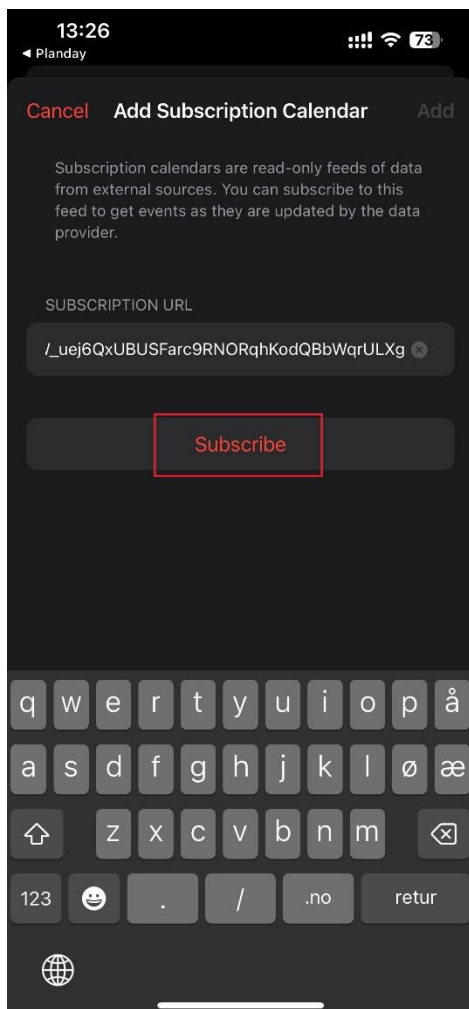
2. Trykk på “Synkroniser med kalenderen din”



3. Trykk “Synkroinser med kalender”



4. Trykk på “Subscribe”



5. Til slutt trykker du på «Add»

