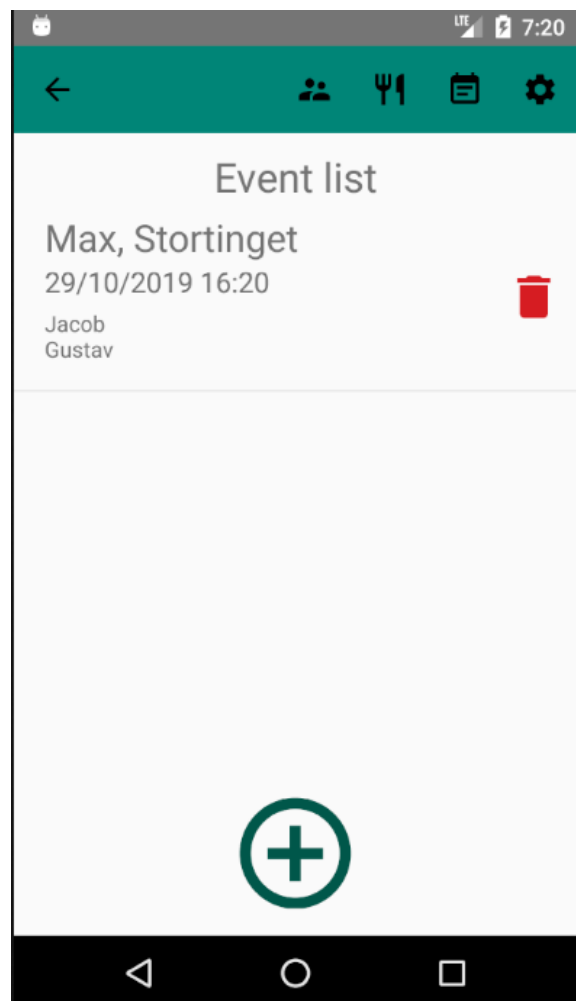


Mappe2 rapport

Mathias Lundby – s326166

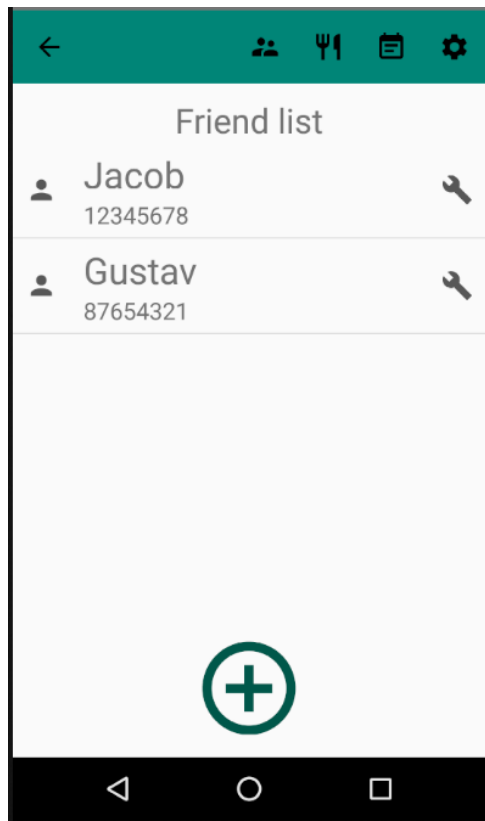
Tidsomfanget av oppgaven var større enn forventet. Jeg har derfor ikke fått tid til å fullføre alle punktene i oppgaveteksten. Alle lister, endringsfunksjoner, funksjoner for å legge til osv fungerer som det skal. Servicer og ContentProvider ble nedprioritert, da resten måtte være på plass for at disse skulle funke.

Jeg har brukt fragmenter til alle viewene i appen. Disse byttes ut ved hjelp av et interface. Jeg har prøvd å bruke ikoner som enkelt beskriver hva knappen vil gjøre.

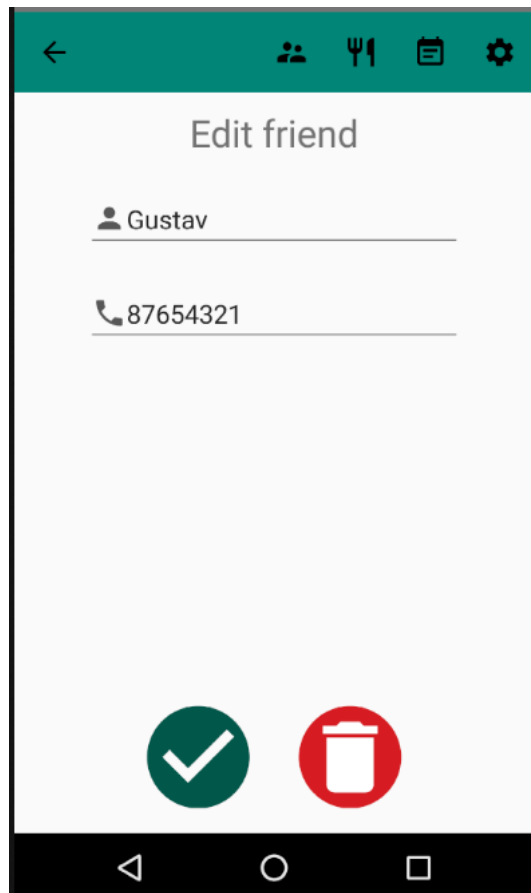


Når man starter applikasjonen kommer man til denne siden. Her vises en liste over alle «Eventer» som er lagret. Den viser informasjon om eventene med et søppeldunk ikon som brukes till å slette elementene.

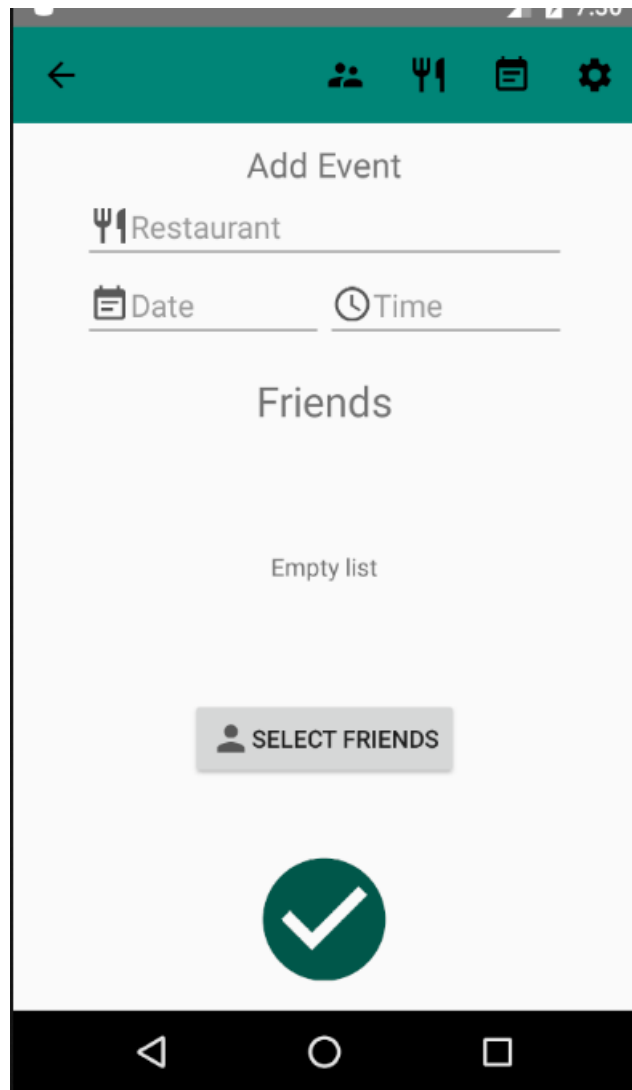
I toolbaren er navigasjon mellom venner, restauranter, eventer og instillinger, alle vist som ikoner.



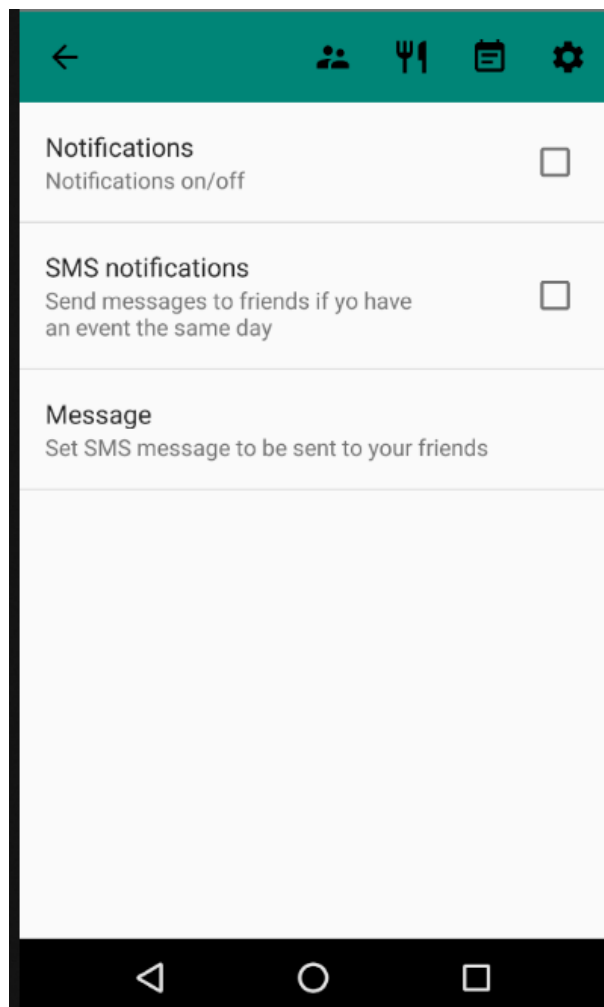
Trykker man på venner-ikonet I toolbaren kommer man til en egendefinert listView med venner som innhold. Her har vi et avatar-ikon på høyre side, for å gjøre det lett å se at dette er vennene, og en skiftnøkkel på høyre siden for å vise at ved å trykke på elementet kan man redigere det. Siden for å liste opp restauranter er den samme, bare med et annet ikon på venstre side for å bedre vise at den lister restauranter



Går man inn for å redigere kommer man til denne siden. Ikonene på bunnen er for å bekrefte endringer eller slette elementet. Siden for å redigere Resturanter er den samme, bare med flere felter for å fylle inn resten av inforamsjonen. Siden hvor man legger til venner og resturanter er også ganske like, bare uten søppeldunk ikonet.



Bildet over viser hvordan man legger til et event. Man velger en restaurant med en alerdialog som viser alle lagrede restauranter. Til å sette date og time brukes en DatePicker og en TimePicker. Til slutt kan man legge til vennene som skal være med på eventet. Disse blir lagt til ved å trykke «Select friends», for så å velge vennene i en AlertDialog med flervalg. Disse blir lagt til i listen på midten av viewet.



Ved å trykke på tannhjulet på toolbaren vises denne siden. Her skal man kunne skru på og av servicer, og legge til en egendefinert melding som blir sendt til vennene dine om du har et event samme dag.

Bare den første (Notifications) har funksjonalitet, da jeg ikke fikk tid til resten.