

# **PORTADA**

## **PRAISPRO – Manual de Usuario**

Sistema Web para Cálculo de Precios y

Registro de Operaciones

Ferretería San Jorge – Proyecto PPS / TFI

UTN – FRRe

Año: 2025

---

## ÍNDICE

1. Introducción
  2. Objetivo del sistema
  3. Requisitos del usuario
  4. Acceso al sistema
  5. Pantalla Principal
  6. Menú de Navegación
  7. Calculadora
  8. Buscador
  9. Historial de Cálculos
  10. Cierre de Sesión
  11. Recomendaciones de uso
  12. Contacto – Soporte técnico
-

# 1. INTRODUCCIÓN

El presente Manual de Usuario tiene como finalidad brindar una guía clara y detallada para el uso de **PRAISPRO**, una aplicación web desarrollada para la Ferretería San Jorge con el propósito de **simplificar y automatizar el cálculo de precios**, registrar operaciones y mantener un historial organizado.

Este documento describe las funciones disponibles, los pasos necesarios para operar el sistema y referencias visuales que facilitan su comprensión. Las “capturas” se representan mediante descripciones textuales siguiendo el formato del documento modelo entregado por el profesor.

---

## 2. OBJETIVO DEL SISTEMA

PRAISPRO permite:

- Calcular precios finales de productos considerando variables como costo, IVA, margen y tipo de cambio.
- Registrar cada cálculo realizado para consultas posteriores.
- Mantener un historial organizado y accesible.
- Mejorar la precisión en la generación de precios.
- Facilitar la gestión del comercio en tiempo real.

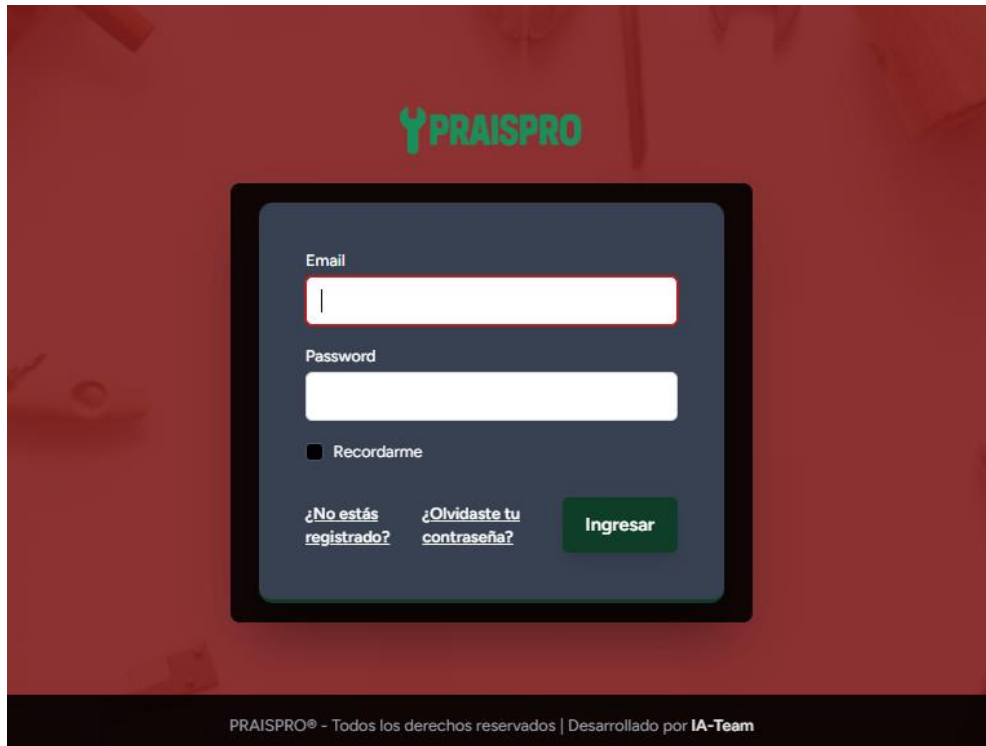
---

## 3. REQUISITOS DEL USUARIO

Para utilizar la aplicación se requiere:

- Navegador actualizado (Google Chrome recomendado).
  - Acceso a internet.
  - Usuario habilitado por la empresa .
-

## 4. ACCESO AL SISTEMA



PRAISPRO

Email

Password

☐ Recordarme

[¿No estás registrado?](#) [¿Olvidaste tu contraseña?](#) **Ingresar**

PRAISPRO® - Todos los derechos reservados | Desarrollado por IA-Team

### Descripción de pantalla simulada:

*Se visualiza una página con un formulario sencillo compuesto por los campos “Correo electrónico” y “Contraseña”, además del botón “Ingresar”.*

### Pasos para ingresar:

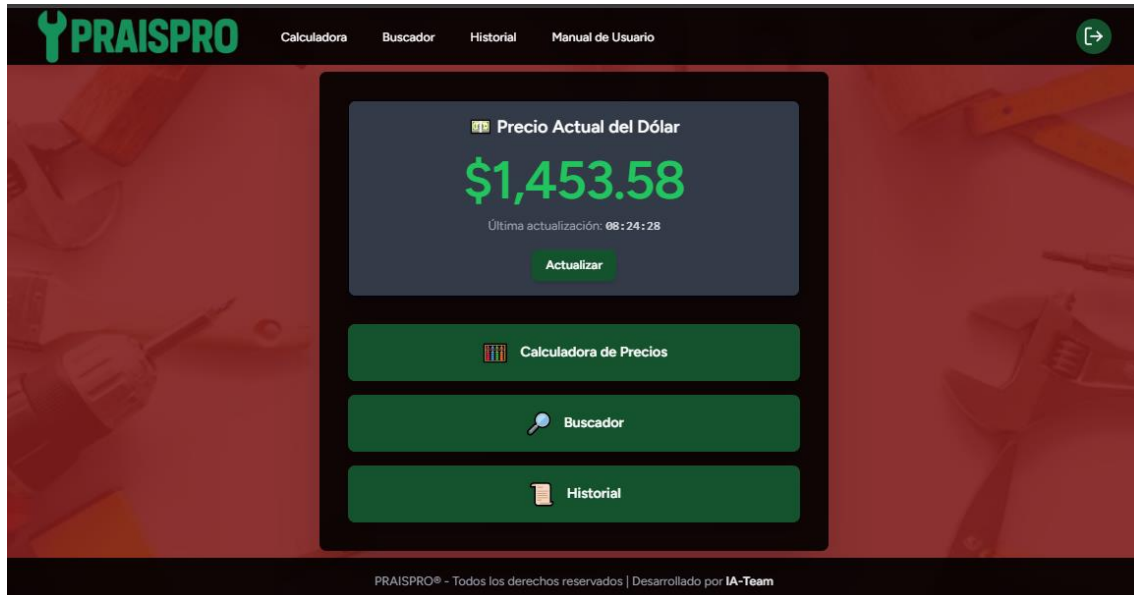
1. Abrir el navegador e ingresar la URL proporcionada por la empresa.
2. Completar usuario y contraseña.
3. Presionar el botón **Ingresar**.

En caso de error, se mostrará un mensaje indicando que los datos son incorrectos.

---

## 5. PANTALLA PRINCIPAL

Una vez dentro del sistema, se muestra la **Pantalla Principal**.



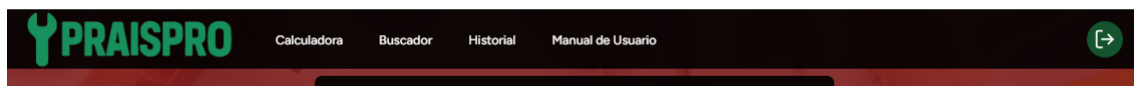
La pantalla tiene como propósito orientar al usuario y ofrecer accesos rápidos.

---

## 6. MENÚ DE NAVEGACIÓN

El menú superior agrupa las funciones principales:

- **PRAISPRO – Logo (Pantalla Principal)**
- **Calculadora**
- **Buscador**
- **Historial**
- **Cerrar Sesión**



Cada sección se detalla en los apartados siguientes.

---

## 7. CÁLCULO DE PRECIOS (MÓDULO PRINCIPAL)

Este es el módulo más importante de PRAISPRO.

**Calculadora de Precios**

Nombre del Producto:

Precio Base:

Moneda Base:

Foto (Opcional):  Ningún archivo seleccionado

Unidad:

Cantidad:

Descripción:

IVA (%):

Ganancia (%):

Moneda Final:

### Procedimiento:

1. Ingresar nombre del producto.
2. Ingresar foto (opcional).
3. Ingresar el costo del producto.
4. Seleccionar o ingresar el porcentaje de IVA.
5. Indicar tipo de cambio (solo si aplica).
6. Definir el margen de ganancia.
7. Indicar tipo de cambio de salida (solo si aplica).
8. Presionar **CALCULAR PRECIO FINAL**.

El sistema mostrará automáticamente:

- Precio sin IVA
- IVA aplicado
- Precio + margen
- Precio final sugerido

### Características destacadas:

- Validaciones: evita cálculos vacíos o datos incorrectos.
- Cálculo instantáneo: no requiere recargar la página.
- Diseño simple pensado para uso diario en el comercio.

## 8. BUSCADOR

El buscador te brinda acceso a una barra de búsqueda por nombre de producto, arrojando resultados similares a lo solicitado.



## 9. HISTORIAL DE CÁLCULOS

El historial permite consultar cálculos previos.



## Funciones disponibles:

- Buscar por fecha
  - Buscar por valores o márgenes
  - Ver detalle de la operación
  - Editar datos permitidos
  - Eliminar aquellos ya innecesarios o antiguos.
- 

## 10. CIERRE DE SESIÓN

Para salir del sistema:

1. Ir al menú superior, en la esquina derecha.
  2. Presionar botón de **Cerrar Sesión**.
  3. El sistema redirige automáticamente a la pantalla de acceso.
- 

## 11. RECOMENDACIONES DE USO

- Revisar siempre los valores ingresados antes de calcular.
  - Mantener la información actualizada (IVA, tipo de cambio).
  - Guardar los cálculos importantes para futuras consultas.
  - Usar la sección de historial para verificar cálculos antiguos.
- 

## 12. CONTACTO – SOPORTE TÉCNICO

Ante cualquier cuestión o consulta, comunicarse con el equipo de desarrollo IA-TEAM.

EMAILS: [stefaniamontiel12@gmail.com](mailto:stefaniamontiel12@gmail.com), [lucasoviedomaincra@gmail.com](mailto:lucasoviedomaincra@gmail.com),  
[matigamarra92@gmail.com](mailto:matigamarra92@gmail.com)

TELÉFONOS: [3704898850](tel:3704898850) – [3704032920](tel:3704032920) - [3704329664](tel:3704329664)