

The background of the slide is a close-up, high-resolution image of dark brown, roasted coffee beans. In the upper-left corner, a portion of a white ceramic coffee cup is visible, tilted as if it has just poured coffee. A semi-transparent dark rectangular box is centered over the beans, containing the main title and subtitle in white text.

M&V Coffee Shop

Análisis de ventas



Ventas por producto

Portada

Ventas
por
producto

Ventas
por
trimestre

Ventas
por
Estado

Estado

Todas

Ubicación geográfica

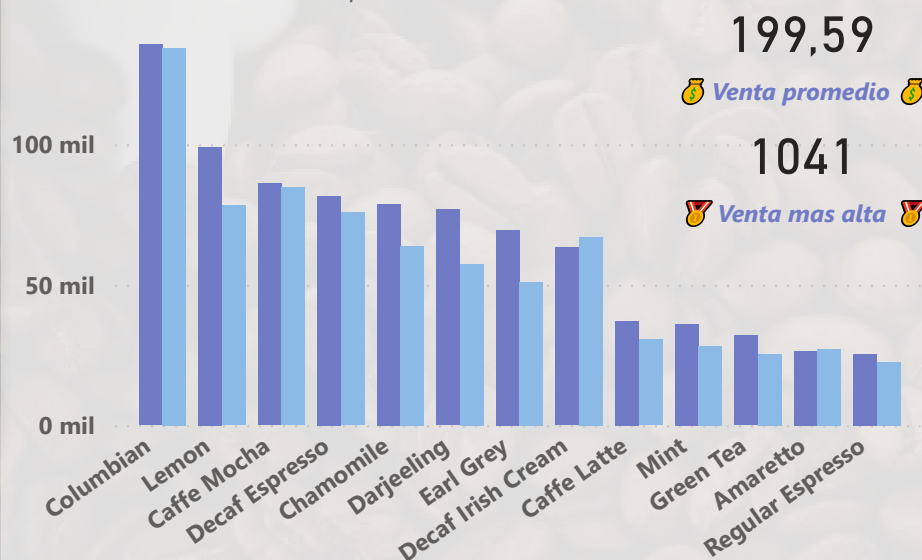
Todas

Año

Todas



● Ventas totales ● Ventas esperadas



Producto	Ventas	Ventas esperadas	Diferencia
Lemon	99109	78300	✓ 20809
Darjeeling	76784	57360	✓ 19424
Earl Grey	69634	50900	✓ 18734
Chamomile	78781	63840	✓ 14941
Mint	35988	28320	✓ 7668
Green Tea	31954	25340	✓ 6614
Caffe Latte	37118	30540	✓ 6578
Decaf Espresso	81738	75720	✓ 6018
Regular Espresso	25332	22620	✓ 2712
Total	847877	746160	✓ 101717

Top 3 ventas

California	40463
New York	35437
Illinois	30656

💰 Ventas Totales 💰

4248

Comparación de ventas finales y ventas esperadas

25332✓

Objetivo: 22620 (+11.99 %)

Comparación entre ganancia final y ganancia esperada

10065✓

Objetivo: 9060 (+11.09 %)

Comparación de COGS finales y COGS esperados

10398✓

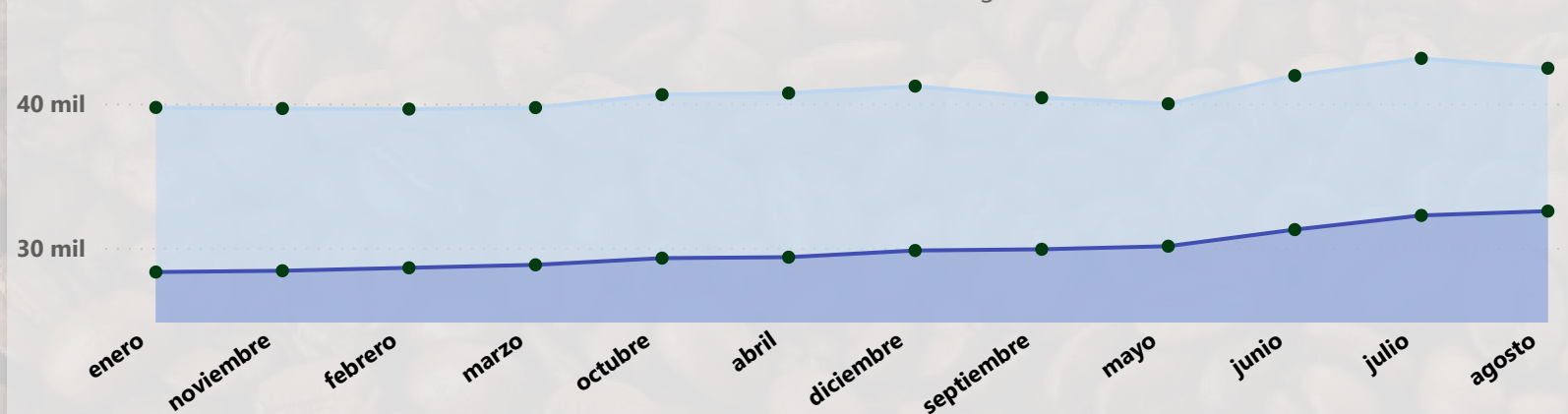
Objetivo: 9500 (+9.45 %)

Comparación de margen final y margen esperado

14934✓

Objetivo: 13120 (+13.83 %)

● Suma de COGS ● Suma de Margin





Ventas por trimestre

Portada

Ventas por producto

Ventas por trimestre

Ventas por Estado

Estado

Todas

Ubicación geográfica

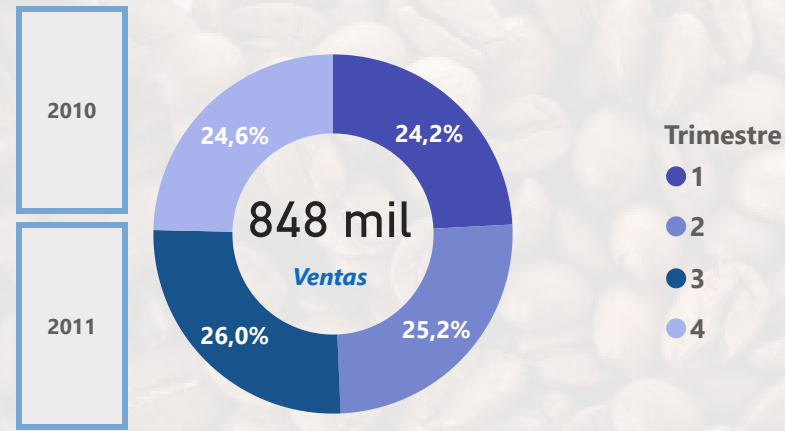
Todas

Producto

Todas



Ventas por trimestre



Mejores meses

75379

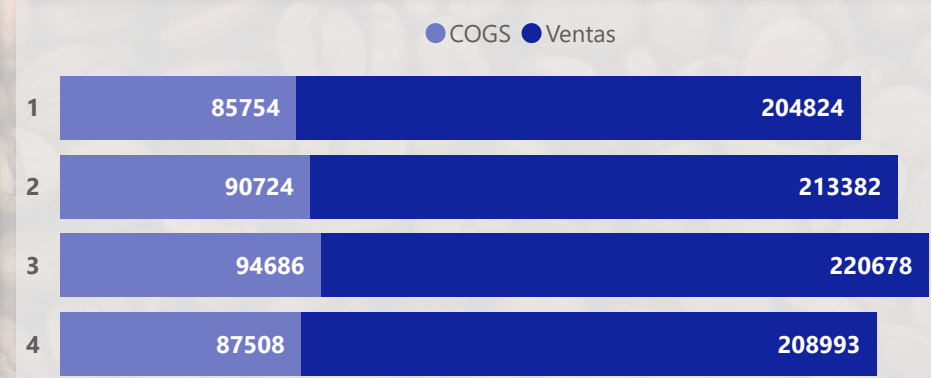
julio

74996

agosto

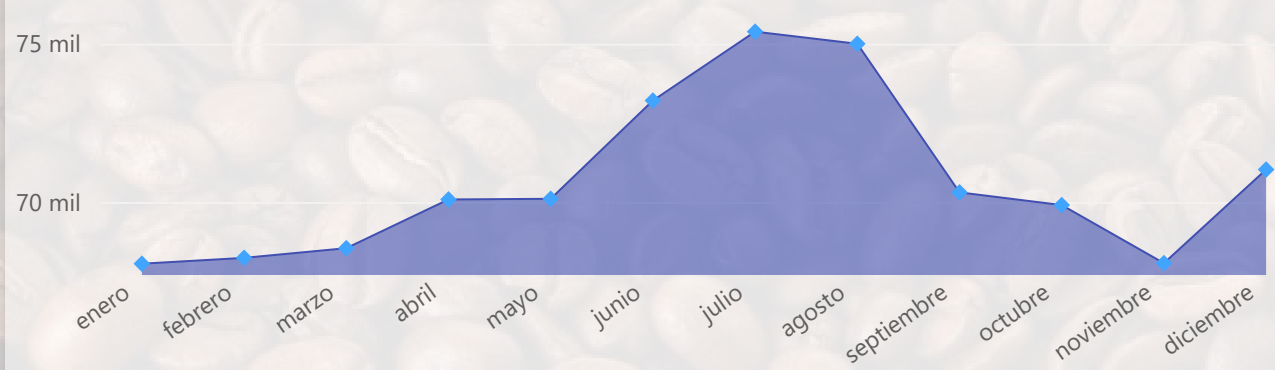
73203

junio



COGS y ventas por trimestre

Ventas por mes



Product_Name	1	2	3	4	Total
Amaretto	6696	6496	6497	6830	26519
Caffe Latte	9489	9570	9139	8920	37118
Caffe Mocha	20705	20925	22468	21937	86035
Chamomile	19350	19219	20162	20050	78781
Columbian	31824	34333	37110	32306	135573
Darjeeling	18705	19256	20267	18556	76784
Decaf Espresso	20516	20609	20954	19659	81738
Decaf Irish Cream	15280	16428	16619	14985	63312
Earl Grey	16737	17602	18108	17187	69634
Green Tea	7667	8009	8009	8269	31954
Lemon	22006	25157	26278	24768	98199
Total	204824	213382	220678	208993	847877



Ventas por Estados

Portada

Ventas
por
producto

Ventas
por
trimestre

Ventas
por
Estado

Ubicación geográfica

Todas

Año

Todas

Producto

Todas



156

Total tiendas

848 mil

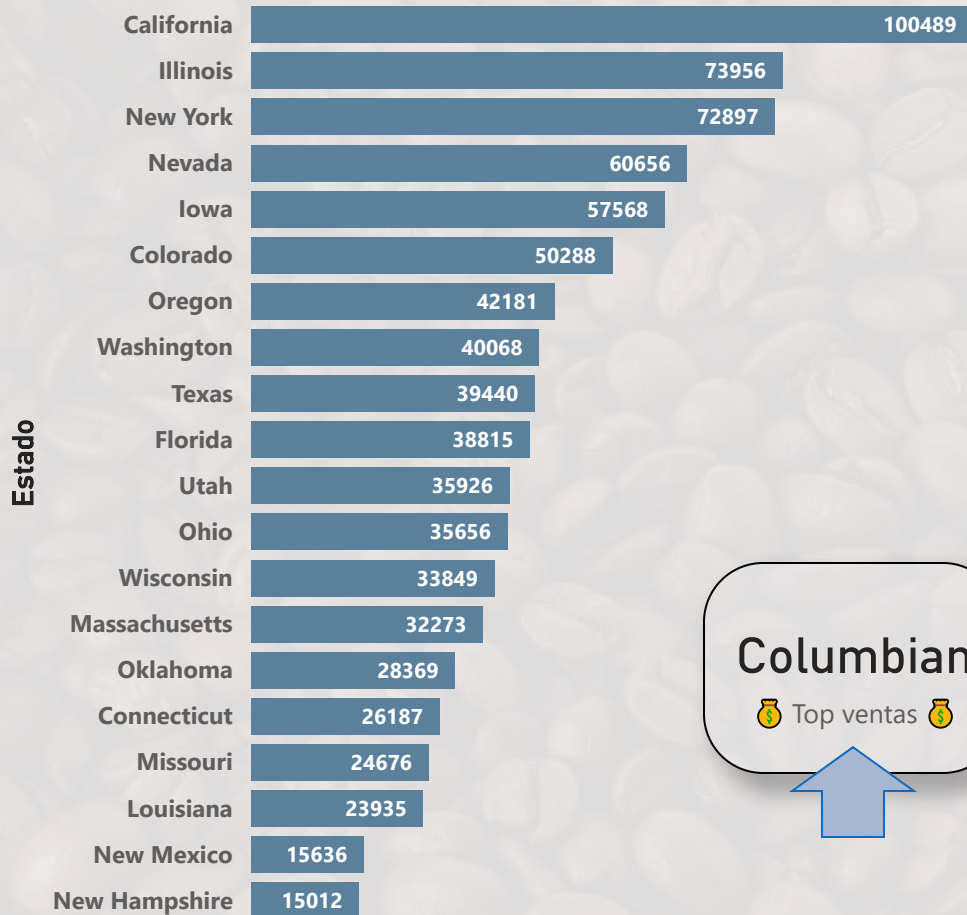
Total ventas

199,59

Venta promedio

1041

Venta mas alta



Columbian

Top ventas



Market ● West ● Central ● East ● South

