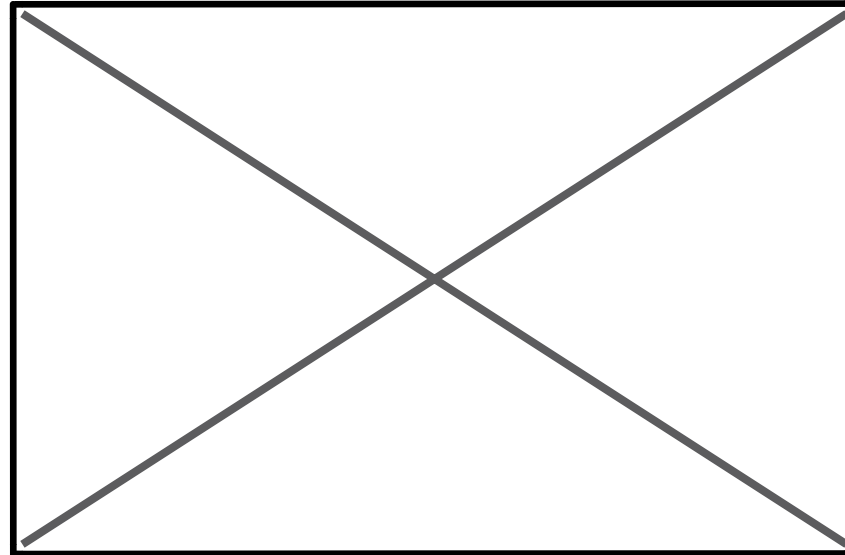




Mi Impacto Ambiental

Iniciar Sesión

Crear Usuario





Inicio de sesión

Iniciar Sesión

[¿Ha olvidado su contraseña?](#)

¿Usted no tiene una cuenta?

Registrarse





Complete el siguiente formulario para crear la cuenta:

TUS DATOS

Nombre y Apellido

Fecha de Nacimiento



Tipo de Documento

Número de Documento



CREA TU USUARIO

Usuario

Contraseña

Confirmar Contraseña

La contraseña debe contener como mínimo 8 caracteres

Registrarse

Tipo



DNI

Pasaporte

DU

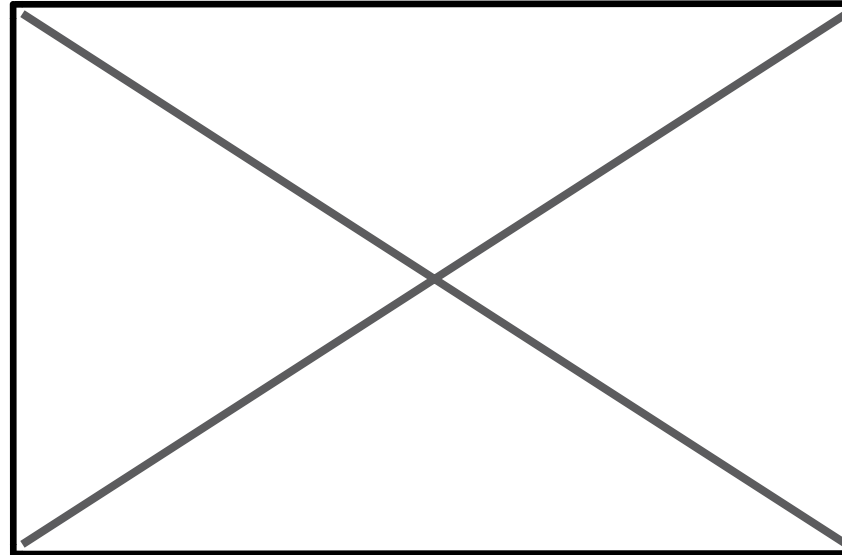
C.I.

L.E.





L.C.




Mi Impacto Ambiental



User123 ▼

-  Editar perfil
-  Cerrar Sesión
-  Vincularme a Organizacion
-  Mis Trayectos



Organization

Transporte

Registrar Organizacion

Gestionar Miembros

Caargar Mediciones

Gestionar Transporte Publico

Agregar Servicio Contratado

Mi Impacto Ambiental

https://www.mi-impacto-ambiental.com.ar/registrar-organizacion

Home

Registrar Organizacion

Datos

Razon Social

Razon Social

Tipo

Tipo

Clasificacion

Clasificacion

Areas/Sectores

Area/Sector

Area/Sector

Area o Sector

+

Agregar/Eliminar area/sector

Ubicacion

Provincia

Provincia

Localidad

Localidad

Código postal

Código postal

Calle

Calle

Numeración

Numeración

+

Registrar Organizacion

Tipo

Gubernamental

ONG

Empresa

Institucion

Area/Sector

Area/Sector 1

Area/Sector 2

Area/Sector 3

Area/Sector Nueva

Provincia

Provincia 1

Provincia 2

Provincia 3

Localidad

Localidad 1

Localidad 2

Localidad 3



Vincularme a Organizacion



Organizaciones

Organizaciones



Organizacion

Organizacion

Organizacion

Area/Sector

Area/Sector



Vincularme/Desvincularme organizacion

Organizaciones



- Organizacion 1 Sector A (Aceptada)
- Organizacion 2 Sector B (Pendiente)
- Organizacion 3 Sector C (Rechazada)
- Agregar Organizacion

Area/Sector



- Area/Sector 1
- Area/Sector 2
- Area/Sector 3

Mi Impacto Ambiental

https://www.mi-impacto-ambiental.com.ar/organizacion/gestionar-miembros

Home

Organizaciones

Organizacion

Area/Sector

Area/Sector

Area/Sector

Miembros Pendientes

Miembros Pendientes

Aceptar Miembro

Organizacion

Organizacion 1

Organizacion 2

Organizacion 3

Area/Sector

Area/Sector 1

Area/Sector 2

Area/Sector 3

Miembros Pendientes

Miembro 1

Miembro 2

Miembro 3



Cargar Mediciones

Suelte aqui

Archivo



O seleccionar archivo

Cargar

Mi Impacto Ambiental

https://www.mi-impacto-ambiental.com.ar/mis-trayectos

Home

Mis Trayectos

Trayectos

Conocer Distancia

Trayecto 1 - Tramo 7

Vehiculo particular

Tipo de vehiculo

Combustible utilizado

Direccion de inicio

Direccion de llegada

Servicio Contratado

Servicio Contratado

Direccion de inicio

Direccion de llegada

Transporte publico

Tipo de transporte

Linea

Parada Inicio

Parada Fin

Bicicleta (o similares)

Direccion de inicio

Direccion de llegada

Agregar Tramo

Agregar Tramo Compartido

Solo se puede agregar un tramo compartido si se trata de un Vehiculo Particular o un Servicio Contratado

Pie

Direccion de inicio

Direccion de llegada

Tramos Compartidos Pendientes

Tramos Compartidos

Trayectos

Añadir

Gestion de Tramos

Trayectos

Tramo 4
Tramo(C) 5
Tramo 6

Añadir

Quitar

Subir

Bajar

Tramo 1
Tramo 2
Tramo 3

Trayectos

Trayecto 1

Trayecto 2

Trayecto 3

Nuevo Trayecto

Tramos Compartidos

Tramo Compartido 1

Tramo Compartido 2

Tramo Compartido 3

Tipo de vehiculo

Moto

Auto

Camioneta

Tipo de combustible

GNC

Nafta

Gasoil

Electrico

Tipo de transporte

Tren

Subte

Colectivo

Linea

Linea Transporte Elegido 1

Linea Transporte Elegido 2

Linea Transporte Elegido 3

Parada Inicio

Parada 1 - Direccion 1

Parada 2 - Direccion 2

Parada 3 - Direccion 3

Parada Fin

Parada 1

Parada 2

Parada 3

Servicio Contratado

Taxi

Uber

Beat

Didi

Cabify

Remis

Mi Impacto Ambiental

https://www.mi-impacto-ambiental.com.ar/mis-trayectos/conocer-distancia

Home

Conocer Distancia

Distancia del Trayecto

Trayecto

Calcular

Distancia entre Tramos

Trayecto

Tramo 1

Tramo 2

Calcular

Trayectos

Trayecto 1

Trayecto 2

Trayecto 3

Nuevo Trayecto

Tramos Compartidos

Tramo Compartido 1

Tramo Compartido 2

Tramo Compartido 3

Tipo de vehiculo

Moto

Auto

Camioneta

Tipo de combustible

GNC

Nafta

Gasoil

Electrico

Tipo de transporte

Tren

Subte

Colectivo

Linea

Linea Transporte Elegido 1

Linea Transporte Elegido 2

Linea Transporte Elegido 3

Parada Inicio

Parada 1 - Direccion 1

Parada 2 - Direccion 2

Parada 3 - Direccion 3

Parada Fin

Parada 1

Parada 2

Parada 3

Servicio Contratado

Taxi

Uber

Beat

Didi

Cabify

Remis



Home

Gestionar Transporte Publico



Transporte

Tipo de Transporte

Tipo de Transporte ▼

Linea

Linea ▼



Agregar/Eliminar Linea



Paradas

Tipo de Transporte

Tipo de Transporte ▼

Linea

Linea ▼

Parada 7

Direccion

Direccion



Agregar parada

Parada 4
Parada 5
Parada 6

Añadir

Quitar

Subir

Bajar

Parada 1
Parada 2
Parada 3

Tipo de transporte ▼

Tren
Subte
Colectivo

Linea ▼

Linea transporte elegido 1
Linea transporte elegido 2
Linea transporte elegido 3
Nueva linea transporte elegido

Mi Impacto Ambiental

https://www.mi-impacto-ambiental.com.ar/agregar-servicio-contratado

Home

Agregar Servicio Contratado

Servicio Contratado

Tipo de Transporte

Servicio Contratado

Servicio Contratado

Servicio Contratado

Agregar/Eliminar servicio contratado

Servicio Contratado

Taxi

Uber

Beat

Didi

Cabify

Remis

Nuevo Serrvicio Contratado