 SENATI	ACADÉMICO	Código : ACAD-P-22 Versión : 04
CICLO DE PROFESIONALIZACIÓN		Fecha : 2023-08-03 Página : 92 de 95

ANEXO 19
CARTA A LA EMPRESA PARA REALIZAR EL PROYECTO DE INNOVACIÓN Y MEJORA

Señor: _____
Cargo: _____
Empresa: _____
Dirección: _____

PRESENTE:
De mi consideración:

Es grato dirigirme a Usted a fin de solicitarle que brinde las facilidades al/los Aprendiz/s:

N°	ID	APELLIDOS Y NOMBRES	CARRERA
1			
2			
3			

Para la elaboración de un Proyecto de Innovación y/o Mejora en los procesos de producción o servicios en las instalaciones de su empresa.

Este proyecto se realizará con el propósito de desarrollar la capacidad innovadora del/los Aprendiz(es), así como contribuir a la implementación de mejoras en la empresa donde realiza su formación práctica.


El/los Aprendiz/s del SENATI, una vez concluido el proyecto lo presentará, con conocimiento del monitor a un directivo de la empresa para su apreciación y calificación, para tal efecto, utilizará la ficha de calificación del proyecto de innovación y/o mejora en la empresa, que se adjunta a la presente.

El/los Aprendiz/s debe/n presentar este proyecto como aspecto relevante de su formación profesional: EMPRESA - SENATI, siendo requisito para su titulación.

Sin otro particular, aprovecho la oportunidad para reiterarle mi especial consideración

Atentamente,

Director Zonal o Jefe de CFP/UCP/Escuela

 SENATI	ACADÉMICO	Código : ACAD-P-22 Versión : 04
CICLO DE PROFESIONALIZACIÓN		Fecha : 2023-08-03 Página : 93 de 95

ANEXO 20
FICHA DE CALIFICACIÓN DEL
PROYECTO DE INNOVACIÓN Y/O MEJORA EN LA EMPRESA

- 1) PROGRAMA:.....
- 2) CARRERA:.....
- 3) APELLIDOS Y NOMBRES DEL APRENDIZ:
.....
- 4) INGRESO.....ID N°.....
- 5) EMPRESA:.....
DIRECCIÓN.....

DENOMINACIÓN DEL PROYECTO DE INNOVACIÓN Y/O MEJORA.

Área de aplicación en la empresa:

6) CALIFICACIÓN POR LA EMPRESA

N°	CRITERIOS DE EVALUACIÓN	CALIFICACIÓN	
		PUNTAJE MÁXIMO	PUNTAJE OBTENIDO
1	Factibilidad de aplicación del trabajo de innovación y/o mejora	07	
2	Beneficios que se espera generará la aplicación	05	
3	Cuantificación e indicadores adecuados para medir los resultados de la innovación y/o mejora	03	
4	Relación entre la inversión estimada versus los resultados a obtenerse (costo/beneficio). Estimado del retorno de la inversión.	05	
TOTAL			


NOTA:

- El evaluador calificará considerando como base el puntaje máximo señalado.
- La suma de puntajes obtenidos es la nota del proyecto de innovación y/o mejora.

Lugar y fecha:.....

CALIFICACIÓN DEL PROYECTO (Sumatoria de los puntajes obtenidos por cada criterio de evaluación)	
En números	
En letras	

Nombre y firma del representante de la empresa

 SENATI	ACADÉMICO	Código : ACAD-P-22 Versión : 04
CICLO DE PROFESIONALIZACIÓN		Fecha : 2023-08-03 Página : 94 de 95

**ANEXO 21
FICHA DE VALIDACIÓN DEL
PROYECTO DE INNOVACIÓN Y/O MEJORA EN LA EMPRESA**

TÍTULO DEL PROYECTO: “ _____ ”

Por el presente se deja constancia que el Proyecto de Innovación y/o Mejora es de conocimiento, conformidad y aplicación para la Empresa de Formación Práctica.

APRENDIZ:

ID	
APELLIDOS Y NOMBRES	
CARRERA	
CFP/ESCUELA	
FIRMA	


EMPRESA

EMPRESA	
ÁREA DE APLICACIÓN	
REPRESENTANTE DE LA EMPRESA	
FIRMA	

INSTRUCTOR:

APELLIDOS Y NOMBRES	
CARRERA	
CFP/ESCUELA	
FIRMA	

Lugar y Fecha: _____

 SENATI	ACADÉMICO	Código : ACAD-P-22 Versión : 04
CICLO DE PROFESIONALIZACIÓN		Fecha : 2023-08-03 Página : 95 de 95

ANEXO 22
ESTRUCTURA DEL PROYECTO DE INNOVACIÓN Y MEJORA

1. Carátula
2. Índice
3. Presentación del/los participante/s con indicación de datos, carrera, etc.
4. Antecedentes/Problemática (situación encontrada, que da motivo al proyecto).
5. Objetivos (generales y específicos).
6. Descripción de la innovación y/o mejora.
7. Implementación
8. Costos-Inversión
9. Conclusiones/Recomendaciones.
10. Bibliografía.