

راهنمای
استفاده از

فونت مربع

فونت متغیر

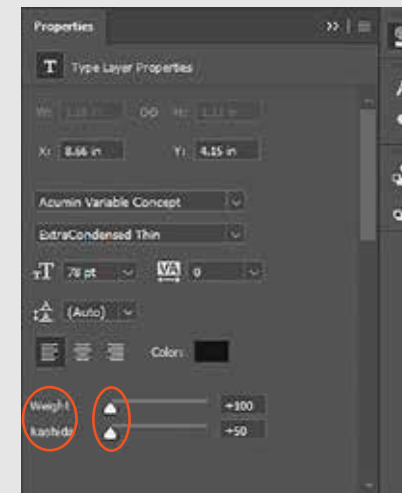
Variable
font

وریبل فونت تکنولوژی جدیدی در ساخت فونت است که به شما این امکان را می‌دهد که همه‌ی وزن‌ها و استایل‌ها را در قالب یک فایل فونت در اختیار داشته باشید. در فونت مربع وریبل در ضخامت و کشیدگی تعریف شده است.

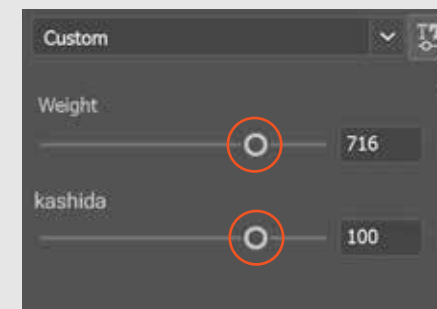
مربع	مربع
مربع	مربع
مربع	مربع
مربع	مربع

اینترنت
فقط
شد

فعالسازی در Photoshop



فعالسازی در Illustrator




در فونت مربع میتوانید با فعالسازی stylistic set از جایگزین هایی برای حرف « ل » ، «ا» ، «هـ» ، «د» ، «ی» استفاده کنید. در صورت تمایل میتوانید این جایگزین ها را ب صورت دستی در نرم افزار های گرافیکی فعال کنید. حرف جایگزین را با تایپ کردن دو همزه بعد از حروف هم می توانید برای هر حرف فعال کنید


حروف جایگزین اختیاری

Stylistic set

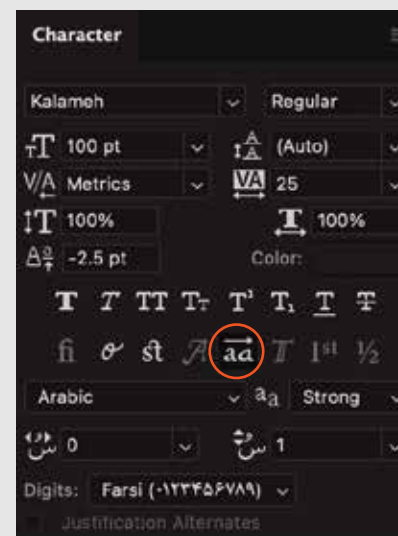
(stylistic set 3) alt Alef Dal Thal Heh Yeh:



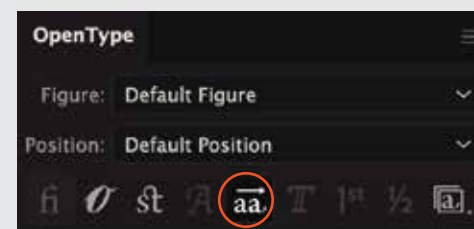
(stylistic set 2) SameWidthNum, alt Alef:



فعالسازی در Photoshop



فعالسازی در Illustrator



در فونت مربع میتوانید با فعالسازی Discenetionary ligatures از جایگزین هایی برای ترکیبات متصل به حرف «ی» و «ر» استفاده کنید.

ترکیبات
اختیاری

Discenetionary
ligatures

مصرف
شخصی

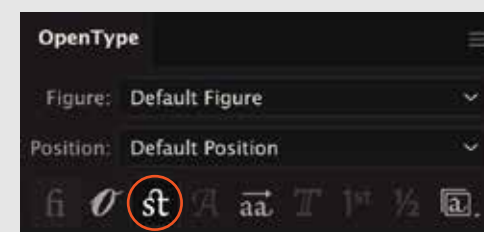
مراط

سی سی - نبی نبی
صر صر - نیر نیر - سر سر

فعالسازی در Photoshop



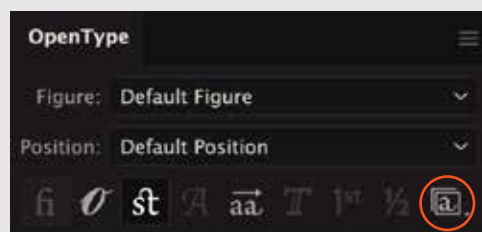
فعالسازی در Illustrator



در فونت مربع می‌توانید با فعال‌سازی Discretionary ligatures و بعد stylistic set 2 از اعداد با فواصل مساوی استفاده کنید.

اعداد
هم‌عرض
Mono
space
number

فعال‌سازی در Illustrator



→
فارسی کردن اعداد set 1
هم‌عرض کردن اعداد set 2
حروف جایگزین set 3
تراز عمودی اعداد set 4

۰ ۱ ۲ ۳ ۴ ۵ ۶ ۷ ۸ ۹
۰ ۱ ۲ ۳ ۴ ۵ ۶ ۷ ۸ ۹
۰ ۱ ۲ ۳ ۴ ۵ ۶ ۷ ۸ ۹

فعال‌سازی در Word

