

Webseite Forum Romanum

Inhalt:
Forum Romanum Infoseite

Titel der Site:
Forum Romanum erleben!



Gabriel Veiz
30.11.2023
Webkurs Grundlagen

Inhaltverzeichnis

Einleitung	1
Hauptteil	2
Quellennachweis	8

Einleitung

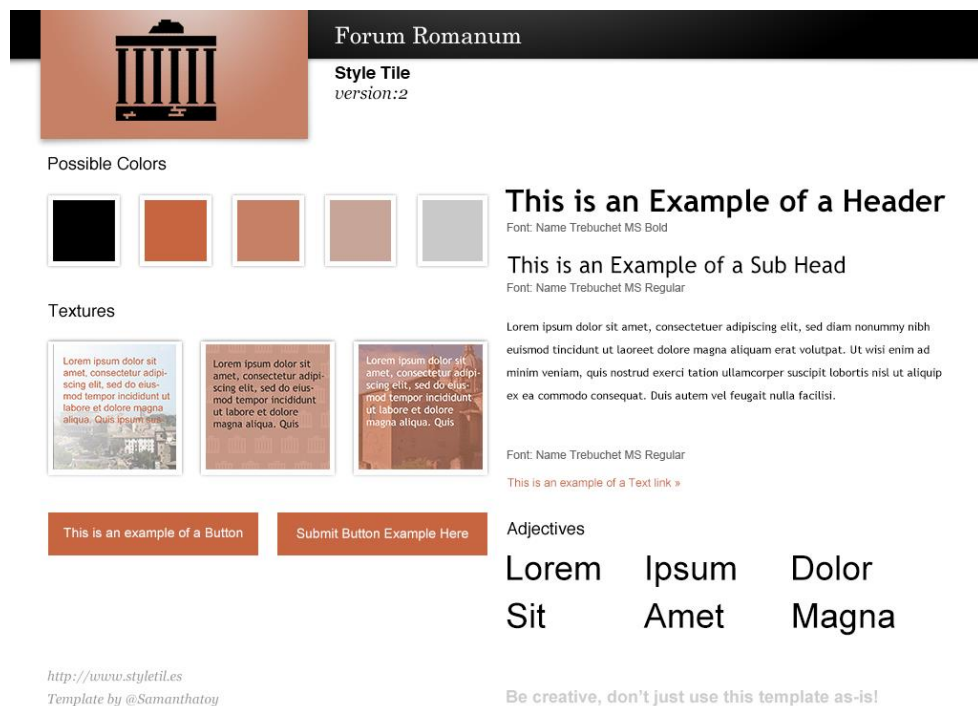
Thema: Das Thema ist das Forum Romanum, es soll über 4 wichtige Gebäude im Forum informiert werden. Die Gebäude sind die Curia Iulia, der Triumphbogen von Septimius, der Tempel von Vespasian und der Tempel von Saturn. Die Navigation soll intuitiv sein.

Zielgruppen Definition: Die Zielgruppe sind Touristen und Geschichtsinteressierte.

Zweck der Site: Es soll über das Forum Romanum informiert werden. Es soll das Interesse an diesem Ort geweckt werden. Ich möchte verschiedene Dinge wie Modalbox, Video, Transition usw. einbinden in die einzelnen Themaseiten

Hauptteil


- Layout der Site definieren
 - Definition der Bildschirmgröße für die Layoutet wurde
-Bildschirmgröße soll 2160x3840 Pixel sein und es soll responsive sein.
 - Layout zeigen und kommentieren
Inhalte aller Seiten und spezifische Inhalte auflisten.



Zuerst habe ich ein Style Tile erstellt, um verschiedene Farben und Schriftarten zu testen. Ich habe experimentiert wie verschiedene Schriftfarben auf verschiedenen Hintergründen aussehen und wie gut der Kontrast ist für optimale Lesbarkeit.


Dann habe ich mit Figma für die einzelnen Themenseiten Layouts erstellt. An diese Layouts habe ich mich dann orientiert. Ich habe versucht pro Thema eine eigene HTML/CSS Funktion einzubauen, um die Inhalte zu präsentieren.

Seitenentwurf Curia Iulia:



Curia Iulia

Neben der Basilica Aemilia war in der Curia der Senat von Rom untergebracht. Der Hauptbau ist vollständig erhalten, was seiner Nutzung als Kirche während des Mittelalters zu verdanken ist. Es handelt sich allerdings nicht um das ursprüngliche Gebäude, sondern um einen Wiederaufbau Diokletians aus dem Jahre 303 n. Chr.: Die Curia war 283 n. Chr. bei einem Brand, der das ganze Viertel zwischen Caesar-Forum und Basilica Iulia zerstörte, niedergebrannt. Der Bau war von Caius Iulius Caesar errichtet worden (daher der Name Curia Iulia), als Ersatz für die 52 v. Chr. abgebrannte Curia Hostilia, und markierte einen wichtigen Einschnitt bei der Umgestaltung des nördlichen Endes des Forums, dem das republikanische Comitium zum Opfer fallen sollte. Geweiht wurde die neue Curia allerdings erst unter Augustus, Caesars Adoptivsohn und Erben, am 28. August 29 v. Chr., also immerhin 15 Jahre nach Caesars Tod.



Seitenentwurf Triumphbogen:



Septimius-Severus-Bogen

Der Triumphbogen des Septimius Severus wurde zu Ehren des Kaisers und seiner Söhne Geta und Caracalla (ersterer wurde später von letzterem ermordet) im Jahr 203 n. Chr. errichtet, um an die Erfolge des Imperators im Osten gegen die Parther zu erinnern. Er ist vollständig mit Marmor verkleidet und mit einer Breite von 23,27 Metern, einer Höhe von 20,88 Metern und einer Tiefe von 11,20 Metern eines der größten derartigen Bauwerke der Antike. Zu den beiden seitlichen Durchgängen gelangte man über Stufen, durch den mittleren führte die Via Sacra, die hier ihren Anstieg zum Kapitol begann (Clivus Capitolinus). An beiden Seiten des oberen Stockwerks ist eine Inschrift angebracht.



"Dem Imperator Caesar Septimius Severus, dem Sohn des Marcus, dem Plus, Pertinax, Augustus, Vater des Vaterlandes, dem Besieger der Parther, der Araber und des parthischen Adiabene, dem Pontifex Maximus, der zum elften Mal Träger der Macht eines Tribunen, zum elften Mal zum Imperator ernannt, zum dritten Mal Konsul und Prokonsul ist; und dem Imperator Caesar Marcus Aurelianus Antoninus, Sohn des Lucius, dem Augustus, Plus, Felix, der zum sechsten Mal die Macht eines Tribunen hat, dem Konsul, Prokonsul, Vater des Vaterlandes, den besten und stärksten principes, für die Rettung des Staates und die Erweiterung des Herrschaftsbereichs des römischen Volkes und für ihre außerordentlichen Leistungen in der Heimat und in der Fremde, der Senat und das Volk von Rom."

Seitenentwurf Tempel des Vespasian:




Tempel des Vespasian

Der Triumphbogen des Septimius Severus wurde zu Ehren des Kaisers und seiner Söhne Geta und Caracalla (ersterer wurde später von letzterem ermordet) im Jahr 203 n. Chr. errichtet, um an die Erfolge des Imperators im Osten gegen die Parther zu erinnern. Er ist vollständig mit Marmor verkleidet und mit einer Breite von 23,27 Metern, einer Höhe von 20,88 Metern und einer Tiefe von 11,20 Metern eines der größten derartigen Bauwerke der Antike. Zu den beiden seitlichen Durchgängen gelangte man über Stufen, durch den mittleren führte die Via Sacra, die hier ihren Anstieg zum Kapitol begann (Clivus Capitolinus). An beiden Seiten des oberen Stockwerks ist eine Inschrift: angebracht.




Seitenentwurf Tempel des Saturn:



Tempel des Saturn

Der Triumphbogen des Septimius Severus wurde zu Ehren des Kaisers und seiner Söhne Geta und Caracalla (ersterer wurde später von letzterem ermordet) im Jahr 203 n. Chr. errichtet, um an die Erfolge des Imperators im Osten gegen die Parther zu erinnern. Er ist vollständig mit Marmor verkleidet und mit einer Breite von 23,27 Metern, einer Höhe von 20,88 Metern und einer Tiefe von 11,20 Metern eines der größten derartigen Bauwerke der Antike. Zu den beiden seitlichen Durchgängen gelangte man über Stufen, durch den mittleren führte die Via Sacra, die hier ihren Anstieg zum Kapitol begann (Clivus Capitolinus). An beiden Seiten des oberen Stockwerks ist eine Inschrift: angebracht.



Der Triumphbogen des Septimius Severus wurde zu Ehren des Kaisers und seiner Söhne Geta und Caracalla (ersterer wurde später von letzterem ermordet) im Jahr 203 n. Chr. errichtet, um an die Erfolge des Imperators im Osten gegen die Parther zu erinnern. Er ist vollständig mit Marmor verkleidet und mit einer Breite von 23,27 Metern, einer Höhe von 20,88 Metern und einer Tiefe von 11,20 Metern eines der größten derartigen Bauwerke der Antike. Zu den beiden seitlichen Durchgängen gelangte man über Stufen, durch den mittleren führte die Via Sacra, die hier ihren Anstieg zum Kapitol begann (Clivus Capitolinus). An beiden Seiten des oberen Stockwerks ist eine Inschrift: angebracht.

- Index der Bilder und ihrer Namen wie auch die Größe (kb)

img/forum4kSlider.jpg, Größe: 5210kb
img/triumphbogen4kSlider.jpg, Größe: 3760kb
img/tempel4kSlider.jpg, Größe: 1140kb
img/forum-uebersicht.jpg, Größe: 4360kb
img/forum-uebersicht_curia.jpg, Größe: 8080kb
img/forum-uebersicht_bogen.jpg, Größe: 4270kb
img/forum-uebersicht_vespasian.jpg, Größe: 4310kb
img/forum-uebersicht_saturn.jpg, Größe: 4290kb
img/senat.jpg, Größe: 14800kb
img/martina.jpg, Größe: 195kb
img/tempel_grafik_alpha.png, Größe: 11kb
img/tempel_alpha_vespasian_bearbeitet_schmal.png, Größe: 401kb
img/tempel_alpha_saturn_bearbeitet_schmal.png, Größe: 577kb
img/schiebereglar_bilder/Tempel-Saturn+Claudia-(org)-scaled_1400x1000.jpg,
Größe: 660kb
img/schiebereglar_bilder/Tempel-Saturn+Claudia-(rek)-scaled_1400x1000.jpg,
Größe: 754kb

- Index der Farben

#fff
#c68066
#c86541

- Liste der Seiten/Themen und ihrer Inhalte

Onepager:

- Hintergrund mit Muster
- einheitliches Design

Übersicht:

- Imagemap zum Navigieren zu den antiken Gebäuden
- mouseover Funktion

Curia Iulia:

- Bilder und Informationen über Curia Iulia
- Modalbox zum betrachten der Bilder

Triumphbogen:

- Bilder und Informationen über den Triumphbogen
- Parallax
- Bild mit Hover-Funktion

Tempel des Vespasian:

- Bilder und Informationen über den Tempel des Vespasian
- Alphakanal-Bild im Hintergrund

Tempel des Saturn:

- Bilder und Informationen über den Tempel des Saturn
- Alphakanal-Bild im Hintergrund
- Bild Vergleich mit JavaScript

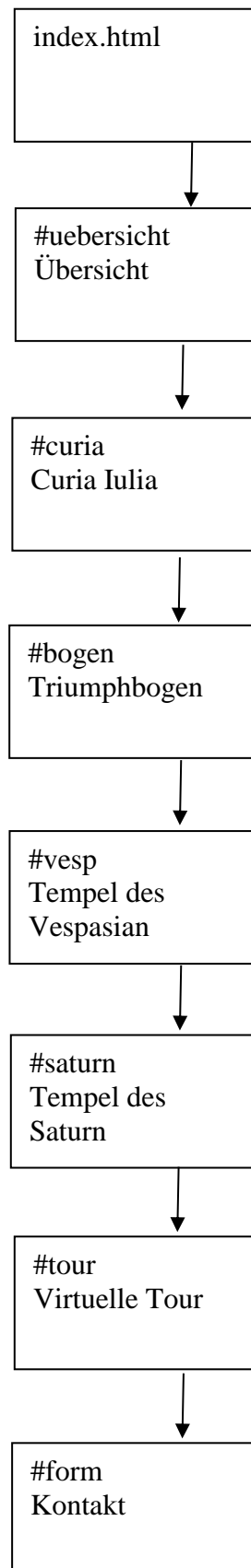
Virtuelle Tour:

- iframe einbinden von Webseite mit virtueller tour des Forum Romanum

Kontakt:

- Inhalt ist das Kontaktformular

Flussdiagramm der Site



Quellennachweis