

Caixinha

Wireframes & Mockups — Web Dashboard + Mobile App

Web Dashboard

Mobile App

Fluxo de Telas

01 — DASHBOARD PRINCIPAL

Visão Geral

Sexta-feira, 20 de fevereiro de 2026

◀ Janeiro 2026 ▶

+ Lançamento

SALDO DO MÊS

R\$ 4.320

↑ +12% vs mês anterior

ENTRADAS

R\$ 8.750

3 clientes pagos

SAÍDAS

R\$ 4.430

11 lançamentos

A RECEBER

R\$ 2.000

2 clientes pendentes



DAS MEI — Vence em 8 dias

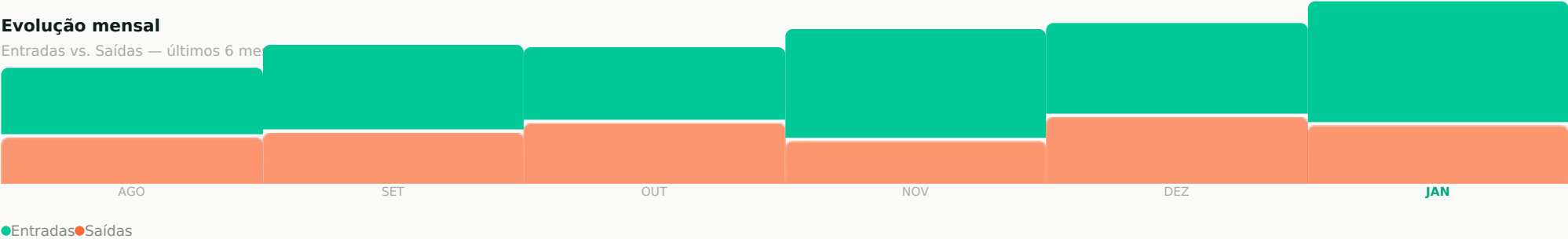
Guia referente a fevereiro / 2026

R\$ 76,90

Pagar →

Evolução mensal

Entradas vs. Saídas — últimos 6 meses



Categorias de saída






Janeiro 2026

48%



Últimas transações

[Ver todas →](#)

<div></div> <div>Projeto Website — Cliente A</div> <div>Serviços prestados</div>	<div>+R\$ 3.500</div> <div>Hoje · 14:22</div>
<div></div> <div>Adobe Creative Cloud</div> <div>Ferramentas</div>	<div>-R\$ 219</div> <div>Ontem · 09:00</div>
<div></div> <div>Ensaio fotográfico — Cliente B</div> <div>Serviços prestados</div>	<div>+R\$ 1.200</div> <div>18 jan · 11:30</div>
<div></div> <div>Gasolina</div> <div>Transporte</div>	<div>-R\$ 180</div> <div>17 jan · 18:45</div>
<div></div> <div>Consultoria — Cliente C</div> <div>Serviços prestados</div>	<div>+R\$ 4.050</div> <div>15 jan · 10:00</div>

