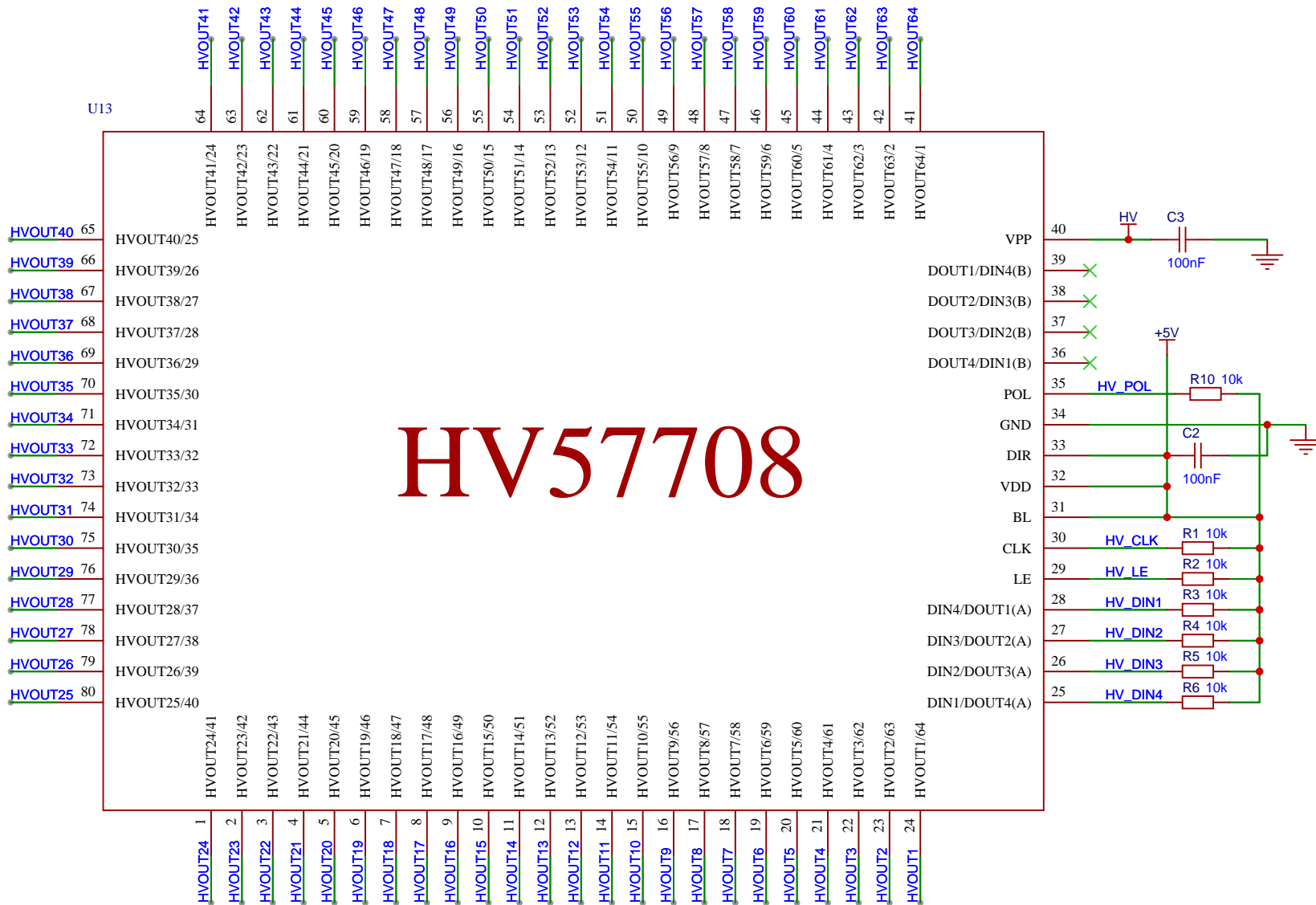
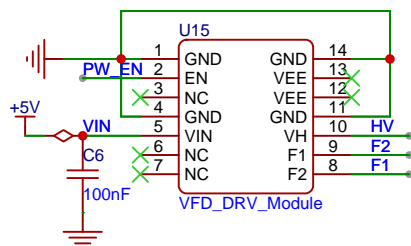


原理图	Schematic1		创建日期	2025-03-19
板子	Board1		更新日期	2025-03-19
绘制		FUTABA 13-BT-247GN VFD显示模块		
审阅				
		版本	尺寸	页 1 共 4
嘉立创EDA		V1.0	A4	嘉立创EDA

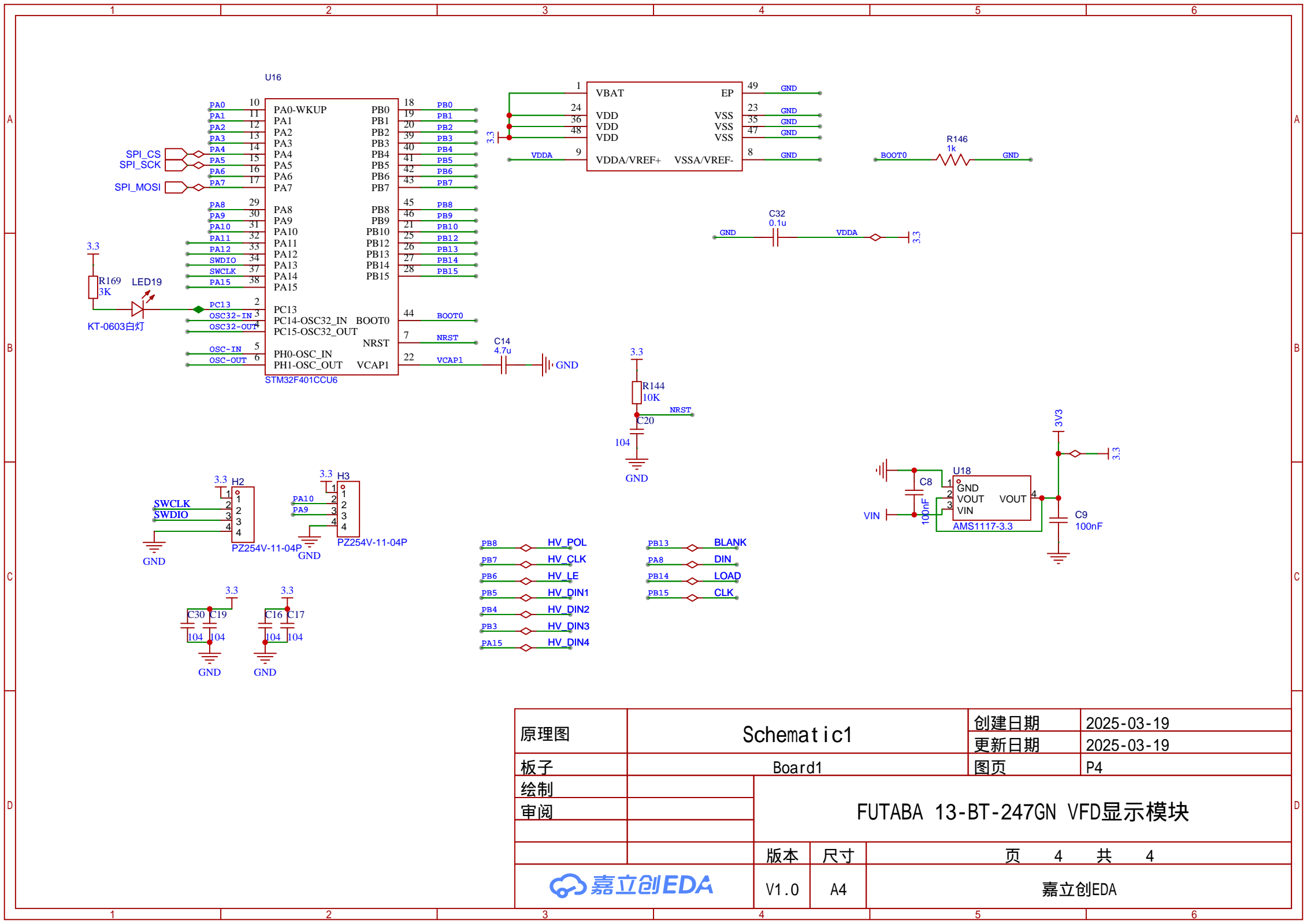
HV57708



原理图	Schematic1			创建日期	2025-03-19
板子	Board1			更新日期	2025-03-19
绘制	FUTABA 13-BT-247GN VFD显示模块			图页	P2
审阅					
		版本	尺寸	页 2 共 4	
嘉立创EDA		V1.0	A4	嘉立创EDA	



原理图	Schematic1			创建日期	2025-03-19		
				更新日期	2025-03-19		
板子	Board1			图页	P3		
绘制		FUTABA 13-BT-247GN VFD显示模块					
审阅							
		版本	尺寸	页 3 共 4			
		V1.0	A4	嘉立创EDA			



原理图	Schematic1			创建日期	2025-03-19
板子	Board1			更新日期	2025-03-19
绘制	FUTABA 13-BT-247GN VFD显示模块			图页	P4
审阅					
		版本	尺寸	页 4 共 4	
嘉立创EDA		V1.0	A4	嘉立创EDA	