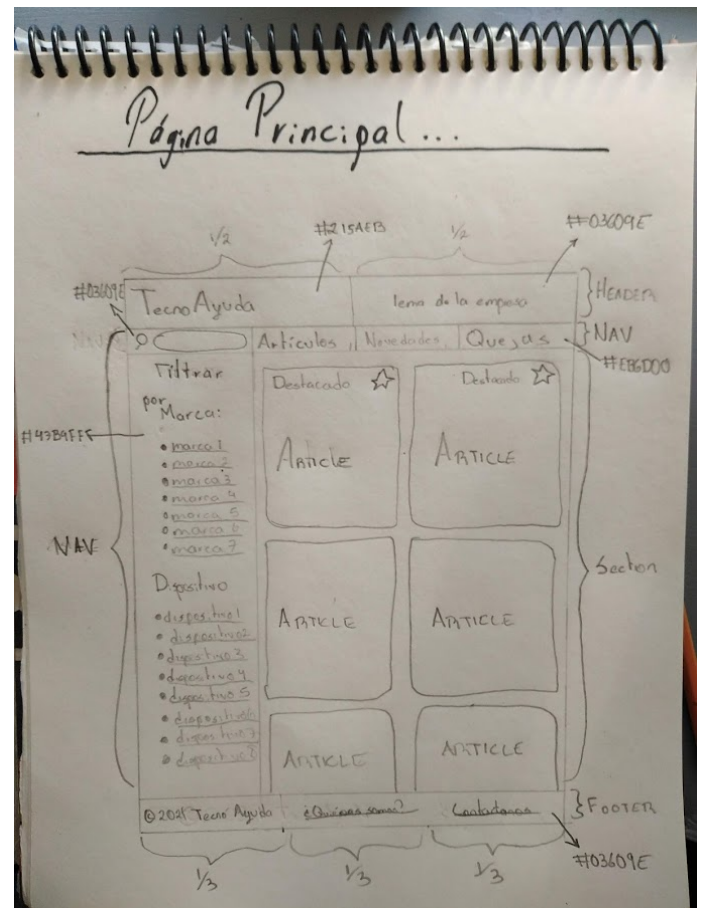


Tecno Ayuda

Wireframes y Tipografía

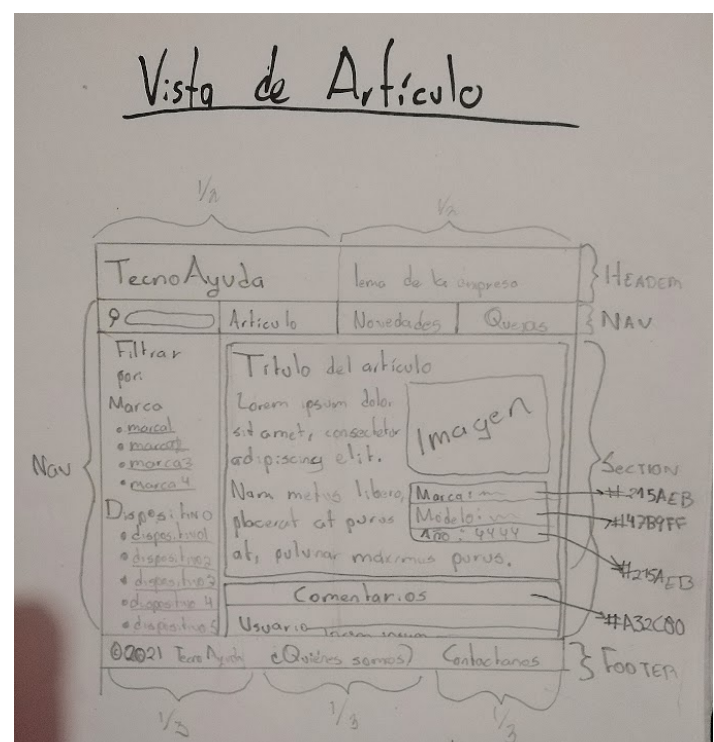
Página principal.

La página principal tiene un encabezado con el nombre del sitio web, además de su eslogan para transmitir sabiduría y confianza. Debajo del encabezado se encuentra la barra de navegación, para que el usuario se pueda desplazar libremente entre las distintas páginas, y además, en la columna izquierda, se encuentra otra sección de navegación que nos permite buscar los artículos por su marca y el dispositivo. La columna derecha y la principal es para que se puedan visualizar los artículos. Los artículos destacados se mostrarán en una tarjeta de diferente color para resaltarlos, en el caso de mi paleta de colores, elegí el color naranja con un poco de iluminación para que no se viera un color muy oscuro. Y para el caso de los artículos normales, son de color azul, al igual con luminosidad para que no se vea tan oscuro. El footer tendrá los datos de derechos de autor e hipervínculos que, como lo pidió mi cliente, redireccionen a las secciones de “¿Quiénes somos?” y “Contactanos”.



Artículo.

Esta página conserva los elementos del encabezado, la barra de búsqueda, la columna de filtros, esto con el objetivo de que el usuario se sienta libre de explorar sobre cualquier artículo disponible en la página web. Esta vista está enfocada a como se verá el artículo al dar click. Entonces, este se desplegará dentro de una sección en la columna derecha, en donde además del título y la información del artículo, se mostrará la imagen del dispositivo y un listado de especificaciones organizados en una tabla con la marca, modelo y la fecha de lanzamiento del dispositivo, esto con el objetivo



de tener la información organizada y a la vista. Además en la esquina inferior derecha habrá un apartado en el cual se podrá calificar el artículo, y como otra sección aparte, estará la caja de comentarios para los usuarios.

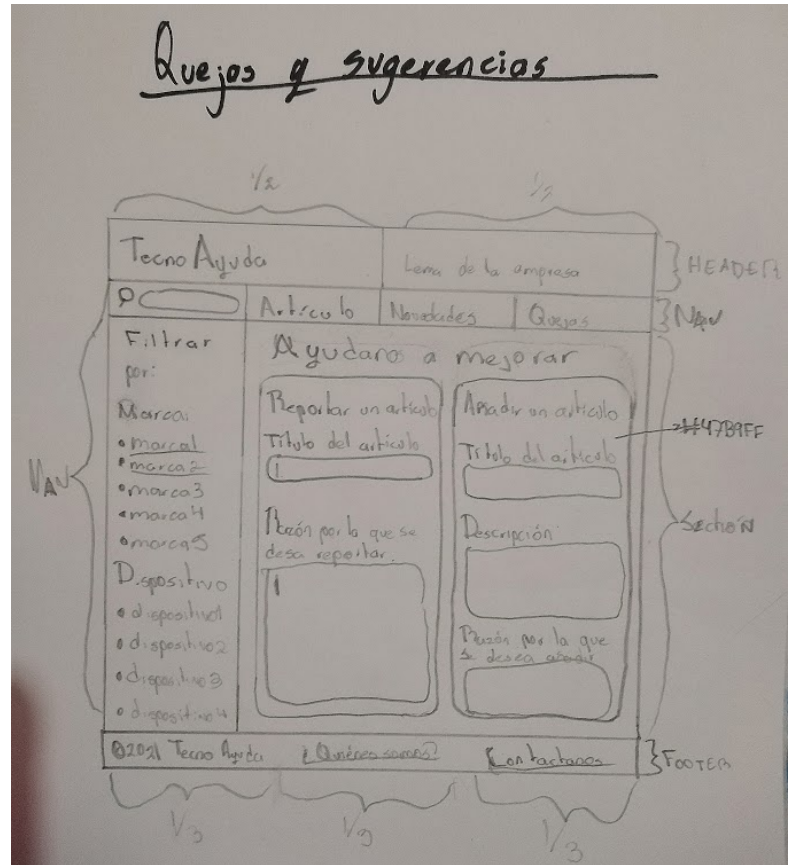
En la parte de abajo estará el footer, al igual que en la página principal.

Quejas y sugerencias.

Al igual que en la página en la que se visualiza el artículo, en esta página de quejas y sugerencias decidí que se mostrarán los elementos de búsqueda y desplazamiento, para darle la posibilidad al usuario de que pueda seguir mirando el contenido del sitio web.

Dentro de esta sección, considere bueno que hubieran dos formularios. en los que el usuario pueda reportar o hacer una queja sobre un artículo, y otro en el que pueda sugerir un artículo o tema para agregar al sitio web. El formulario tiene un fieldset redondeado para que no se vea demasiado agresivo, además de que tiene un color azul con bastante luminosidad para darles un aspecto más amigable.

Nuevamente, se incluye el footer con la información de derechos de autor y los hipervínculos a “¿Quiénes somos?” y “Contactanos”.



Tipografía

En el caso de esta página, yo elegí solo dos tipografías. La primera es *megrim* y la elegí para el encabezado. Es una fuente que a pesar de ser delgada, llama la atención por ser elegante y sobre todo moderna, que da ese sentimiento de conocimiento tecnológico. Al ser una fuente decorativa, solo la pienso usar en el encabezado, ya que al carecer de un logo, es la forma más eficaz para hacer que el usuario recuerde el nombre. La segunda fuente que elegí fue *Ubuntu*, ya que es una fuente sans-serif muy fácil de leer y muy versátil, que sirve para cualquier elemento como las barras de navegación, el footer, los títulos y los textos y que además, sus caracteres dan ese sentimiento de modernidad.

Megrim



Ubuntu



Ubuntu



FONT PAIRING MADE SIMPLE

Generate font combinations with deep learning

Click (Generate) to create a new font pairing, (Lock) to lock fonts that you want to keep, and (Edit) to choose a font manually. The text is editable, try replacing it with your company name or other copy.

The goal of font pairing is to select fonts that share an overarching theme yet have a pleasing contrast. Which fonts work together is largely a matter of intuition, but we approach this problem with a neural net. See [Github](#) for more technical details.