

Imagen de Referencia

Instrucciones:

Subir un archivo pdf seleccionando una fachada y un cuarto esto puede ser real o ficticio a excepción de los marcados dentro del archivo de especificaciones. Una vez seleccionado la fachada y el cuarto dentro del archivo listar los 7 elementos que se van a recrear en el cuarto.

Fachada:

Vista
frontal



Vista
trasera






Vista
lateral
derecha



Vista
lateral
izquierda

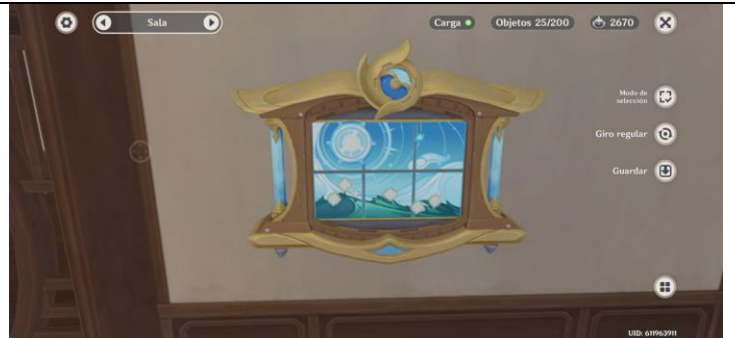


Cuarto:

<p>Vista Lateral derecha</p>	 <p>A screenshot of a room in Genshin Impact from a right-side perspective. The room features a dark wooden floor, two wooden staircases on either side, and a central fireplace with a red glow. A small potted plant sits on a table in front of the fireplace. The Genshin Impact logo is visible in the bottom right corner.</p>
<p>Vista Lateral izquierda</p>	 <p>A screenshot of a room in Genshin Impact from a left-side perspective. The room has a dark wooden floor and walls. A large, ornate red and gold screen or painting is on the left wall. A small table with a potted plant is in the center. The Genshin Impact logo is visible in the bottom right corner.</p>
<p>Vista superior</p>	 <p>A screenshot of a room in Genshin Impact from a top-down perspective. The room has a dark wooden floor and walls. A small table with a potted plant is in the center. The Genshin Impact logo is visible in the bottom right corner. The interface shows a top bar with 'Sala', 'Carga', 'Objetos 25/200', and '2670'. On the right, there are icons for 'Modo de selección', 'Giro regular', and 'Guardar'.</p>

Objetos para recrear:

Objeto 1. Es un recuadro, tiene como animación el que se mueve la imagen la cual estoy considerando usar como animación compleja.



Objeto 2. Es un sillón, el cual se repite alrededor de 4 veces.



Objeto 3. Es un librero en el cual pienso que se pueda sacar un libro por cada cajón.



Objeto 4. Es una silla, la cual viene también con una mesa de comedor.



<p>Objeto 5. Es un escritorio en el cual los cajones podrán abrirse; y el candelabro que las flamas se muevan.</p>	
<p>Objeto 6. Cortina con estilo japonés.</p>	
<p>Objeto 7. Es hacer las estanterías para los productos de cocina.</p>	

Le adjunto un video para explicar con mayor facilidad como se vería esto.

<https://youtu.be/4gMPK4u2skl>