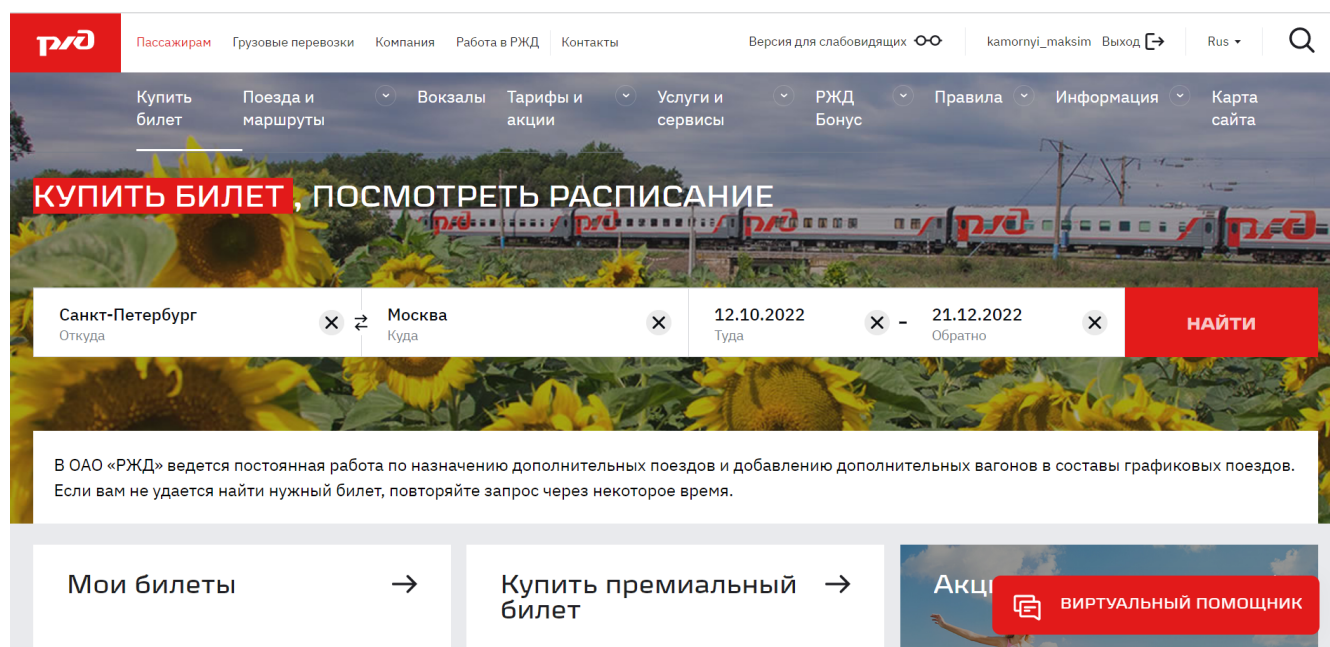


Покупка билета на сайте РЖД

Выбор даты и направления	1
Выбор поезда, вагона и мест	1
Добавление нового пассажира	5
Оплата билета	7

Выбор даты и направления

- Введите или выберите из списка название города в поле "Откуда".
- Введите или выберите название города в поле "Куда".
- Введите или выберите дату в поле "Туда".
- Введите или выберите дату в поле "Обратно" (если нужно).
- Нажмите кнопку "Найти".



The screenshot shows the RZD website interface for purchasing a ticket. At the top, there is a navigation bar with the RZD logo and links for "Пассажирам", "Грузовые перевозки", "Компания", "Работа в РЖД", and "Контакты". A user profile section shows "kamornyi_maksim" with a "Выход" button. A search bar is also present. Below the navigation bar, there is a main menu with links: "Купить билет", "Поезда и маршруты", "Вокзалы", "Тарифы и акции", "Услуги и сервисы", "РЖД Бонус", "Правила", "Информация", and "Карта сайта". The main content area features a large banner with the text "КУПИТЬ БИЛЕТ, ПОСМОТРЕТЬ РАСПИСАНИЕ" over a background image of a train and sunflowers. Below the banner, there is a form for selecting the origin and destination, dates, and a "НАЙТИ" button. The form fields are: "Санкт-Петербург" (Откуда), "Москва" (Куда), "12.10.2022" (Туда), and "21.12.2022" (Обратно). Below the form, there is a message: "В ОАО «РЖД» ведется постоянная работа по назначению дополнительных поездов и добавлению дополнительных вагонов в составы графиковых поездов. Если вам не удастся найти нужный билет, повторяйте запрос через некоторое время." At the bottom, there are links for "Мои билеты", "Купить премиальный билет", and a "Виртуальный помощник" button.

Figure 1. Выбор даты и направления

Выбор поезда, вагона и мест

- Если необходимо, отсортируйте рейсы с помощью вкладок "По времени отправления", "По времени прибытия", "По стоимости", "По времени в пути".

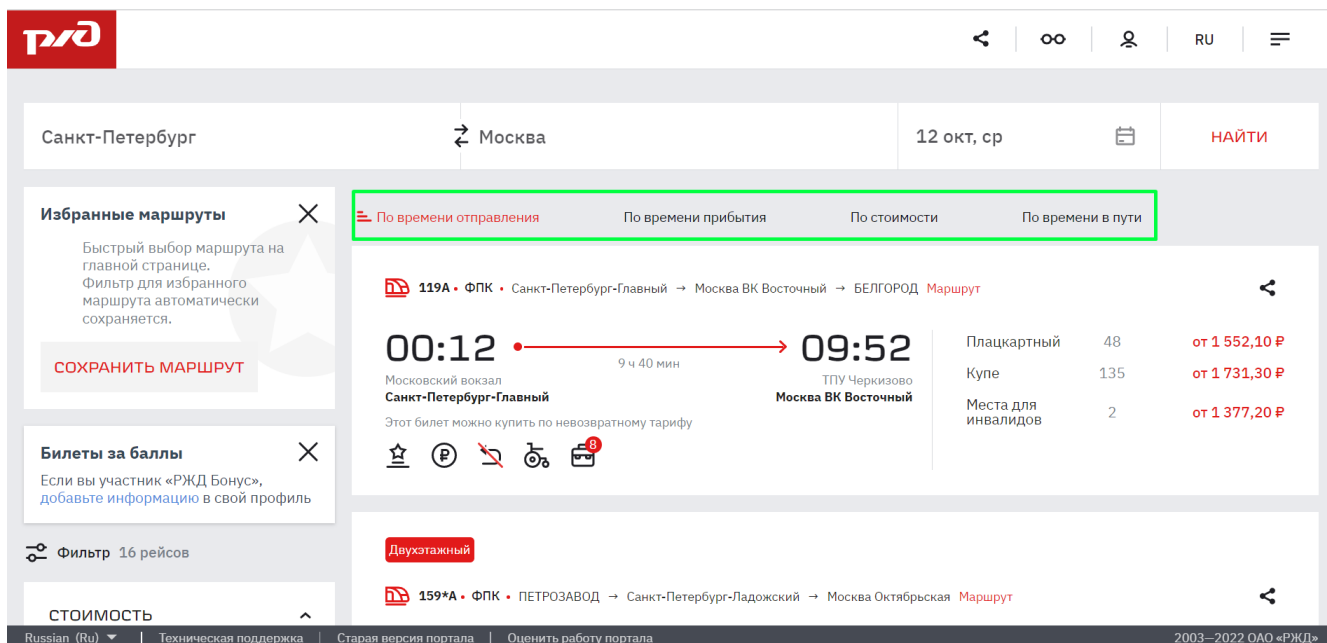


Figure 2. Сортировка

- Ознакомьтесь с наличием мест и стоимостью, выберите рейс с подходящим временем, нажмите на карточку.

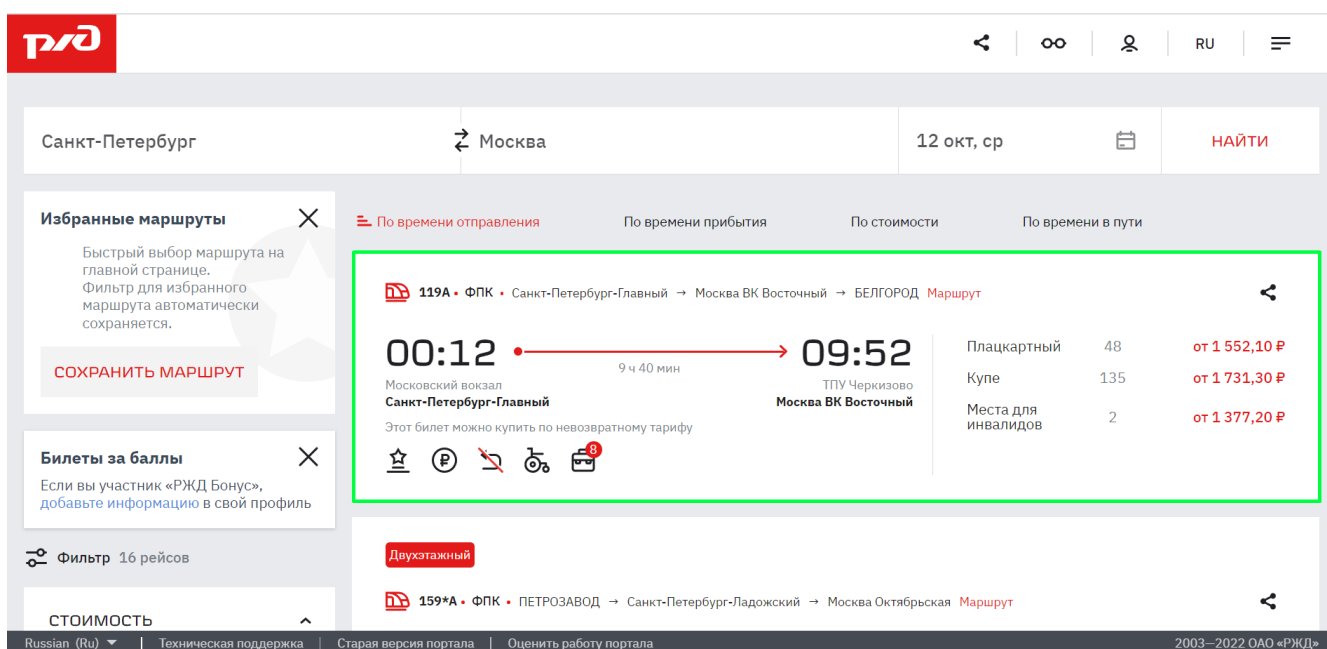


Figure 3. Выбор рейса и времени

- Выберите тип вагона, нажмите кнопку "Продолжить".

← Выберите класс обслуживания для поезда №119А

<input checked="" type="radio"/> Плацкарт 1 552 ₽ 464	Класс 3Б 48 мест	✱ 🪑 🧺 🚰 🚻	Вагон открытого типа(плацкартный). Кондиционер и биотуалет в вагоне. Вагон с услугой перевозки животных.
<input type="radio"/> Купе 1 731 – 2 774 ₽ 518	Класс 2К 135 мест	🪑 ✱ 🪑 🧺 🚰 🚻 🚰	Кондиционер, биотуалет в вагоне. Белье входит в стоимость проезда. Вагон с услугой перевозки животных.
<input type="radio"/> Купе (для инвалидов) 1 377 ₽ 412	Класс 2К 2 места	🪑 ✱ 🪑 🧺 🚰 🚻 🚰	Кондиционер, биотуалет в вагоне. Белье входит в стоимость проезда. Вагон с услугой перевозки животных.

Плацкарт **ПРОДОЛЖИТЬ**

Figure 4. Выбор типа вагона

- Выберите номер вагона и место, нажмите кнопку "Продолжить".

ВАГОН 02 1 место | **ВАГОН 04 3 места** | ВАГОН 13 1 место | ВАГОН 15 51 место

Свободное Не соответствует фильтру Невозвратный билет ⓘ Занятое место Выбранное Все обозначения

Вагон 04 · Плацкарт 3З · ФПК

ПРОДОЛЖИТЬ

Figure 5. Выбор вагона и места

- Выберите пассажира из списка или добавьте нового пассажира.

227A · Санкт-Петербург-Главный (Московский вокзал) — Москва ВК Восточный (ТПУ Черкизово)

Пассажир 1 1 552,10 ₽

Вагон 04 Место 23 Купе 6
ФПК, Нижнее, Класс 3Э

Пассажир *

Выбрать пассажира *

Каморный Максим Михайлович
01.09.1989

Добавить нового пассажира...

Вы можете выбрать ранее сохраненного пассажира или добавить нового

Московский вокзал) — Москва ВК Восточный (ТПУ Черкизово),
цена в корзину.

К ОБРАТНОЙ ПОЕЗДКЕ

Figure 6. Выбор или добавление пассажира

- Если необходимо, поставьте галочки в полях "Оплатить постельное бельё" и "Добавить ребёнка без занятия места".

Пассажир 1 1 552,10 ₽

Вагон 04 Место 23 Купе 6
ФПК, Нижнее, Класс 3Э

Пассажир *

Каморный Максим Михайлович
01.09.1989

Документ *

Паспорт РФ

Тариф *

Полный

Полная стоимость билета

☐ Оплатить постельное бельё
+163,40 ₽ к стоимости билета

☐ Добавить ребёнка без занятия места (до 5 лет на момент поездки)

Figure 7. Оплата постельного белья, добавление ребенка

- Если необходимо, укажите информацию в графах "Льготный проезд и ВТТ", "Проездная карта", "РЖД Бонус", "Если пассажир медработник", "Скидки", нажмите кнопку "Оформить заказ".

← Укажите данные пассажиров

Льготный проезд и ВТТ ▼

Проездная карта ▼

РЖД Бонус ▼

Если пассажир медработник ▼

Скидки ▼

Поездка Санкт-Петербург-Главный (Московский вокзал) — Москва Октябрьская (Ленинградский вокзал), поезд 723Р, Базовый, вагон 04, место 67 добавлена в корзину.

ВЫБРАТЬ РЕЙСЫ ОФОРМИТЬ ЗАКАЗ

Figure 8. Дополнительные данные пассажира

Добавление нового пассажира

При добавлении нового пассажира, заполните следующие поля:

- Основная информация: фамилия, имя, отчество, пол, дата рождения.

← Данные пассажира

НОВЫЙ ПАССАЖИР

Документы и контакты

Бонусы и скидки

Льготный проезд

Основная информация

Фамилия* Имя* Отчество

Пол* ☐ Мужской ☐ Женский Дата рождения*

☐ Пассажир не имеет отчества

☐ Пассажир является медицинским работником и готов оказать медицинскую помощь в экстренном случае. ⓘ

Документы

Новый документ

Figure 9. Добавление пассажира (Основная информация)

- Документы: выберите тип документа, заполните номер, добавьте еще документ (если необходимо).

The screenshot shows the 'Documents' section of a web form titled 'Данные пассажира'. The section is highlighted with a green border. It contains a dropdown menu for 'Тип документа*' with a downward arrow. Below it is a checked checkbox labeled 'Документ по умолчанию'. Further down is a dropdown menu for 'СНИЛС (для оформления билетов на места для инвалидов)' with a downward arrow. At the bottom of the section is a button with a red plus icon and the text '+ ДОБАВИТЬ ЕЩЁ ДОКУМЕНТ'. The top of the page features the 'rzd' logo, navigation icons, and the language 'RU'.

Figure 10. Добавление пассажира (Документы)

- Контакты: введите номер телефона, введите электронную почту, поставьте галочки в оставшихся полях (если необходимо), нажмите кнопку "Добавить".

The screenshot shows the 'Contacts' section of the same web form, also highlighted with a green border. It contains two input fields: 'Телефон' and 'Электронная почта*'. Below these fields is a paragraph of text explaining that the phone and email can be used for notifications and emergency communications. There are two checkboxes: the first is unchecked and labeled 'Использовать мои контактные данные: +79046369526 kamorny.maksim@yandex.ru'; the second is also unchecked and labeled 'Разрешаю использовать контактные данные для рассылки маркетинговых предложений и рекламной информации'. A red button labeled 'ДОБАВИТЬ' is located below the section. A green arrow points to this button. The top of the page features the 'rzd' logo, navigation icons, and the language 'RU'.

Figure 11. Добавление пассажира (Контакты)

- Укажите номер телефона, нажмите кнопку "Сохранить".

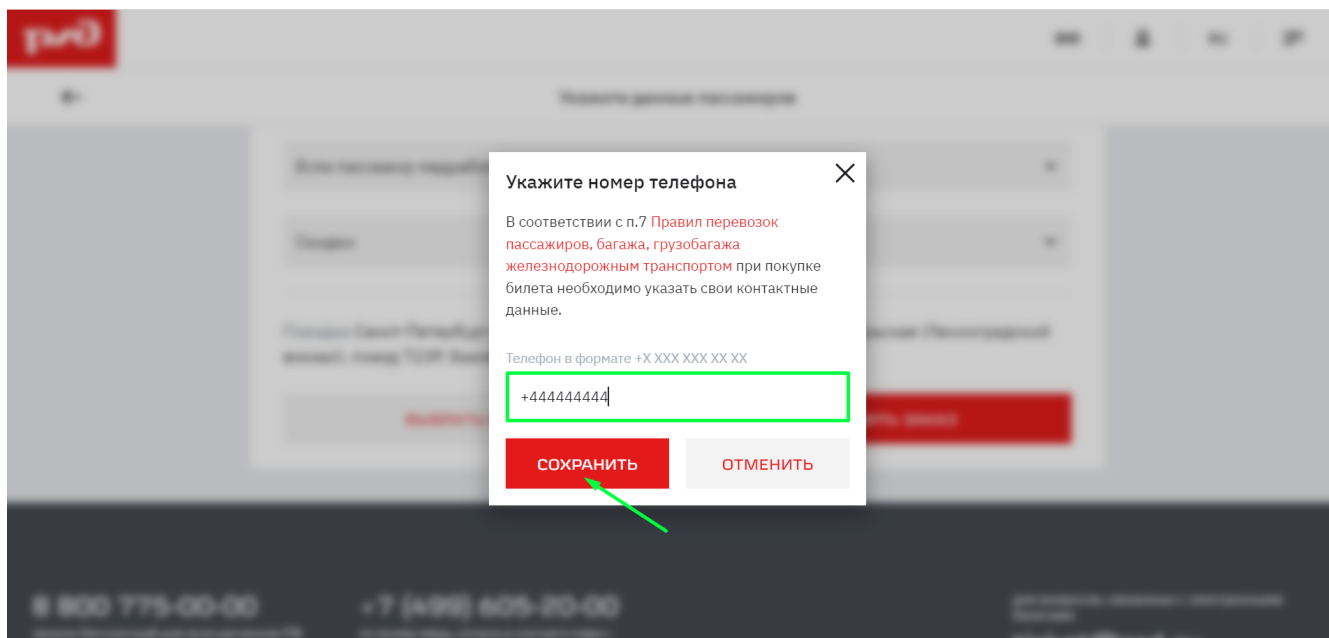


Figure 12. Добавление номера телефона

Оплата билета

- Выберите способ оплаты и куда отправить чек после оплаты.

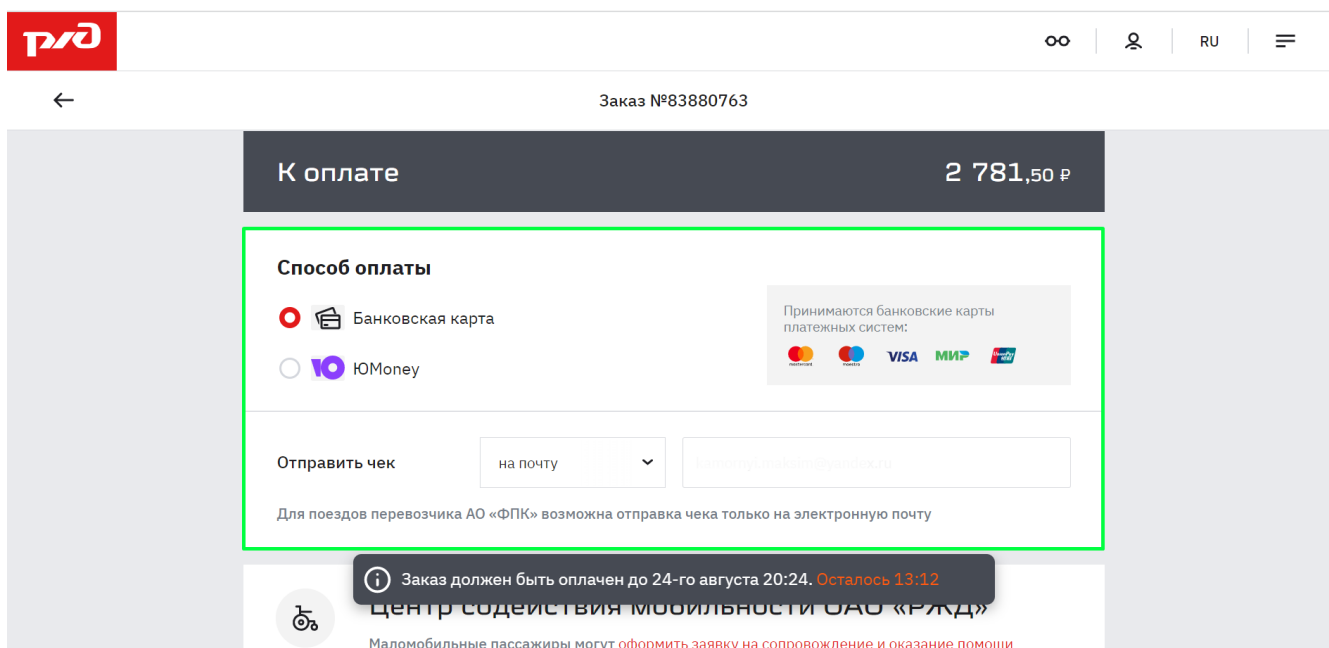






Figure 13. Выбор способа оплаты

- Подтвердите, поставив галочки в полях, что ознакомлены с правилами оформления заказа и предоставляете данные третьих лиц с их согласия, нажмите кнопку "Оплатить".



  RU 


←Заказ №83880763

☒ Подтверждаю, что с правилами и особенностями оформления заказа, его оплаты, оформления и переоформления проездного документа (билета), возврата неиспользованного проездного документа (билета), заказанного через Интернет, изложенными в **оферте**, ознакомлен.

☒ Настоящим подтверждаю, что в случае оформления мною проездных документов на третьих лиц, предоставляю персональные данные с их согласия.

ОТМЕНИТЬ БРОНИРОВАНИЕ

ОПЛАТИТЬ



 Заказ должен быть оплачен до 24-го августа 20:24. Осталось 10:48

8 800 775-00-00 +7 (499) 605-20-00

для вопросов, связанных с электронными билетами

Figure 14. Подтверждение бронирования

- Введите номер карты, месяц/год, CVV2(CVC2) и нажмите "Оплатить".



Номер карты

Месяц/Год

ID 369624993

CVV2(CVC2)

Оплатить 2 781,5 Р

← Вернуться в магазин




Figure 15. Заполнение данных карты