

Анализ продаж

1/1/2022



4/29/2022



1.10M

253.78K

173

1.92K

23.13%

4,405

Выручка

Прибыль

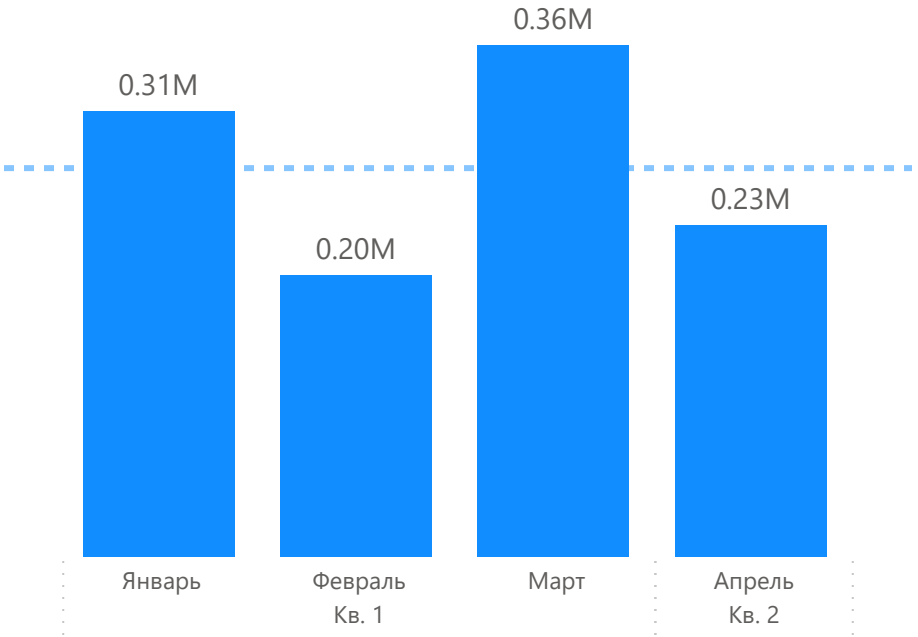
АКБ

Средний чек

Рентабельность

Затраты на логистику

в динамике



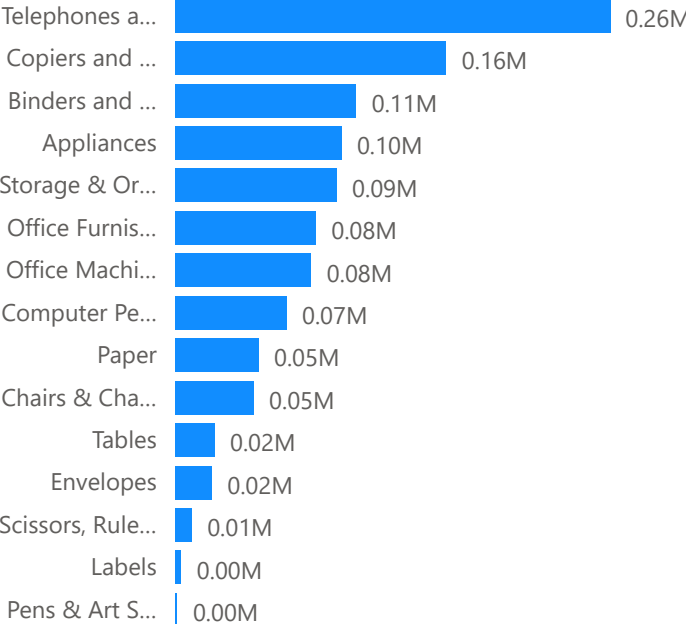
ABC	Выручка	Прибыль	АКБ	Затраты на логистику
C	\$110,076.79	\$83,696.79	144	2,370.00
B	\$221,646.98	\$25,172.64	97	1,120.00
A	\$765,364.15	\$144,915.18	90	915.00
Total	\$1,097,087.92	\$253,784.61	173	4,405.00

по сегмент покупателя

Consumer Corporate Home Office Small Business



по номенклатуре



распространение на карте



заказы с минусовой прибылью

Менеджер	Прибыль	Количество
Иванов Петр	-9,789.04	59
Конюхов Добромир	-4,656.25	33
Крестьянин Арчибальд	-3,204.03	26
Мерингольд Ванесса	-15,523.33	83
Петров Иван	-3,749.40	13
Семейкин Владислав	-14,763.31	65
Total	-51,685.36	278

Анализ продаж

1/1/2022



4/29/2022



1.10M

Выручка

253.78K

Прибыль

173

АКБ

1.92K

Средний чек

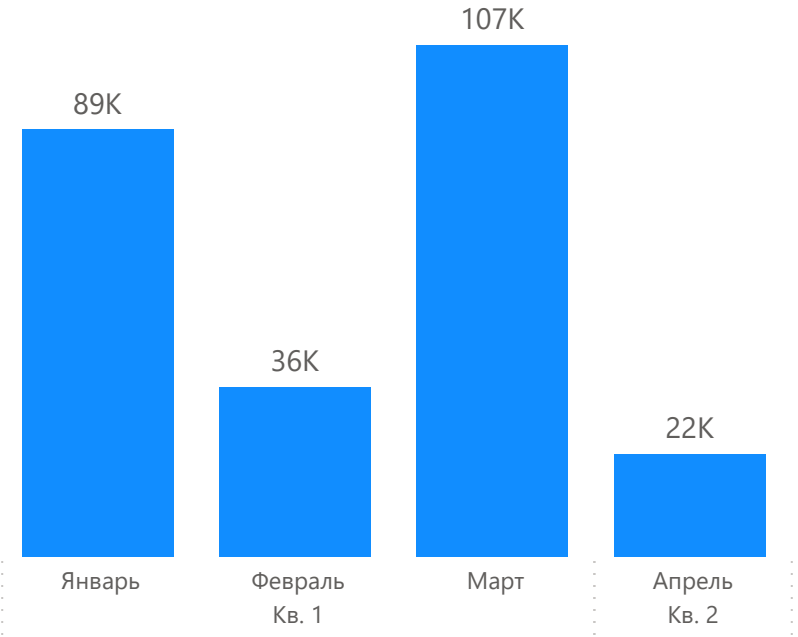
23.13%

Рентабельность

4,405

Затраты на логистику

в динамике



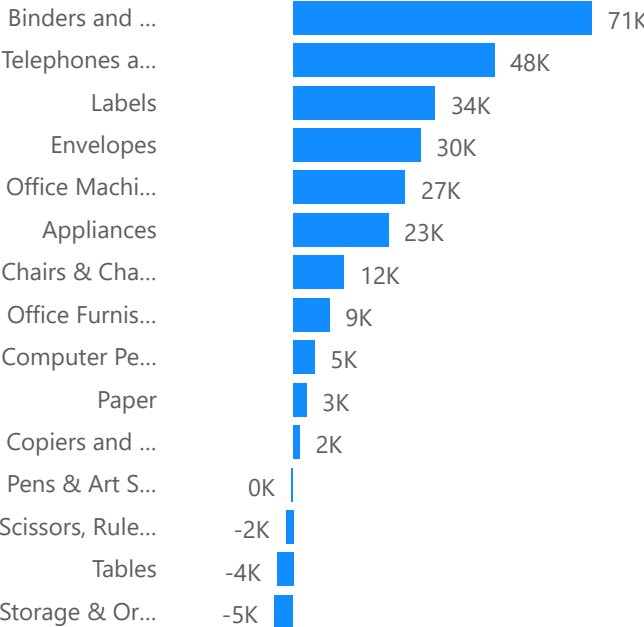
ABC	Выручка	Прибыль	АКБ	Затраты на логистику
A	\$765,364.15	\$144,915.18	90	915.00
B	\$221,646.98	\$25,172.64	97	1,120.00
C	\$110,076.79	\$83,696.79	144	2,370.00
Total	\$1,097,087.92	\$253,784.61	173	4,405.00

по сегмент покупателя

Consumer Corporate Home Office Small Business



по номенклатуре



распространение на карте



заказы с минусовой прибылью

Менеджер	Прибыль	Количество
Иванов Петр	-9,789.04	59
Конюхов Добромир	-4,656.25	33
Крестьянин Арчибальд	-3,204.03	26
Мерингольд Ванесса	-15,523.33	83
Петров Иван	-3,749.40	13
Семейкин Владислав	-14,763.31	65
Total	-51,685.36	278

Анализ продаж

1/1/2022



4/29/2022



1.10M

Выручка

253.78K

Прибыль

173

АКБ

1.92K

Средний чек

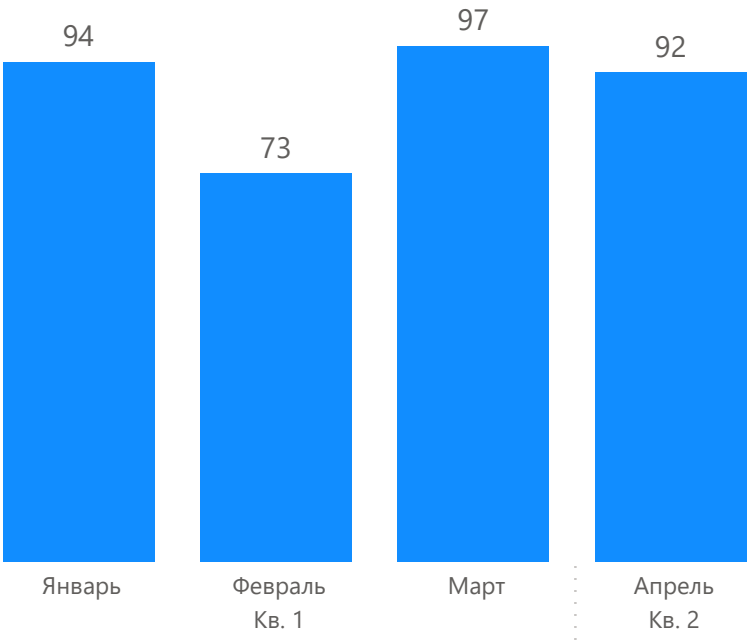
23.13%

Рентабельность

4,405

Затраты на логистику

в динамике



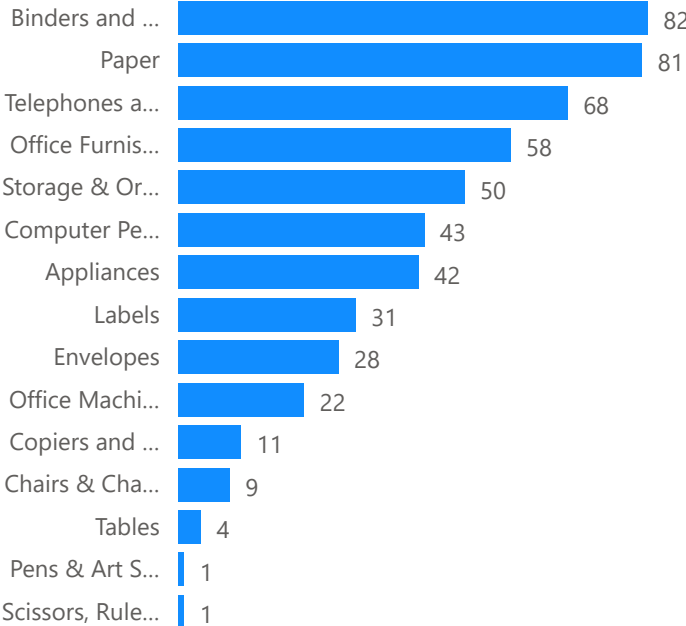
ABC	Выручка	Прибыль	АКБ	Затраты на логистику
A	\$765,364.15	\$144,915.18	90	915.00
B	\$221,646.98	\$25,172.64	97	1,120.00
C	\$110,076.79	\$83,696.79	144	2,370.00
Total	\$1,097,087.92	\$253,784.61	173	4,405.00

по сегмент покупателя

Consumer Corporate Home Office Small Business



по номенклатуре



распространение на карте



заказы с минусовой прибылью

Менеджер	Прибыль	Количество
Иванов Петр	-9,789.04	59
Конюхов Добромир	-4,656.25	33
Крестьянин Арчибальд	-3,204.03	26
Мерингольд Ванесса	-15,523.33	83
Петров Иван	-3,749.40	13
Семейкин Владислав	-14,763.31	65
Total	-51,685.36	278

Анализ продаж

1/1/2022



4/29/2022



1.10M

Выручка

253.78K

Прибыль

173

АКБ

1.92K

Средний чек

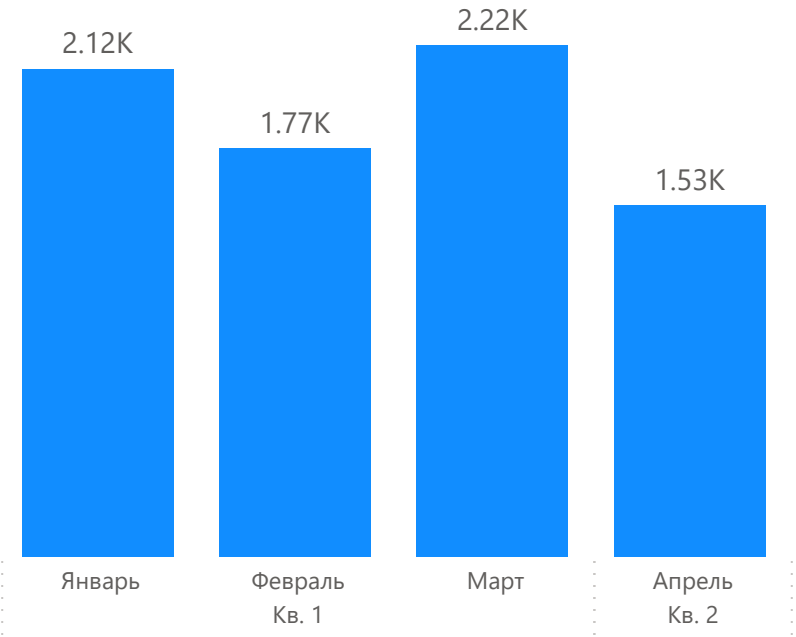
23.13%

Рентабельность

4,405

Затраты на логистику

в динамике



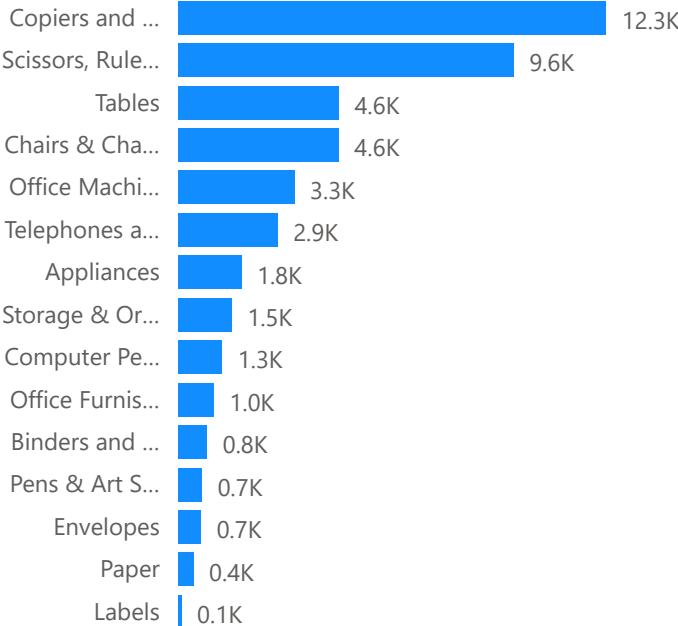
ABC	Выручка	Прибыль	АКБ	Затраты на логистику
A	\$765,364.15	\$144,915.18	90	915.00
B	\$221,646.98	\$25,172.64	97	1,120.00
C	\$110,076.79	\$83,696.79	144	2,370.00
Total	\$1,097,087.92	\$253,784.61	173	4,405.00

по сегмент покупателя

Consumer Corporate Home Office Small Business



по номенклатуре



распространение на карте



заказы с минусовой прибылью

Менеджер	Прибыль	Количество
Иванов Петр	-9,789.04	59
Конюхов Добромир	-4,656.25	33
Крестьянин Арчибальд	-3,204.03	26
Мерингольд Ванесса	-15,523.33	83
Петров Иван	-3,749.40	13
Семейкин Владислав	-14,763.31	65
Total	-51,685.36	278

Анализ продаж

1/1/2022



4/29/2022



1.10M

Выручка

253.78K

Прибыль

173

АКБ

1.92K

Средний чек

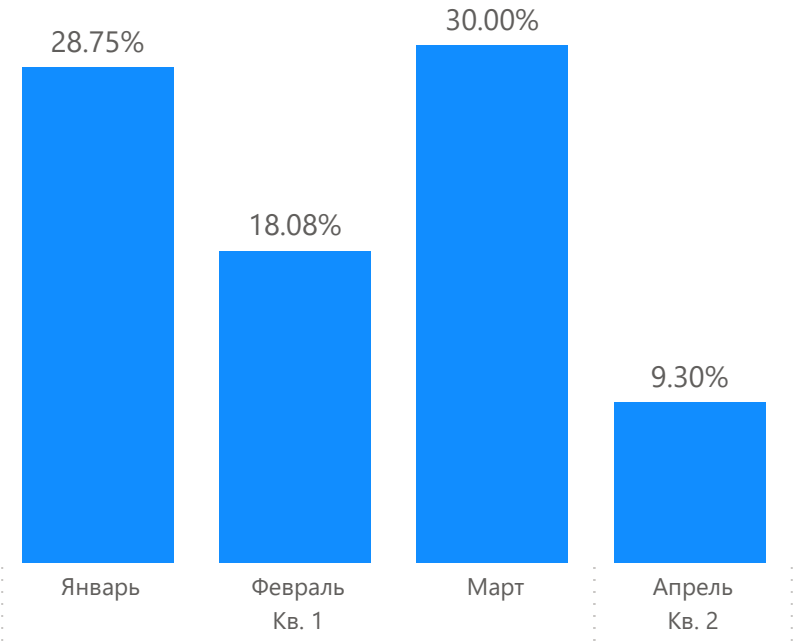
23.13%

Рентабельность

4,405

Затраты на логистику

в динамике



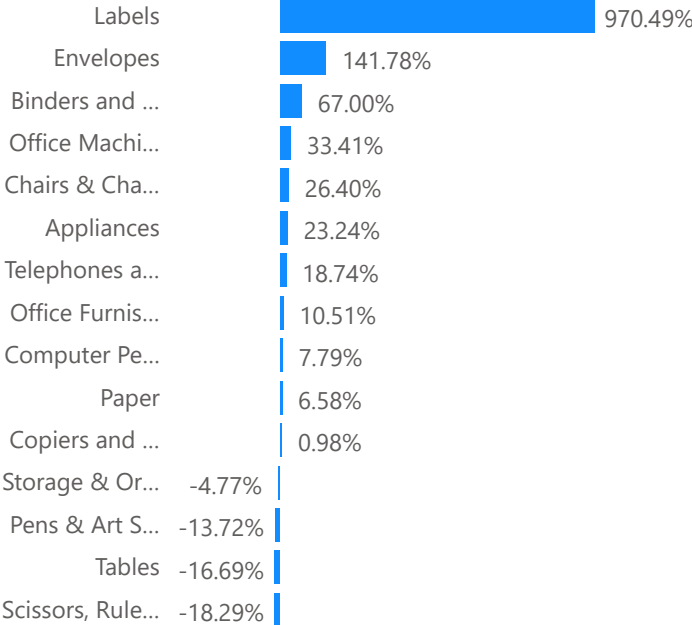
ABC	Выручка	Прибыль	АКБ	Затраты на логистику
A	\$765,364.15	\$144,915.18	90	915.00
B	\$221,646.98	\$25,172.64	97	1,120.00
C	\$110,076.79	\$83,696.79	144	2,370.00
Total	\$1,097,087.92	\$253,784.61	173	4,405.00

по сегмент покупателя

Consumer Corporate Home Office Small Business



по номенклатуре



распространение на карте



заказы с минусовой прибылью

Менеджер	Прибыль	Количество
Иванов Петр	-9,789.04	59
Конюхов Добромир	-4,656.25	33
Крестьянин Арчибальд	-3,204.03	26
Мерингольд Ванесса	-15,523.33	83
Петров Иван	-3,749.40	13
Семейкин Владислав	-14,763.31	65
Total	-51,685.36	278

Анализ продаж

1/1/2022



4/29/2022



1.10M

Выручка

253.78K

Прибыль

173

АКБ

1.92K

Средний чек

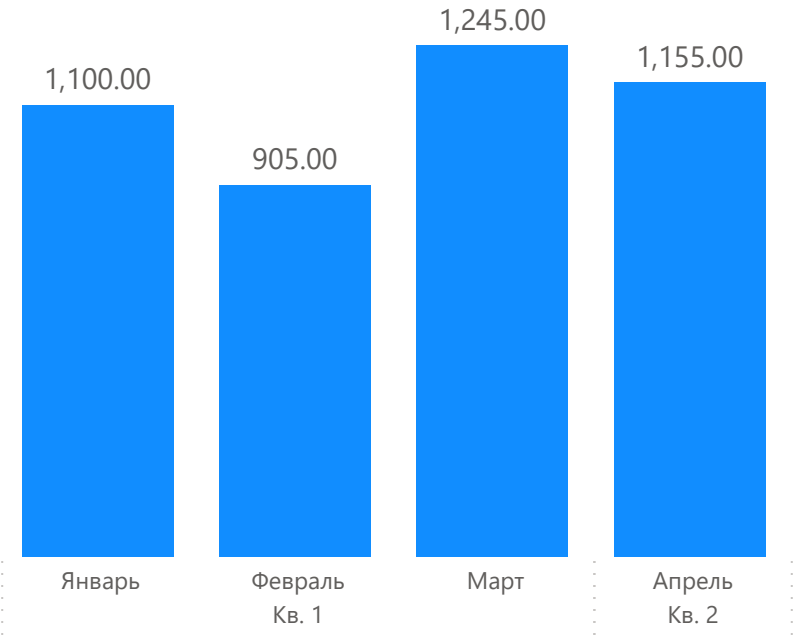
23.13%

Рентабельность

4,405

Затраты на логистику

в динамике



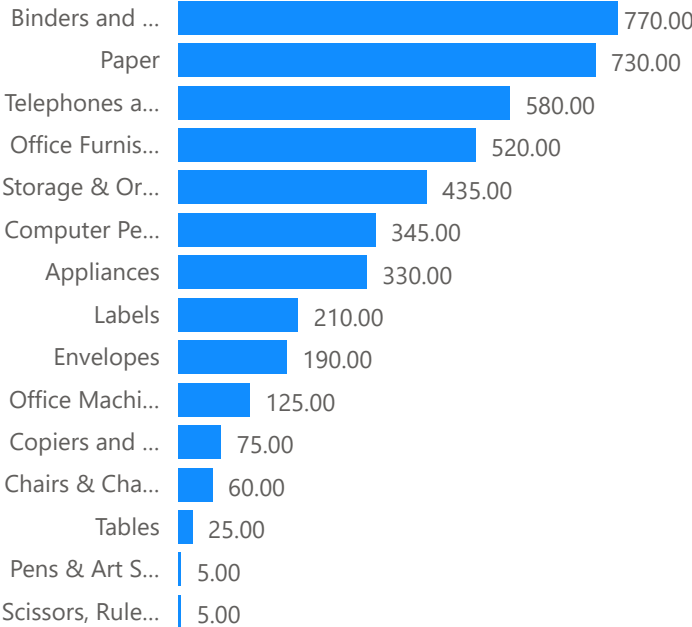
ABC	Выручка	Прибыль	АКБ	Затраты на логистику
A	\$765,364.15	\$144,915.18	90	915.00
B	\$221,646.98	\$25,172.64	97	1,120.00
C	\$110,076.79	\$83,696.79	144	2,370.00
Total	\$1,097,087.92	\$253,784.61	173	4,405.00

по сегмент покупателя

Consumer Corporate Home Office Small Business



по номенклатуре



распространение на карте



заказы с минусовой прибылью

Менеджер	Прибыль	Количество
Иванов Петр	-9,789.04	59
Конюхов Добромир	-4,656.25	33
Крестьянин Арчибальд	-3,204.03	26
Мерингольд Ванесса	-15,523.33	83
Петров Иван	-3,749.40	13
Семейкин Владислав	-14,763.31	65
Total	-51,685.36	278

4.41K

Затраты на логистику