



PLAN DE PRUEBAS APP BONPLAND

- Introducción
- Alcance de las Pruebas
- Tipos de Pruebas / Estrategia
- Herramientas de Pruebas
- Ambiente de Pruebas
- Datos de la Prueba
- Plan de Riesgos

1. INTRODUCCIÓN


- Bonpland es una app que permite a los usuarios buscar inmuebles para alquilar, comprar o vender

2. ALCANCE DE LAS PRUEBAS, QUE VAMOS A PROBAR?

- Se van a probar las siguientes historias de usuarios definidas en el sprint backlog
 - Registro de Usuario
 - Página de Login
 - Funcionalidad de las páginas
 - Navegación
 - Pruebas de Api

3. TIPOS DE PRUEBAS, ESTRATEGIA (CÓMO EJECUTAR LAS PRUEBAS)

- Pruebas Ágiles / funcionales basadas en historias de usuario y exploración
- Cross browser testing / multiples browsers (Edge, firefox, chrome, etc)
- Pruebas UAT
- Pruebas de sanidad del release una vez en producción



BONPLAND

4. CP FUERA DE ALCANCE

- Pruebas de rendimiento (carga, stress, concurrencia)
- Pruebas de seguridad



5. AMBIENTE DE PRUEBA

- <https://app.bonpland.com>

6. HERRAMIENTAS DE PRUEBAS

- Cypress
- Mochawesome https://maxibarbo.github.io/Testing_Bonpland/
- Postman
- Mysql (Lectura de queries)
- JMeter

7. DATOS DE CASOS DE PRUEBA

-  Sprint N°1
-  Sprint N°2