

# NorthWind

- ☐ Кол-во проданных продуктов и прибыль по ним
- ☒ Краткое описание
- ☐ Обзор заказчиков
- ☐ Обзор продукта
- ☐ Обзор работников
- ☐ Поставленные заказы
- ☐ Продажи по сотрудникам

Переход на страницу

Europe

North America

South America





01.01.1991



31.12.1997



product\_name

count\_id

Total\_Sales

Raclette Courdavault	139	\$310 795,65
Gnocchi di nonna Alice	133	\$201 629,90
Gorgonzola Telino	128	\$64 473,25
Camembert Pierrot	123	\$169 918,74
Guaraná Fantástica	121	\$21 646,22
Tarte au sucre	118	\$233 793,42
Rhönbräu Klosterbier	117	\$39 925,06
Jack's New England Clam Chowder	115	\$48 072,08
Pavlova	108	\$85 916,50
Boston Crab Meat	107	\$73 383,56
Chang	106	\$83 450,09
Flotemysost	105	\$78 820,29
Sir Rodney's Scones	101	\$41 241,70
Lakkalikööri	97	\$69 301,80
Manjimup Dried Apples	97	\$208 374,27
Queso Cabrales	97	\$67 149,81
Outback Lager	95	\$55 146,00
Teatime Chocolate Biscuits	95	\$34 649,47
Tourtière	94	\$25 427,24
Original Frankfurter grüne Soße	93	\$51 712,83
Alice Mutton	92	\$144 412,71
Chai	92	\$67 749,84
Mozzarella di Giovanni	92	\$132 926,58
Konbu	91	\$21 027,84
Steeleye Stout	88	\$62 916,30
Итого	2068	\$5 986 978,09

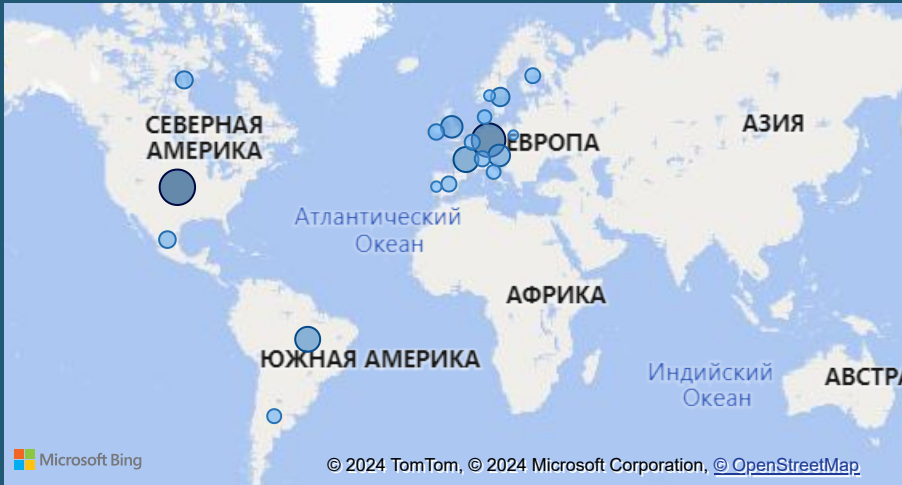
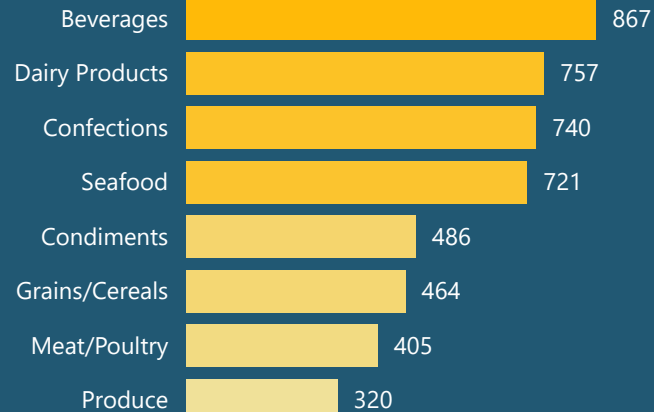
Доход на начало  
месяца\$71,40 ТЫС.✓  
Цель: 37,40 (+190804.89%)Кол-во заказов на  
начало месяца48✓  
Цель: 34 (+41.18%)Самый частозаказываемый продукт  
Raclette CourdavaultСамый доходный продукт  
Côte de Blave

Europe

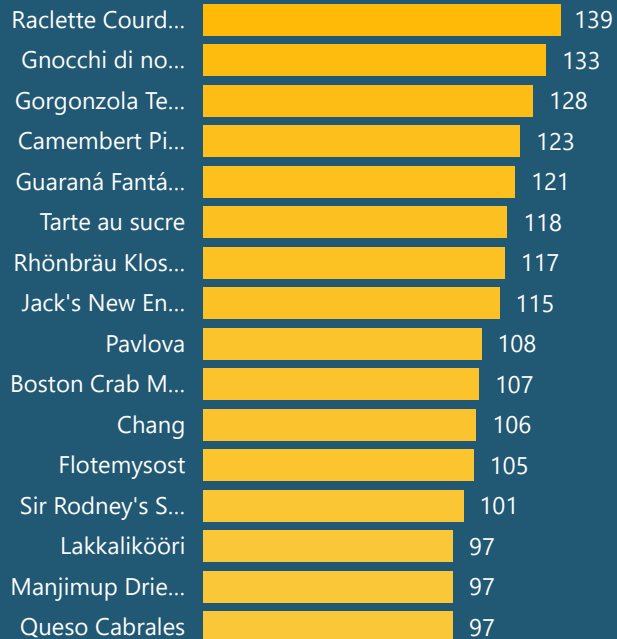
North America

South America

Доход по странам

Кол-во заказов по категориям  
продуктов

Кол-во заказов по продуктам



Информация о продукте



Microsoft Bing

© 2024 TomTom, © 2024 Microsoft Corporation, © OpenStreetMap



# NorthWind

Продукт:

Chang

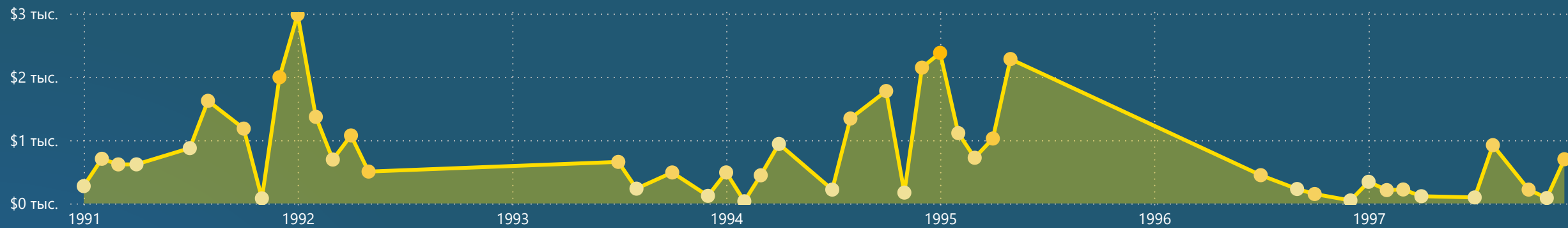
Целевое значение прибыли



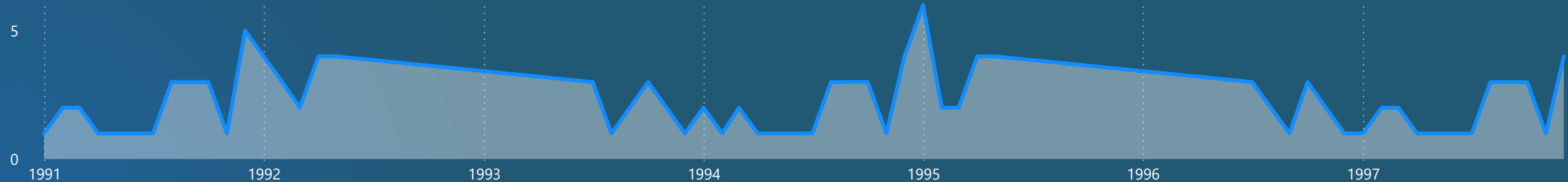
Целевое значение заказов



Ежемесячная прибыль по годам



Ежемесячные заказы по годам



Категории ● Beverages



Beverages

Condiments

Confections

Dairy Products

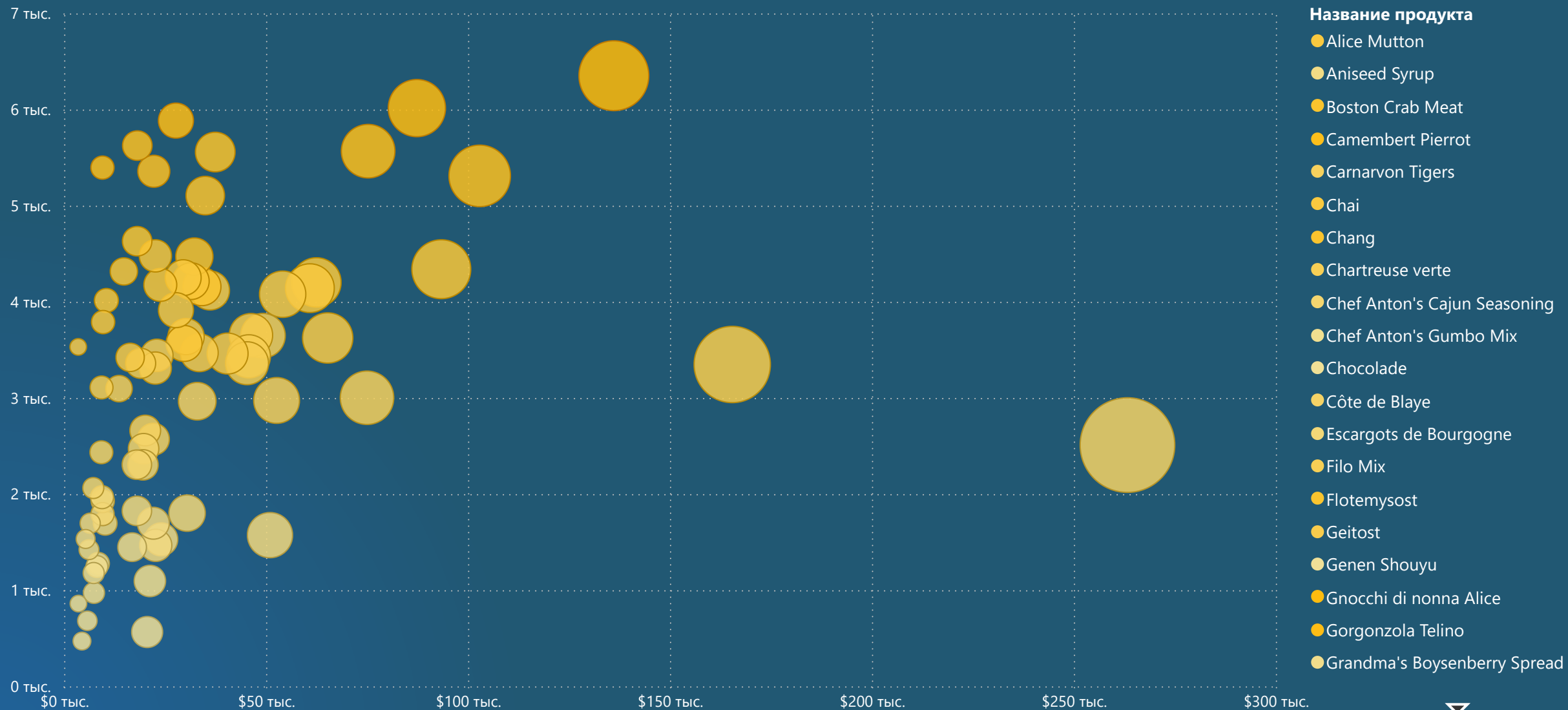
Grains/Cereals

Meat/Poultry

Produce

Seafood

## Кол-во проданных продуктов и прибыль по ним





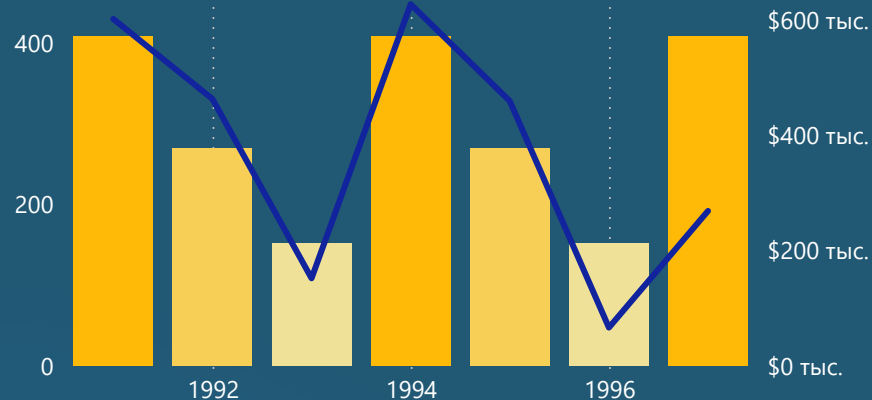
01.01.1991



31.12.1997



## Кол-во заказов и выручки

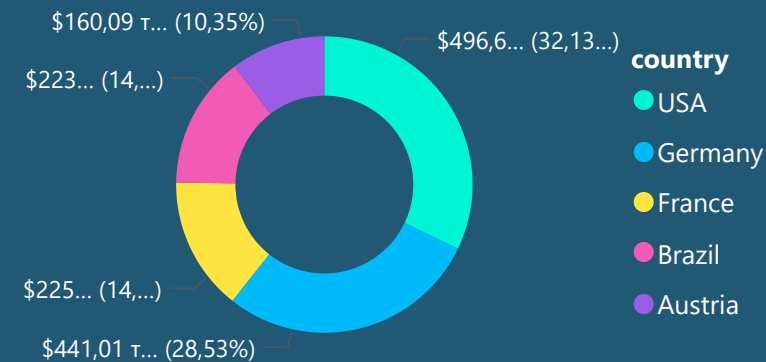


## ТОП-10 компаний по сделанным заказам

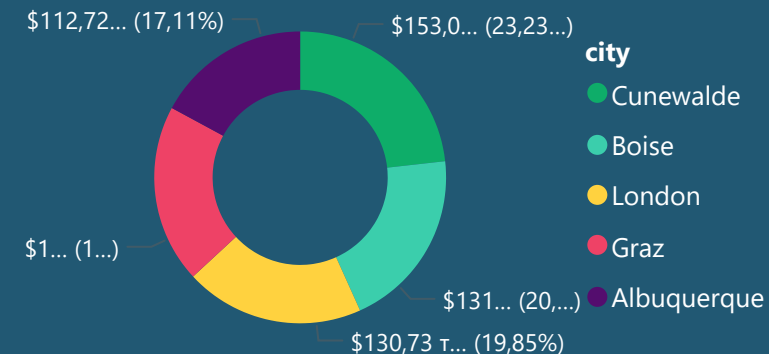
Save-a-lot Markets	Hungry Owl All-Night Grocers	Berglunds snabbköp	HILARION-Abastos
Ernst Handel			
QUICK-Stop	Bon app'		

company_name	count_id	total_profit
QUICK-Stop	70	\$153 025,60
Save-a-lot Markets	79	\$131 981,63
Ernst Handel	75	\$130 277,85
Rattlesnake Canyon Grocery	42	\$112 718,70
Hungry Owl All-Night Grocers	48	\$69 620,44
Königlich Essen	36	\$68 651,91
Great Lakes Food Market	28	\$62 694,84
White Clover Markets	36	\$60 109,84
Berglunds snabbköp	46	\$59 425,57
Lehmanns Marktstand	38	\$51 659,06
Hanari Carnes	33	\$51 391,93
Folk och få HB	45	\$48 350,37
Frankenversand	38	\$47 968,61
Bon app'	42	\$46 164,48
Mère Paillarde	36	\$45 850,26
HILARION-Abastos	46	\$43 945,45
Queen Cozinha	33	\$42 708,32
Wartian Herkku	40	\$42 496,53
Godos Cocina Típica	22	\$41 773,46
Bottom-Dollar Markets	33	\$40 744,99
Suprêmes délices	28	\$38 082,94
Richter Supermarkt	25	\$37 948,46
Tortuga Restaurante	23	\$34 729,20
Seven Seas Imports	23	\$32 334,53
LINO-Delicatesses	29	\$31 652,46
Blondies père et fils	29	\$31 211,77
Ottelies Käseladen	26	\$30 678,07
Piccolo und mehr	26	\$29 812,97
Around the Horn	33	\$29 480,68
La maison d'Asie	36	\$28 805,52
Chop-suey Chinese	19	\$28 798,31
Eastern Connection	19	\$28 629,93
Ricardo Adocicados	27	\$28 570,99
Vaffeljernet	28	\$28 480,24
<b>Всего</b>	<b>2068</b>	<b>\$2 639 658,05</b>

## ТОП-5 стран по прибыли



## ТОП-5 городов по прибыли



## ТОП-компания по прибыли

QUICK-Stop

Прибыль  
\$153,03 тыс.

## Кол-во заказов

70



01.01.1991



31.12.1997



Beverages

Condiments

Confections

Dairy Products

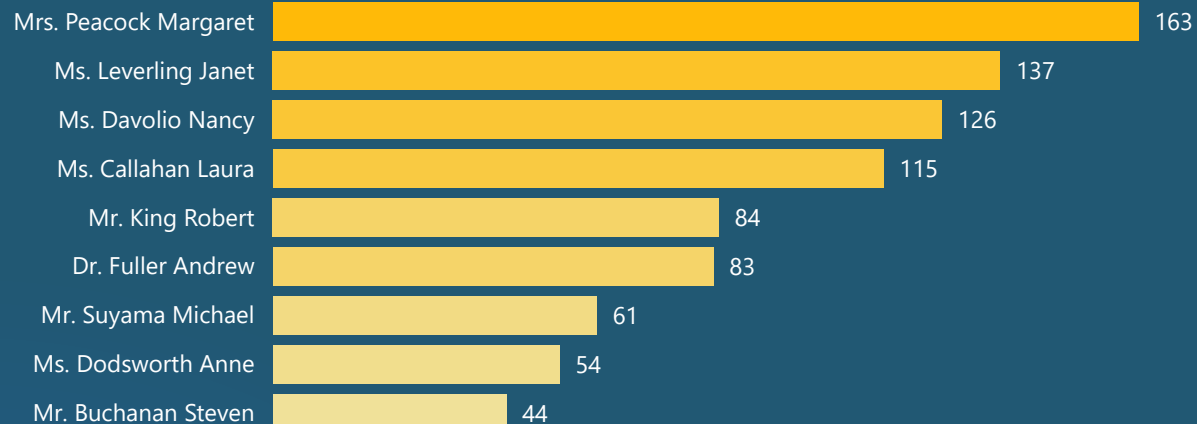
Grains/Cereals

Meat/Poultry


Produce

Seafood

## Кол-во заказов по сотрудникам

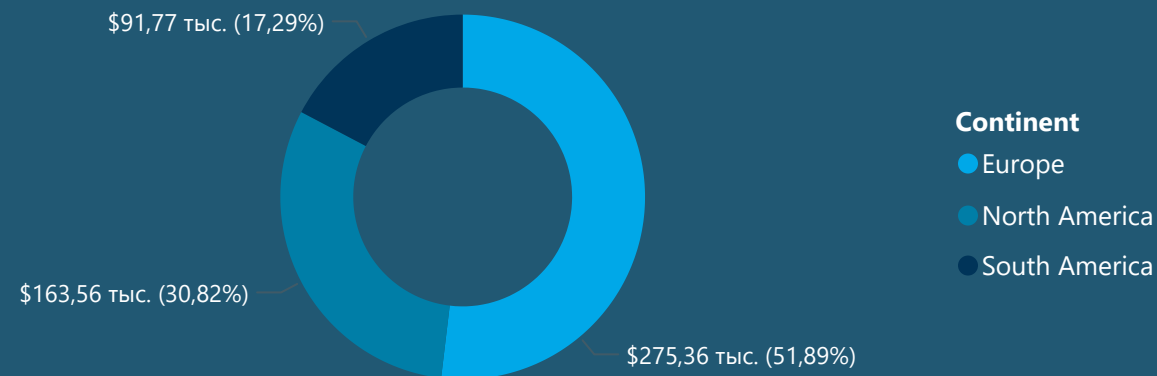


## Прибыль в зависимости от возраста сотрудников



Employee	count_id	Сумма quantity	Total_Sales	total_cost_price	total_profit
Mrs. Peacock Margaret	163	7927	\$232 835,33	\$131 866,75	\$100 968,58
Ms. Leverling Janet	137	7537	\$267 245,80	\$145 351,88	\$121 893,93
Ms. Davolio Nancy	126	6535	\$163 763,04	\$91 401,88	\$72 361,17
Ms. Callahan Laura	115	5782	\$80 395,31	\$43 837,38	\$36 557,94
Mr. King Robert	84	3667	\$86 529,19	\$58 578,88	\$27 950,31
Dr. Fuller Andrew	83	4721	\$172 849,20	\$91 098,38	\$81 750,82
Mr. Suyama Michael	61	3185	\$38 204,28	\$21 256,63	\$16 947,66
Ms. Dodsworth Anne	54	2668	\$120 636,56	\$63 476,88	\$57 159,69
Mr. Buchanan Steven	44	2557	\$44 269,87	\$29 176,25	\$15 093,62
<b>Bcero</b>	<b>867</b>	<b>44579</b>	<b>\$1 206 728,57</b>	<b>\$676 044,88</b>	<b>\$530 683,70</b>

## Прибыль по континентам





Beverages

Condiments

Confections

Dairy Products

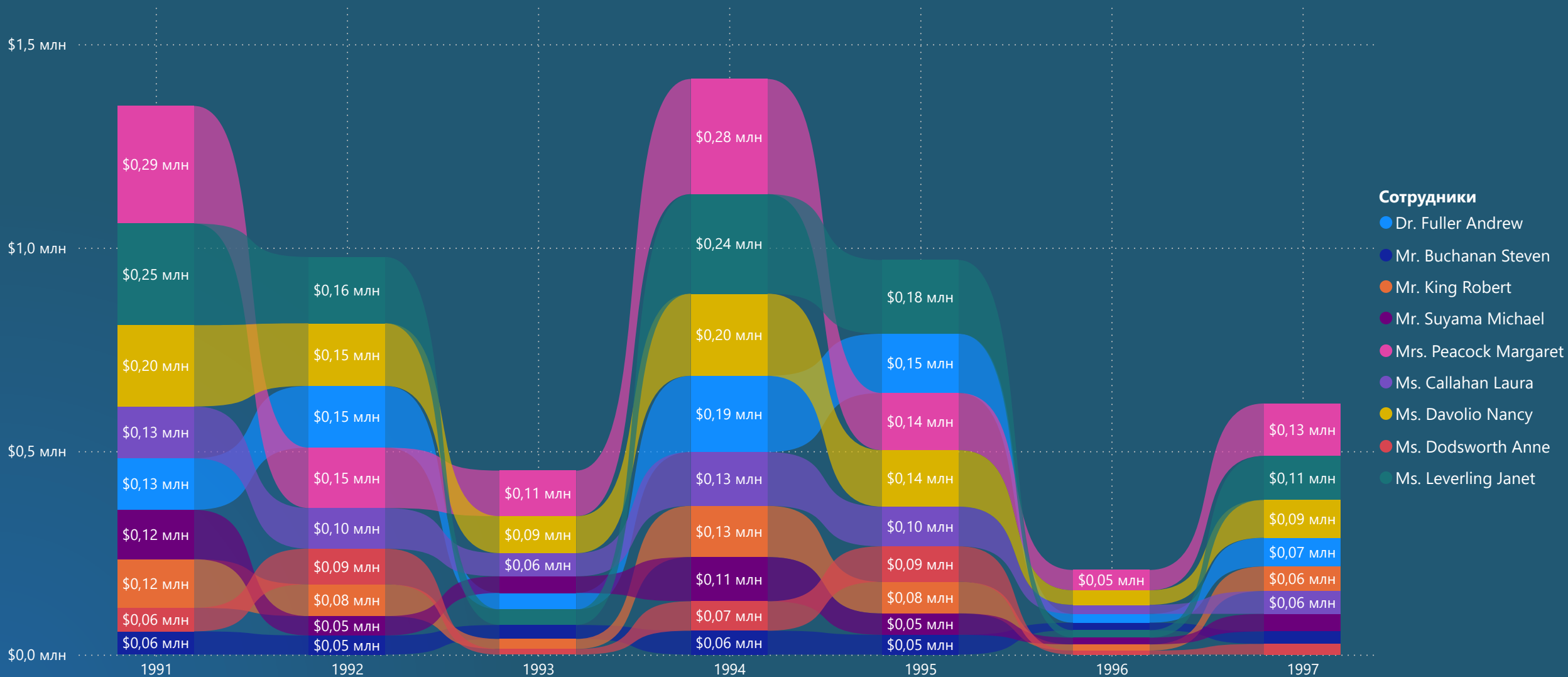
Grains/Cereals

Meat/Poultry

Produce

Seafood

## Продажи по сотрудникам





01.01.1991



31.12.1997



Beverages

Dairy Products

Condiments

Grains/Cereals

Confections

Meat/Poultry

Australia

Japan

Brazil

Netherlands

Canada

Norway

Denmark

Singapore

Finland

Spain

France

Sweden

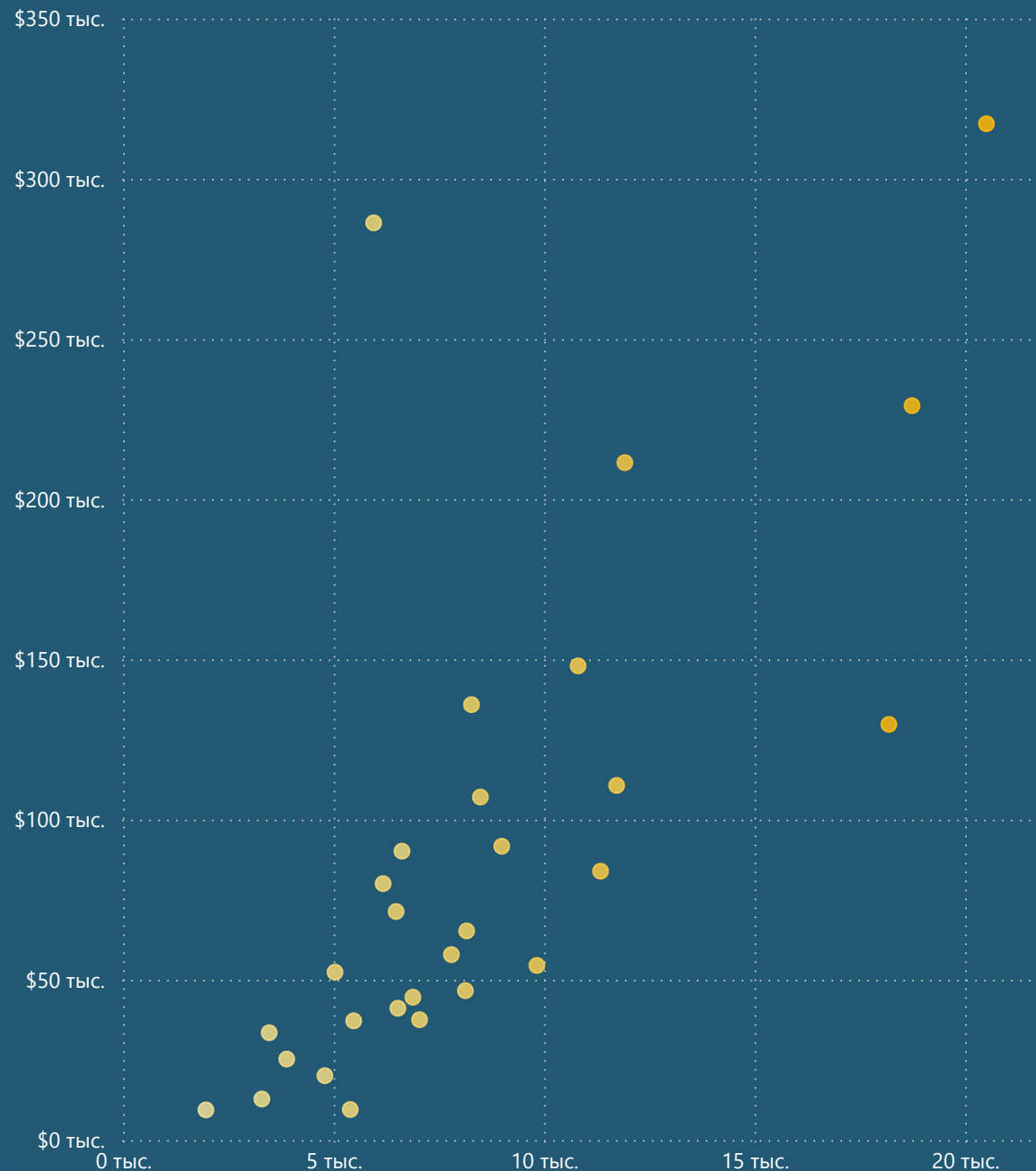
Germany

UK

Italy

USA

## Поставленные заказы от поставщиков



## Поставщики

- Aux joyeux ecclésiastiques
- Bigfoot Breweries
- Cooperativa de Quesos 'Las Cabras'
- Escargots Nouveaux
- Exotic Liquids
- Forêts d'érables
- Formaggi Fortini s.r.l.
- Gai pâturage
- G'day, Mate
- Grandma Kelly's Homestead
- Heli Süßwaren GmbH & Co. KG
- Karkki Oy
- Leka Trading
- Lyngbysild
- Ma Maison
- Mayumi's
- New England Seafood Cannery
- New Orleans Cajun Delights
- Nord-Ost-Fisch Handelsgesellschaft ...
- Norske Meierier
- Pasta Buttini s.r.l.
- Pavlova, Ltd.
- PB Knäckebröd AB
- Plutzer Lebensmittelgroßmärkte AG