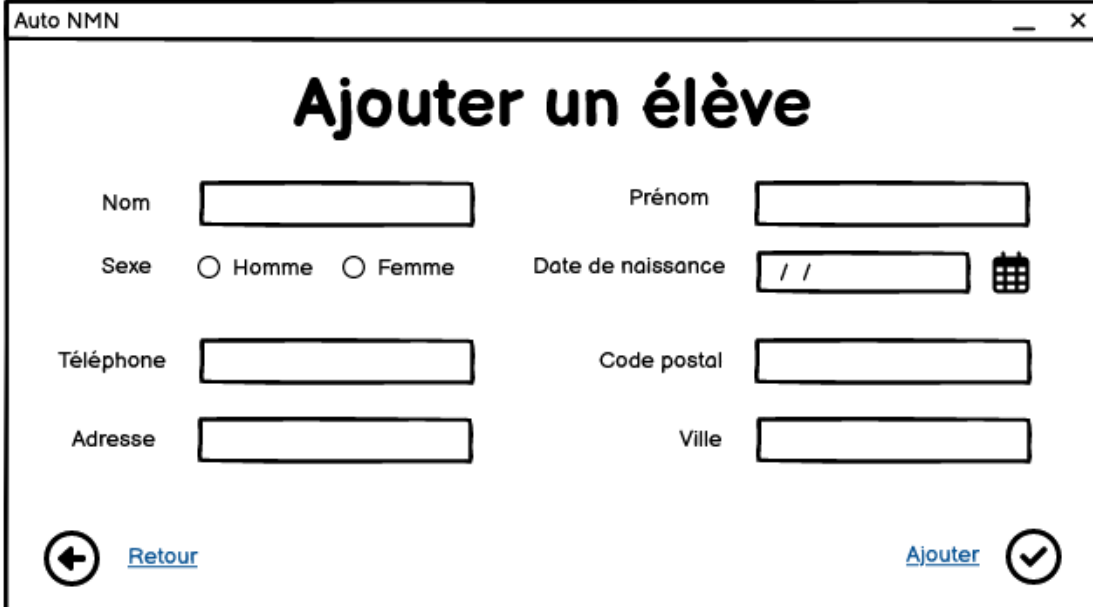


Maquettes

Contexte

Pour un projet d'auto-école en Java, nous avons réalisé des maquettes des différentes interfaces et nous l'avons présenté à notre client, le 21/10/2022, qui a voulu réaliser quelques modifications. Voici donc un comparatif de quelques interfaces ayant reçu des modifications.

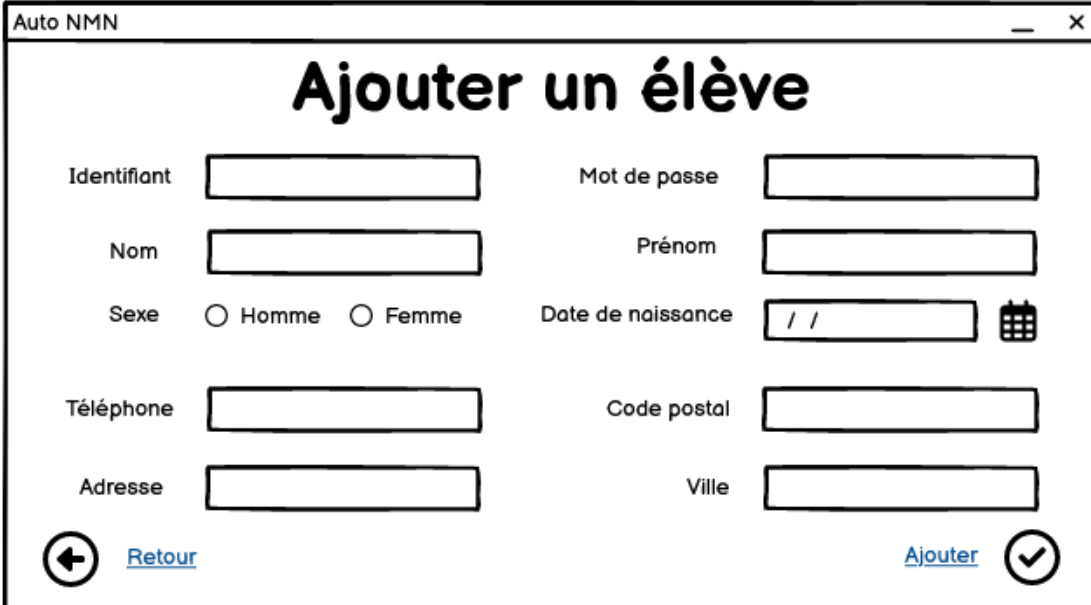
Interface : « Ajouter un élève »



The screenshot shows a web application window titled "Auto NMN". The main heading is "Ajouter un élève". The form contains the following fields and controls:

- Nom**: A text input field.
- Prénom**: A text input field.
- Sexe**: Two radio buttons labeled "Homme" and "Femme".
- Date de naissance**: A date input field with slashes and a calendar icon.
- Téléphone**: A text input field.
- Code postal**: A text input field.
- Adresse**: A text input field.
- Ville**: A text input field.
- Navigation**: A "Retour" button with a left arrow icon and an "Ajouter" button with a checkmark icon.

Interface avant modification



The screenshot shows the same web application window after modification. The main heading remains "Ajouter un élève". The form now includes an additional field:

- Identifiant**: A text input field added at the top left.
- Mot de passe**: A text input field added at the top right.
- All other fields (Nom, Prénom, Sexe, Date de naissance, Téléphone, Code postal, Adresse, Ville) and navigation buttons (Retour, Ajouter) remain the same as in the previous version.

Interface après modification

Interface : « Réserver une leçon »



The screenshot shows a web application window titled "Auto NMN". The main heading is "Réserver une leçon". Below the heading, there are three input fields: "Date" with a placeholder " / / " and a calendar icon, "Heures disponibles" with a dropdown menu showing "08 : 00", and "Moniteurs disponibles" with a dropdown menu showing "Marc". At the bottom, there are two buttons: "Retour" with a left arrow icon and "Réserver" with a checkmark icon.

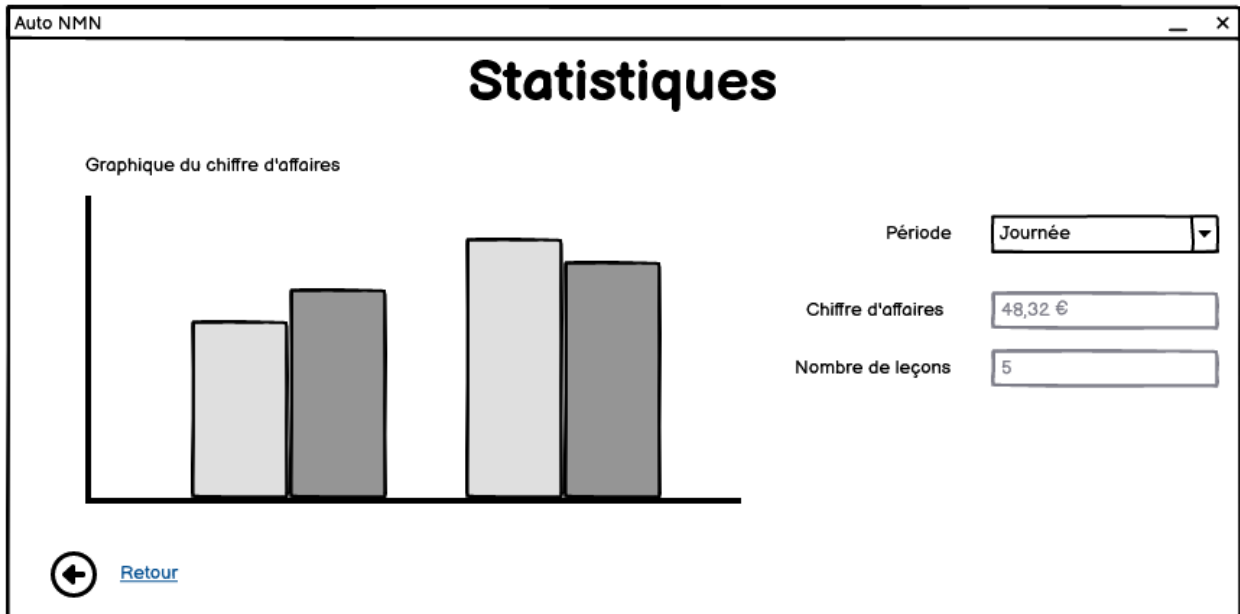
Interface avant modification



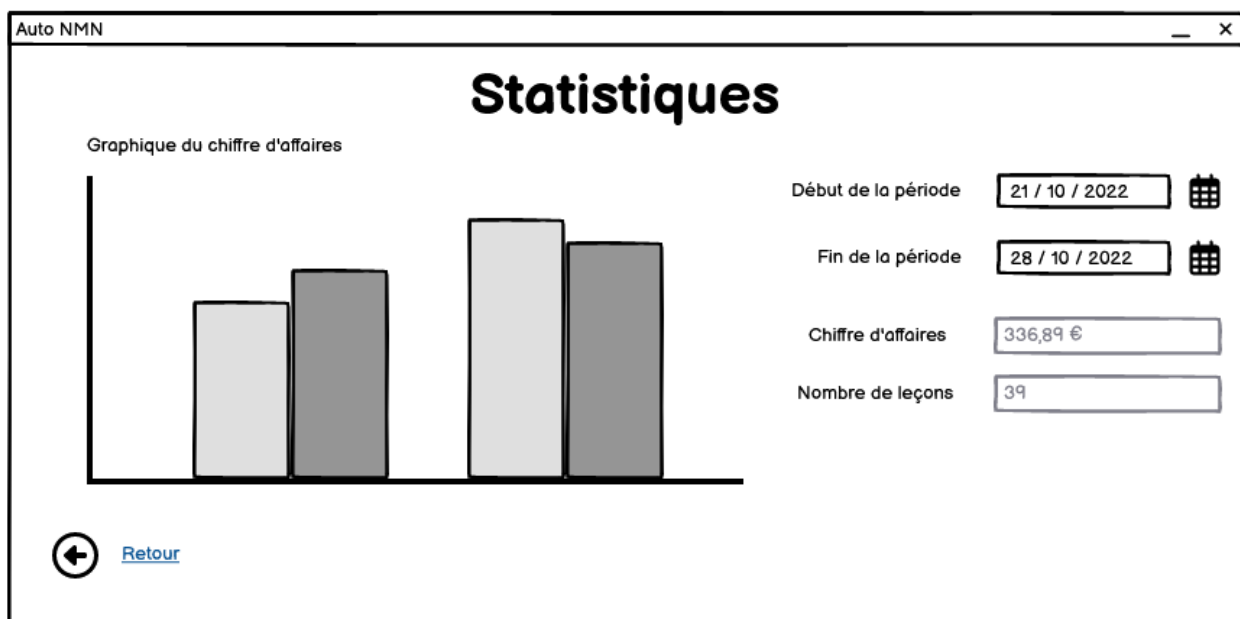
The screenshot shows the same web application window titled "Auto NMN" with the heading "Réserver une leçon". In addition to the fields seen in the previous screenshot, there is a new "Type de leçon" dropdown menu showing "Automobile". The "Date", "Heures disponibles", and "Moniteurs disponibles" fields remain the same. The "Véhicule disponibles" dropdown menu shows "Clio". The "Retour" and "Réserver" buttons are still present at the bottom.

Interface après modification

Interface : « Statistiques »



Interface avant modification



Interface après modification