



MANUAL BOOK

PERTENAKAN AYAM

Sistem Informasi Pengelola Pertenakan Ayam Broiler
di desa Jati Kandang, Kec.Adipala Berbasis Web

PENGENALAN APLIKASI

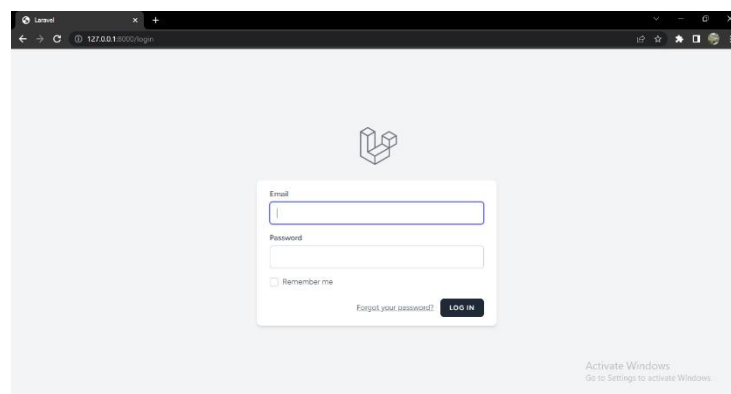
Perternakan Ayam atau yang dikenal dengan nama Sistem Informasi Pengelola Perternakan Ayam Broiler adalah suatu sistem yang dirancang untuk pengelolaan perternakan ayam broiler di Desa jati kandang Kec.Adipala. Aplikasi ini dibangun berbasis website. Bahasa pemograman yang dipergunakan dalam aplikasi ini adalah Laravel dan MySQL sebagai aplikasi database.

MEMULAI APLIKASI

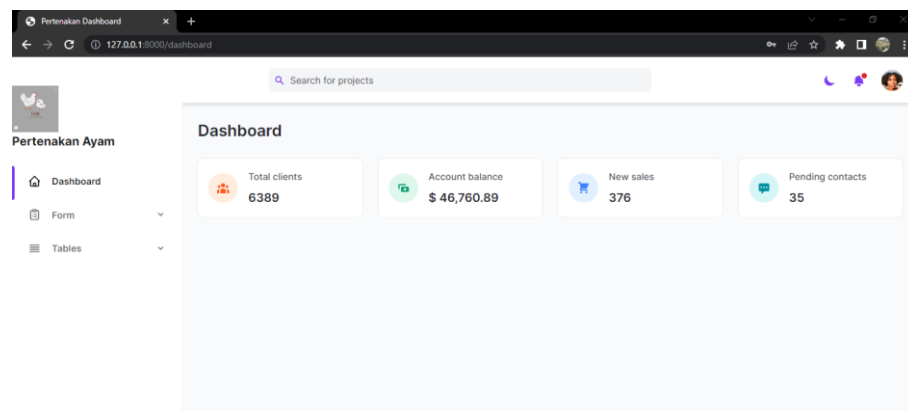
1. Buka aplikasi browser di laptop/PC (Firefox, Chrome, Edge, dll) dengan cara double-click icon di laptop/PC
2. Pada bagian alamat url ketik untuk menuju website Perternakan Ayam



3. Akan muncul form login ke aplikasi, Masukkan username dan password untuk masuk ke dalam aplikasi (email:maya.nur.afifah.25@gmail.com, password:admin)

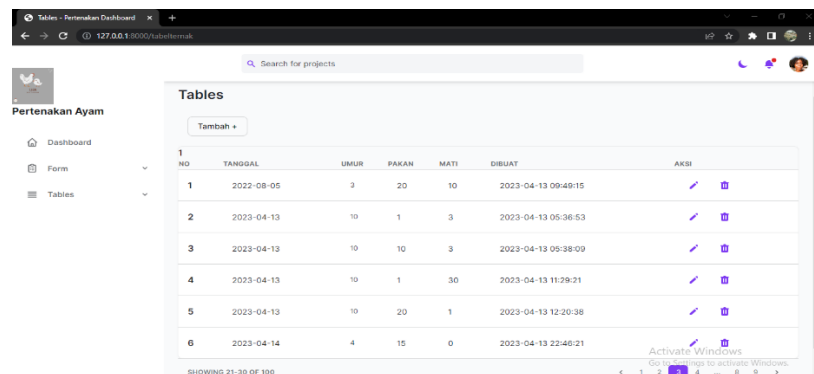














4. Berikut tampilan dashboard aplikasi apabila pengguna berhasil login.



MELIHAT DATA TERNAK

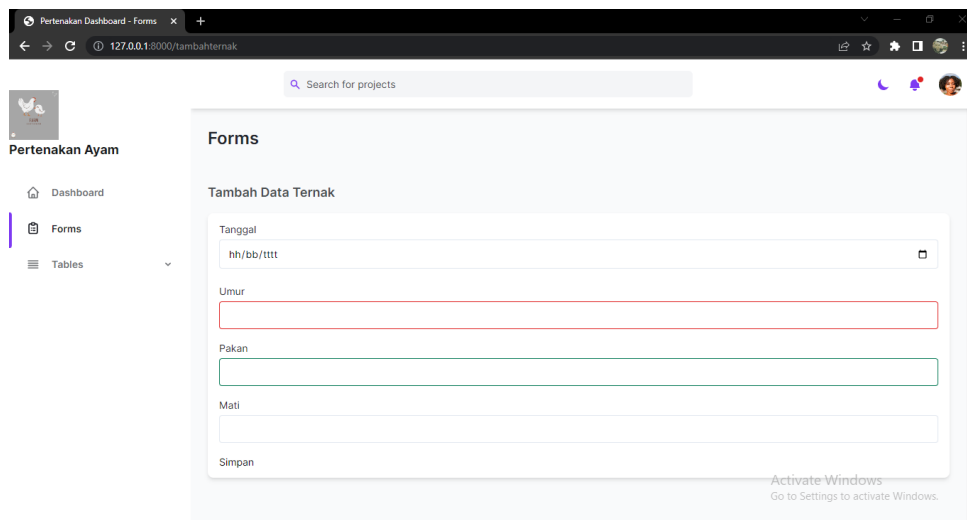
1. Untuk melihat user klik Tabel Ternak dashboard
2. Kemudian maka akan muncul tabel mengenai data ternak



1	NO	TANGGAL	UMUR	PAKAN	MATI	DIBUAT	AKSI
1	1	2022-08-05	3	20	10	2023-04-13 09:49:15	 
2	2	2023-04-13	10	1	3	2023-04-13 05:36:53	 
3	3	2023-04-13	10	10	3	2023-04-13 05:38:09	 
4	4	2023-04-13	10	1	30	2023-04-13 11:29:21	 
5	5	2023-04-13	10	20	1	2023-04-13 12:20:38	 
6	6	2023-04-14	4	15	0	2023-04-13 22:46:21	 

Menambah Data Ternak

1. Untuk menambah data ternak baru, klik tombol **TAMBAH**, atau bisa juga menggunakan dari dashboard ke form.
2. Kemudian isi data ternak yang akan ditambahkan, jika sudah klik tombol **Simpan**



Forms

Tambah Data Ternak

Tanggal
hh/bb/yyyy

Umur

PAKAN

Mati

Simpan

Mengubah Data Ternak

1. Untuk mengubah data ternak baru, klik tombol/gambar **Edit**
2. Kemudian ubah data ternak yang akan diubah, jika sudah klik tombol **Simpan**

Portenakan Dashboard - Forms

127.0.0.1:8000/rampiternak1

Search for projects

Pertenakan Ayam

- Dashboard
- Forms
- Tables
 - Table Ternak

Forms

Edit Data Ternak

Tanggal: 05/08/2022

Umur: 3


Pakan: 20















Mati: 10

Simpan

Activate Windows
Go to Settings to activate Windows.

Menghapus Data Ternak

untuk menghapus data ternak klik tombol 

1	NO	TANGGAL	UMUR	PAKAN	MATI	DIBUAT	AKSI
	1	2022-08-05	3	20	10	2023-04-13 09:49:15	 
	2	2023-04-13	10	1	3	2023-04-13 05:36:53	 
	3	2023-04-13	10	10	3	2023-04-13 05:38:09	 
	4	2023-04-13	10	1	30	2023-04-13 11:29:21	 
	5	2023-04-13	10	20	1	2023-04-13 12:20:38	 
	6	2023-04-14	4	15	0	2023-04-13 22:46:21	 
	7	2023-04-14	10	8	0	2023-04-14 03:51:56	 

SHOWING 21-30 OF 100

< 1 2 3 4 ... 8 9 >

Activate Windows