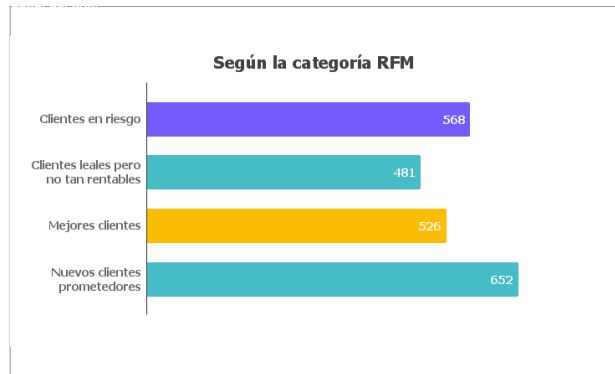
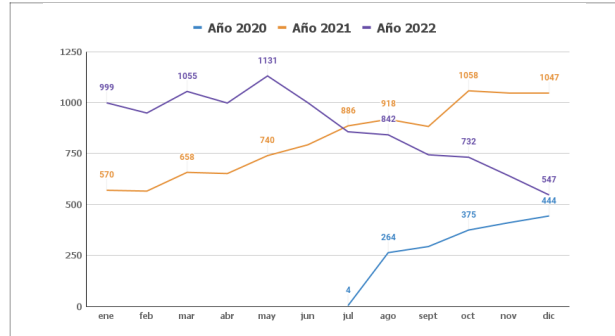


Reporte mensual de ventas del periodo 2021 y 2022

Año 2020	Año 2021	Año 2022	
Total de ventas	Total de ventas	Total de ventas	Total de ventas
1792	9818	10495	22105

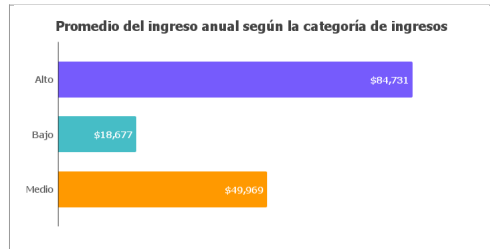
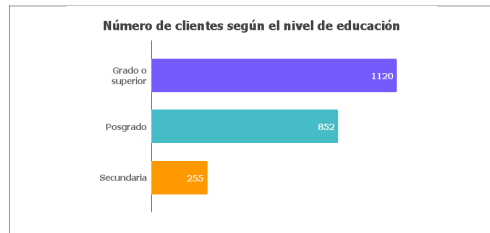
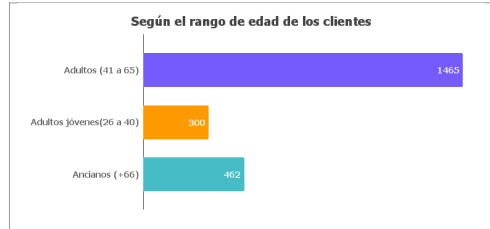


Promedio de ventas por cada categoría de producto

Vino	\$305
------	-------

Producto más vendido

Vino	\$679,930.00
------	--------------



Valores del tiempo transcurrido desde la fecha de registro hasta cada una de las transacciones realizadas por los clientes

Moda	Mediana	Promedio
0	4	5

Porcentaje promedio de retención total a lo largo del tiempo, según el mapa de calor

19.47%

