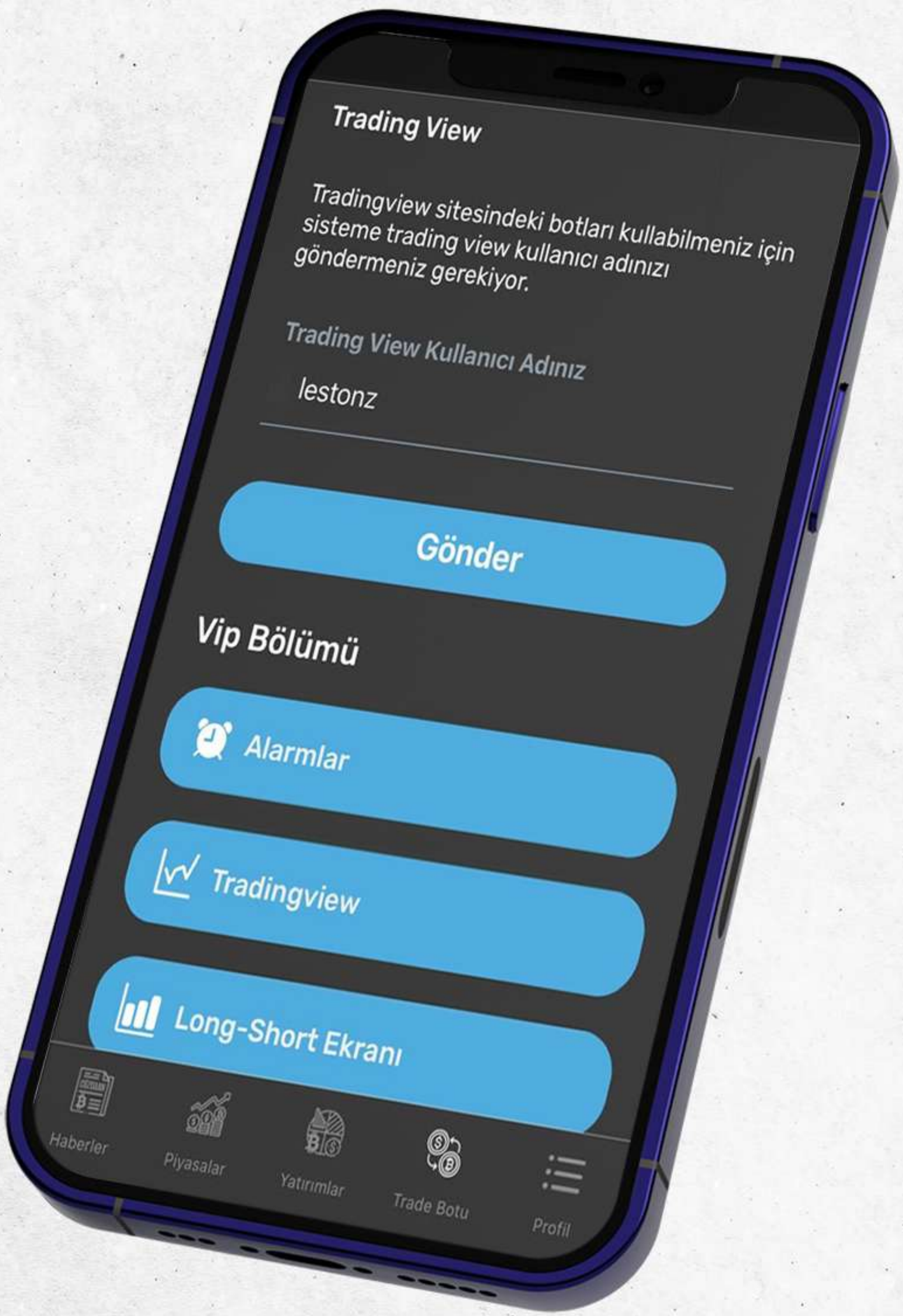


**CüzdaanApp
Trade Botu
Kullanım Kılavuzu**

CüzdaanApp

Tavsiyeleri

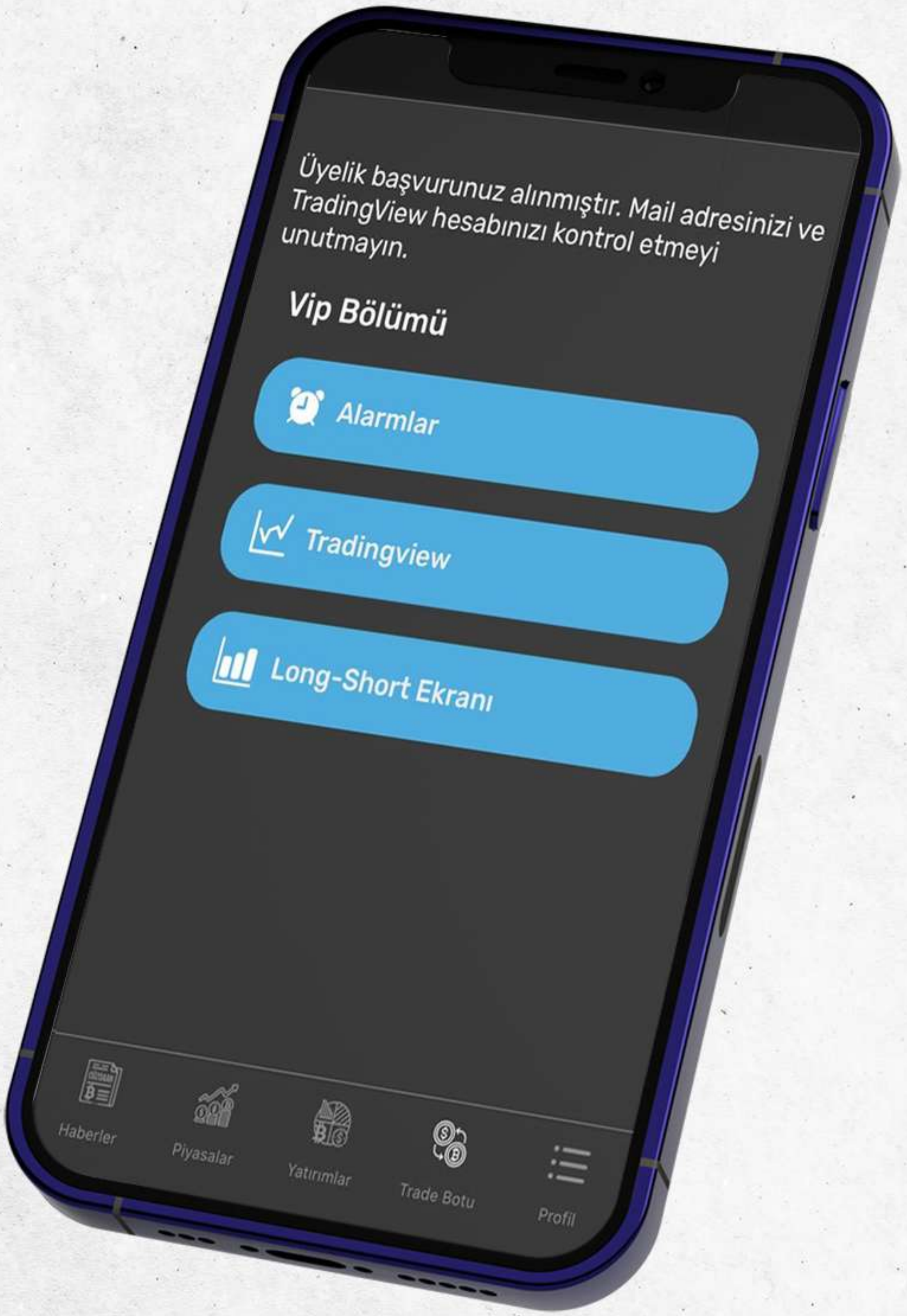
- Hiçbir indikatör ve formasyon her zaman %100 doğru çalışmaz.
- Volatilitesi çok yüksek bir piyasada olduğunuzu asla unutmayınız!
- Alacağınız kararlardan sizin sorumlu olduğunuzu unutmayınız.
- Eğer ki günlük trade yapıyorsanız stop-loss kasanızın sağlığı için çok önemlidir.
- Ne kadar donanımlı olursanız olun finansal piyasalarda psikolojinizi yönetemiyorsanız, kasanızı yönetemezsiniz!



TRADING VIEW HESABI

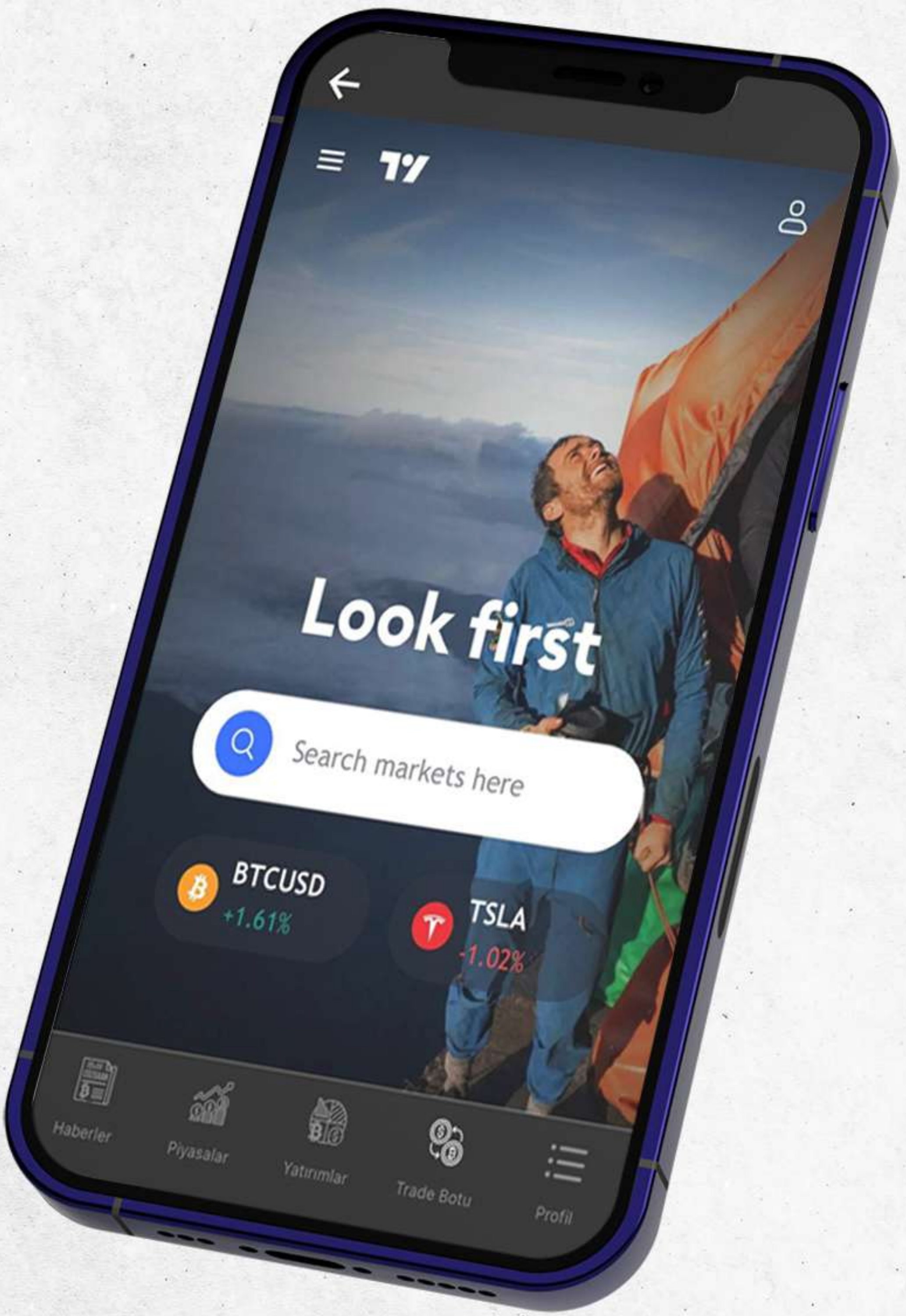
Sistem içindeki özel indikatörleri kullanabilmeniz için Mevcut bir Trading View Hesabınız olmalıdır.

Eğer mevcut bir Trading View hesabınız yok ise bir adet hesap oluşturmalsınız. Trading View kullanıcı adınız girmediğiniz sürece VIP bölümümüzden sadece Özel Alarm ve Long – Short oranlarını görebilirsiniz.



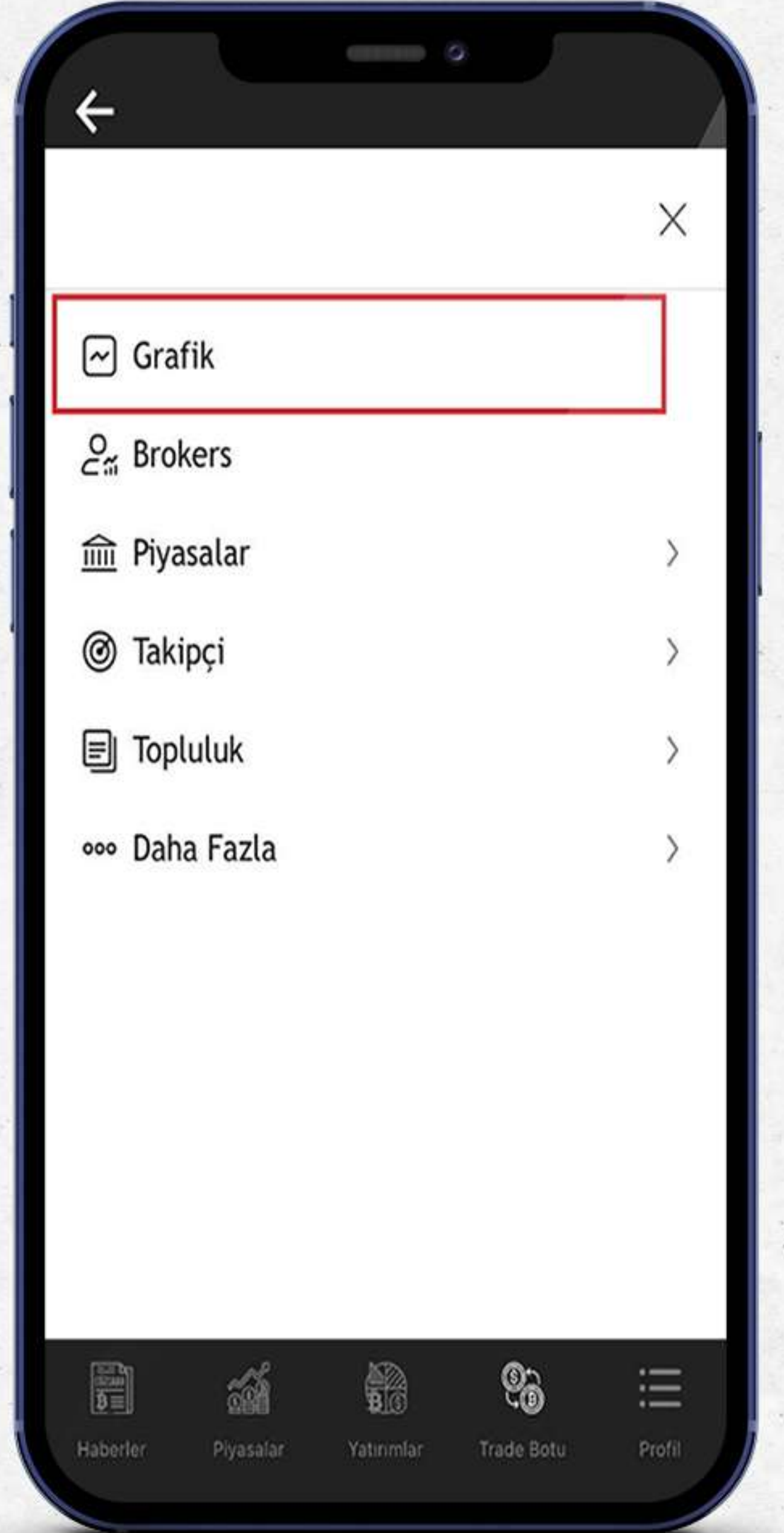
TRADING VIEW ONAY SÜRECİ

Sistemimize gelen bilgiler doğrultusunda en geç 24 Saat içinde Trading View indikatörleriniz hesaplarınıza gönderilecektir. Eğer ki 24 Saat içinde onaylanma gelmez veya Trading View Kullanıcı adınızı yanlış girmeniz durumunda bizim ile iletişime mutlaka geçiniz!



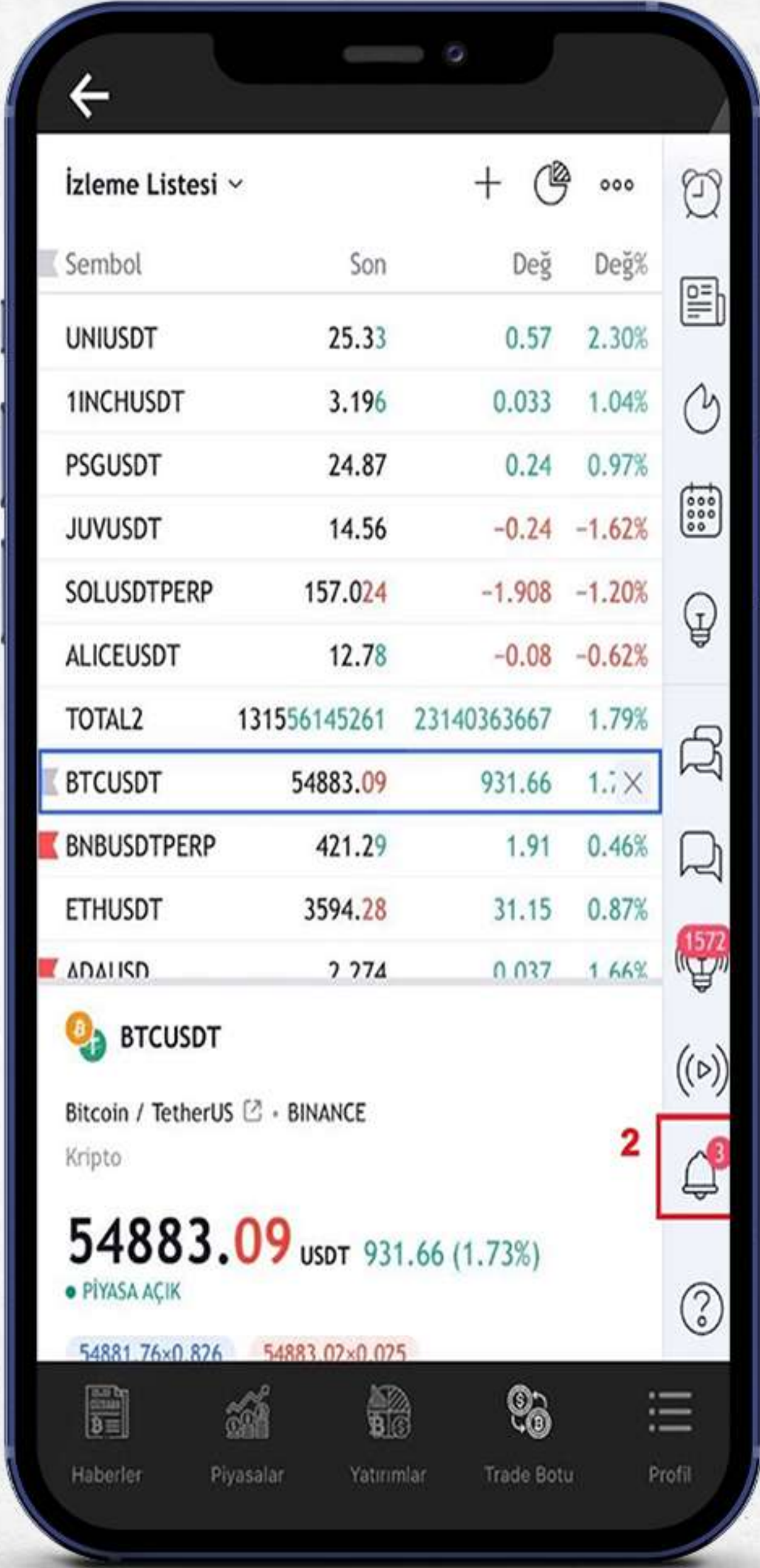
TRADING VIEW GİRİŞ

Mevcut Trading View hesabınıza VIP bölümde bulunan Trading View alanından erişim sağlayabilirsiniz.



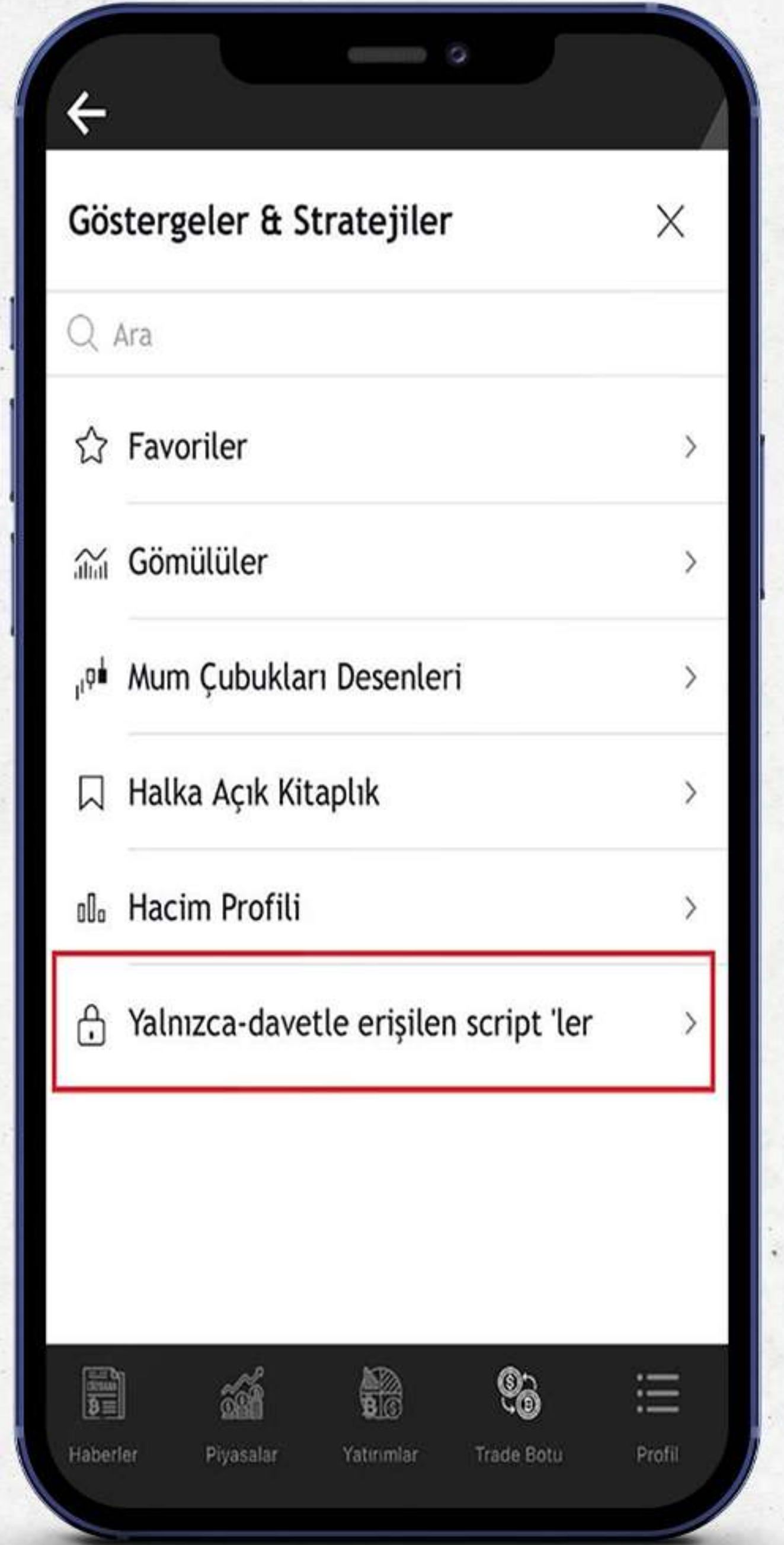
TRADING VIEW TOOL İCONU VE MENÜ

1. İcona dokunarak açılacak olan sayfa üzerinde bildirimlerinizi kontrol etmelisiniz.
2. Menü iconuna tıklayarak açılacak ekrandan grafiklerinize erişim sağlayabilirsiniz.



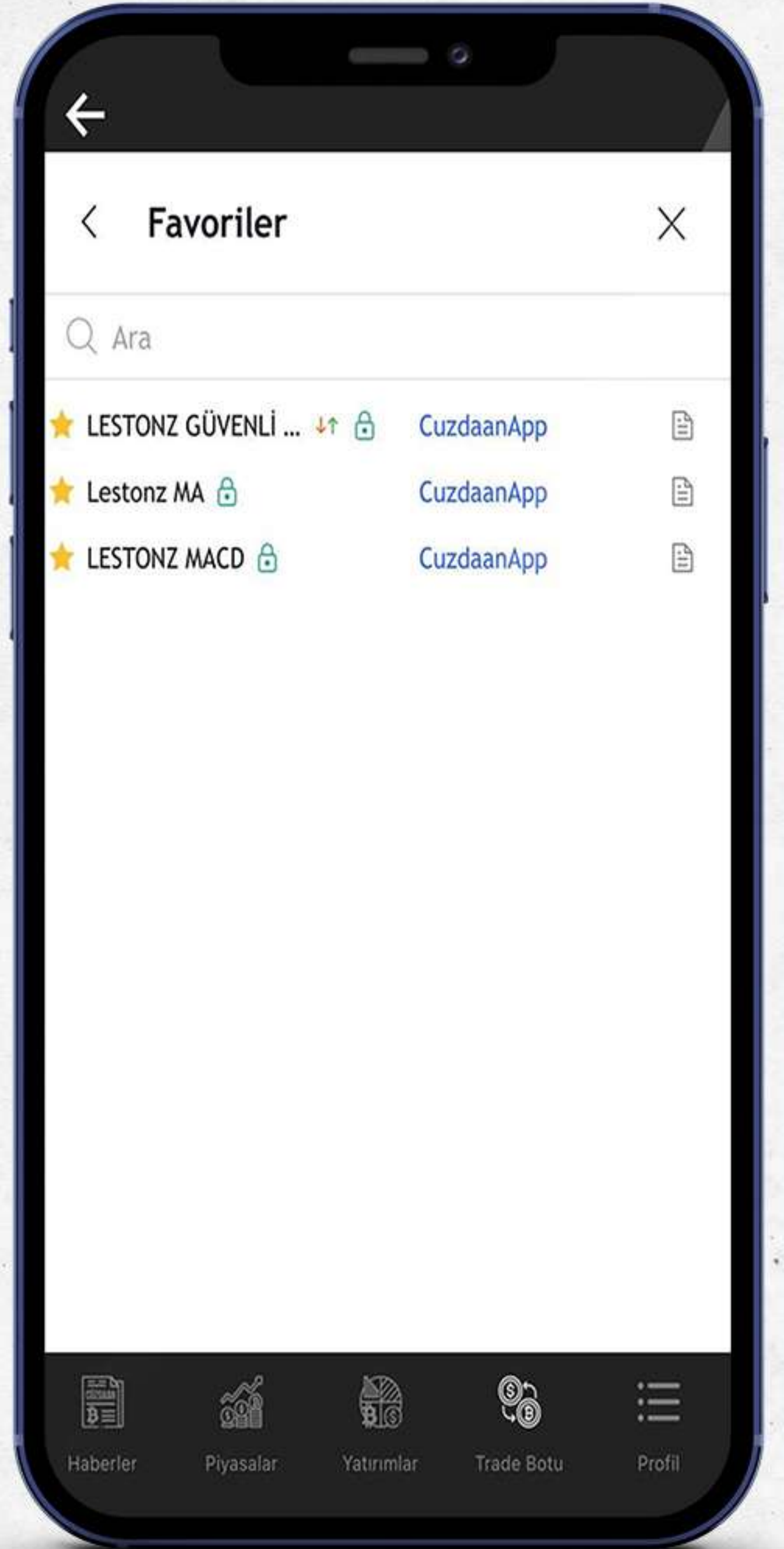
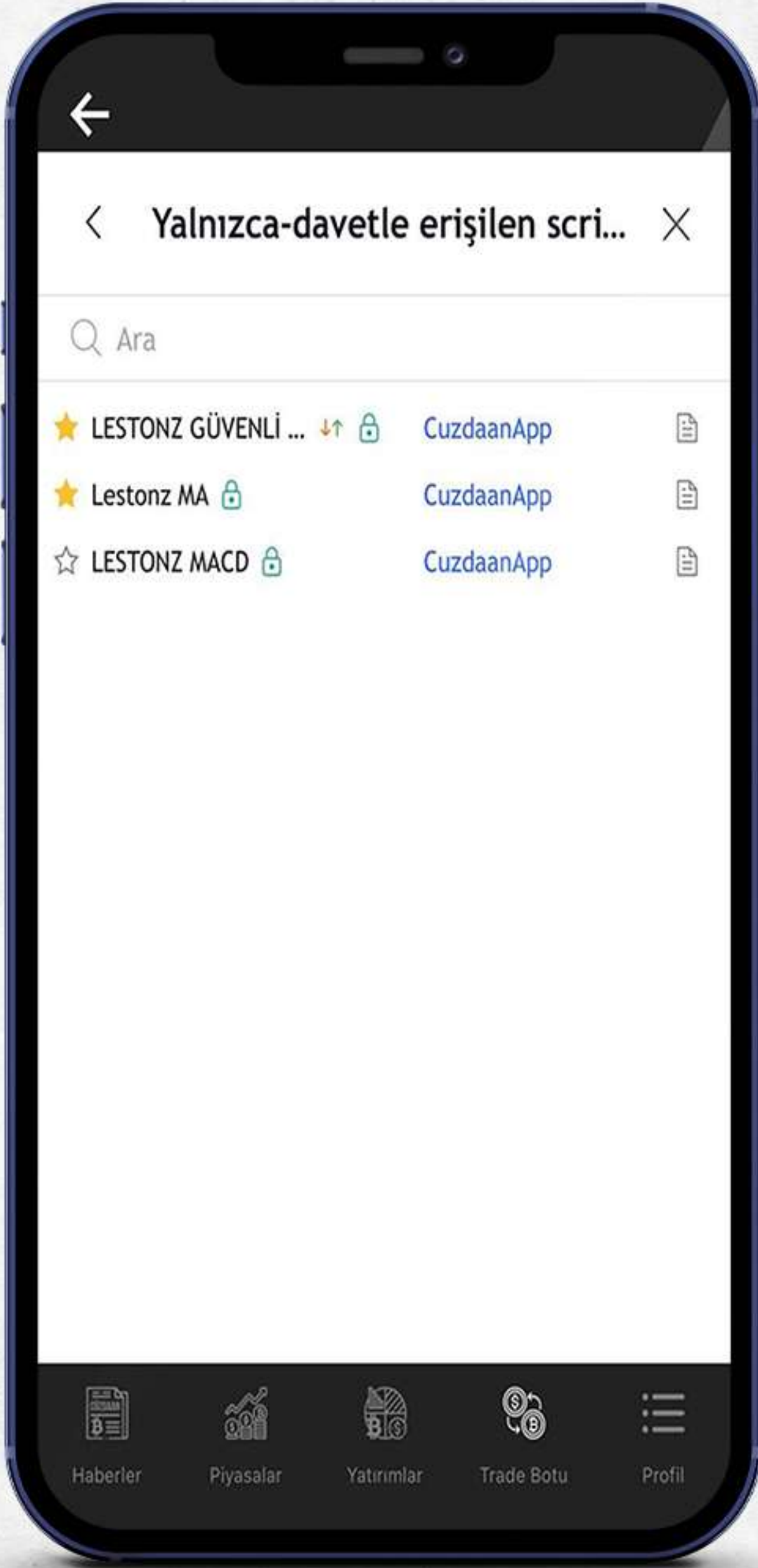
TRADING VIEW BİLDİRİMLERİ

Bildirimler bölümüne tıkladığınızda karşına 3 adet CüzdaanApp tarafında sizin için gönderilmiş indikatörleri görebilirsiniz. Eğer isterseniz bildirimlere tıklayarak indikatör açıklamalarını görebilirsiniz.



TRADING VIEW İNDİKATÖR EKLEME

Menü üzerinden erişim sağladığınız grafikler ekranında “Göstergeler” sekmesinden sizin için tanımlamış “Lestonz İndikatörlerine” “Yalnızca-davetle erişilen script’ler” kısmından ulaşabilirsiniz.



TRADING VIEW FAVORİ İNDİKATÖRLERİ

Bir önceki sayfadaki ekrandan sonra karşınıza çıkacak olan 3 adet indikatörü yanlarında bulunan yıldızlara tıklayarak kolay erişim sağlayabilirsiniz. İndikatörlerin üzerine tıklayarak da indikatörlerin grafiklerinize eklemesini sağlayabilirsiniz.

NOT: Trading View standart kullanıcılar için en fazla 3 adet indikatör tanımlamasına izin vermektedir.



TRADING VIEW KULLANIMI

1. Kutunun olduğu bölgeden istediğiniz kripto para biriminin grafiğine erişim sağlayabilirsiniz.

Not: Önünüze birden fazla aynı işlem çifti çıkabilir, bunun sebebi birden fazla borsa verisine erişmesinden dolayıdır, size uygun borsa verisine erişim sağlayabilirsiniz.

2. Kutunun olduğu bölgeden istediğiniz Zaman aralığını seçebilirsiniz.

Not: Kendi trade (ticaret) zamanınızı kendiniz belirlemelisiniz.

3. Kutunun olduğu bölgeden istediğiniz Lestonz İndikatörlerine erişebilirsiniz.



LESTONZ MA (Hareketli Ortalama)

Kullanmış olduğunuz Trade Zamanına göre değişiklik göstermektedir. Yeşil ve Kırmızı standart 20 Günlük Hareketli Ortalama eş hareket etmektedir.

Fakat Renk değişimleri ve "AL" – "SAT" etiketleri birden fazla indikatörün harmanlaması ile oluşturulmuştur.



LESTONZ MACD

Kullanmış olduğunuz Trade Zamanına göre değişiklik göstermektedir. Standart MACD ile çalışma mantığı aynıdır fakat özel matematik formülleri ile Revize edilip daha önce bilgi vermektedir. "MAVİ ÇİZGİ" "KIRMIZI ÇİZGİNİN" üzerinde kaldığında Yükseliş pozisyonunu belirtir, tam tersi durumda ise Düşüş pozisyonu belirtir fakat Yüksek oranda doğruluk belirtmez! Dip yakalama oranı yüksektir.



LESTONZ GÜVENLİ BÖLGE

Kullanmış olduğunuz Trade Zamanına göre değişiklik göstermektedir. Normal RSI ve Stokastik RSI indikatörlerinden faydalanarak oluşturulmuştur. Yeşil ve Kırmızı olmak üzere 2 adet bölgeden oluşur. Yeşil Bölge Yükseliş alanıdır ve Yeşil bölgede kaldığı sürece yükseliş devam eder. Kırmızı Bölge Düşüş alanıdır ve Kırmızı bölgede kaldığı sürece düşüş devam eder. Beyaz çizgi "0" noktasıdır. İndikatörler içinde en güvenli ve sağlıklı Trade (ticareti) sağlayan indikatördür.



UYARI!

HİÇBİR İNDİKATÖR ASLA KASANIZDA BULUNAN KRIPTO PARALARI SİZE EN DÜŞÜKTEN ALDIRAMAZ VEYA EN TEPEDEDEN SATTIRAMAZ.

3 LESTONZ İNDİKATÖRÜ SİZİN SEÇTİNİZ TRADE ZAMANINDA YÜKSELİŞ DURUMUNDA İSE %85 ORANINDA PİYASANIN ARTACAĞINI BELİRTİR, TAM TERSİ 3 LESTONZ İNDİKATÖRÜ DÜŞÜŞ DURUMDA İSE %85 ORANINDA PİYASANIN DÜŞECEĞİNİ BELİRTİR FAKAT VOLATİLİTESİ ÇOK YÜKSEK BİR PİYASADA OLDUĞUNUZU ASLA UNUTMAYIN! HER AN HERŞEYİN DEĞİŞTİĞİNİ BİRÇOK KEZ YAŞANIDİĞİNİZ DURUMLAR OLMUŞTUR.

UYGULAMA İÇERİSİNDEKİ ALARM LİSTESİ

<u>NO</u>	<u>COIN LİSTESİ</u>	<u>AL-SAT SİNYALİ</u> <u>2SAATLİK</u>	<u>LESTONZ MACD</u> <u>4SAATLİK</u>
1	1INCHUSDT	X	X
2	AAVEUSDT	X	X
3	ACMUSDT	X	X
4	ADAUSDT	X	X
5	AKROUSDT	X	
6	ALGOUSDT	X	X
7	ALICEUSDT	X	X
8	ANKRUSDT	X	
9	ARPAUSDT	X	
10	ASRUSDT	X	
11	AXSUSDT	X	
12	ATMUSDT	X	X
13	ATOMUSDT	X	X
14	AUDIOUSDT	X	X
15	AVAXUSDT	X	X
16	BAKEUSDT	X	
17	BALUSDT	X	
18	BANDUSDT	X	X
19	BARUSDT	X	X
20	BATUSDT	X	
21	BCHUSDT	X	
22	BEAMUSDT	X	
23	BNBUSDT	X	X
24	BTCSTUSDT	X	
25	BTCUSDT	X	X
26	BTTUSDT	X	X
27	BZRXUSDT	X	X
28	C98USDT	X	X
29	CAKEUSDT	X	X
30	CELOUSDT	X	X
31	CELRUSDT	X	
32	CHZUSDT	X	X
33	COMPUSDT	X	
34	CRVUSDT	X	
35	DASHUSDT	X	X
36	DATAUSDT	X	
37	DENTUSDT	X	X
38	DEXEUSDT	X	X
39	DODOUSDT	X	X
40	DOGEUSDT	X	X
41	DOTUSDT	X	X
42	ENJUSDT	X	X

<u>NO</u>	<u>COIN LİSTESİ</u>	<u>AL-SAT SİNYALİ</u> <u>2SAATLİK</u>	<u>LESTONZ MACD</u> <u>4SAATLİK</u>
43	EOSUSDT	X	X
44	ETCUSDT	X	X
45	ETHUSDT	X	X
46	FARMUSDT	X	X
47	FILUSDT	X	X
48	FLMUSDT	X	X
49	FRONTBUSD	X	
50	FTMUSDT	X	X
51	FTTUSDT	X	X
52	GRTUSDT	X	
53	HEGICBUSD	X	X
54	HOTUSDT	X	X
55	ICPUSDT	X	X
56	IDEXUSDT	X	
57	IOSTUSDT	X	
58	IOTAUSDT	X	X
59	IOTXUSDT	X	X
60	JUVUSDT	X	X
61	KAVAUSDT	X	X
62	KEEPUSDT	X	X
63	KEYUSDT	X	
64	KNCUSDT	X	
65	KSMUSDT	X	X
66	LINAUSDT	X	X
67	LINKUSDT	X	X
68	LITUSDT	X	X
69	LRCUSDT	X	X
70	LTCUSDT	X	X
71	LUNAUSDT	X	X
72	MANAUSDT	X	X
73	MATICUSDT	X	X
74	MBOXUSDT	X	
75	MKRUSDT	X	
76	MTLUSDT	X	
77	NEARUSDT	X	X
78	NEOUSDT	X	X
79	OGNUSDT	X	X
80	OMGUSDT	X	X
81	ONTUSDT	X	X
82	OXTUSDT	X	
83	PROMBUSD	X	
84	PSGUSDT	X	X
85	QTUMUSDT	X	
86	QUICKUSDT	X	

<u>NO</u>	<u>COIN LİSTESİ</u>	<u>AL-SAT SİNYALİ</u> <u>2SAATLİK</u>	<u>LESTONZ MACD</u> <u>4SAATLİK</u>
87	RAYUSDT	X	
88	REEFUSDT	X	X
89	RLCUSDT	X	
90	RVNUSDT	X	X
91	SANDUSDT	X	X
92	SHIBUSDT	X	X
93	SLPUSDT	X	X
94	SNXUSDT	X	X
95	SOLUSDT	X	X
96	SRMUSDT	X	X
97	SXPUSDT	X	X
98	SUPERUSDT	X	X
99	SUSHIUSDT	X	X
100	SYSUSDT	X	
101	THETAUSDT	X	X
102	TLMUSDT	X	X
103	TOMOUSDT	X	
104	TRIBEUSDT	X	
105	TRXUSDT	X	X
106	UNIUSDT	X	X
107	WAVESUSDT	X	X
108	WINUSDT	X	X
109	WNXMUSDT	X	
110	WRXUSDT	X	X
111	XEMUSDT	X	
112	XLMUSDT	X	X
113	XMRUSDT	X	
114	XRPUSDT	X	X
115	XTZUSDT	X	
116	YGGUSDT	X	X
117	ZECUSDT	X	X
118	ZILUSDT	X	X

Not: 2 saatlik zaman aralığında LESTONZ MA (Hareketli Ortalma) ve 4 saatlik zaman aralığında LESTONZ MACD ile Kripto Para piyasasındaki önemli coinleri Cüzdaan App'e bağlamış durumdayız.

Bu bölümümüze ilerleyen versiyonlarımızda çok daha iyi revizeler getirecektir.