

# clash for windows使用教程

[clash for windows下载](#)

1.

到订阅节点的官网购买套餐

例如:

[奈云官网](#)

[万城官网](#)

1) 购买节点

奈云

仪表盘  
使用文档

订阅

购买订阅  
我的订阅

财务

我的订单  
我的邀请

用户

个人中心  
我的工单

奈云 1.7.4

### 购买订阅

全部 按周期 按流量

#### Basic-基础套餐 (特惠)

¥128.00 /每年

立即购买

- ✓ 每月流量168G 订单日自动重置
- ✓ 全平台设备支持使用
- ✓ 5设备连接限制
- ✓ 不限速 峰值5000M
- ✓ 可使用专线节点
- ✓ 全球多地加速 解锁流媒体 奈飞/迪士尼/ChatGPT
- ✗ 禁止共享分享账号

#### Pro-进阶套餐

¥28.00 /每月

立即购买

- ✓ 每月流量388G 订单日自动重置
- ✓ 全平台设备支持使用
- ✓ 5设备连接限制
- ✓ 不限速 峰值5000M
- ✓ 可使用专线节点
- ✓ 全球多地加速 解锁流媒体 奈飞/迪士尼/ChatGPT
- ✗ 禁止共享分享账号

#### 280G [按量不限时]

¥98.00 /一次性

立即购买

#### 680G [按量不限时]

¥218.00 /一次性

立即购买

2) 到我的订阅中复制url

## 快速导入

复制地址到对应客户端 (例如clash)



iOS



Android



Windows



macOS

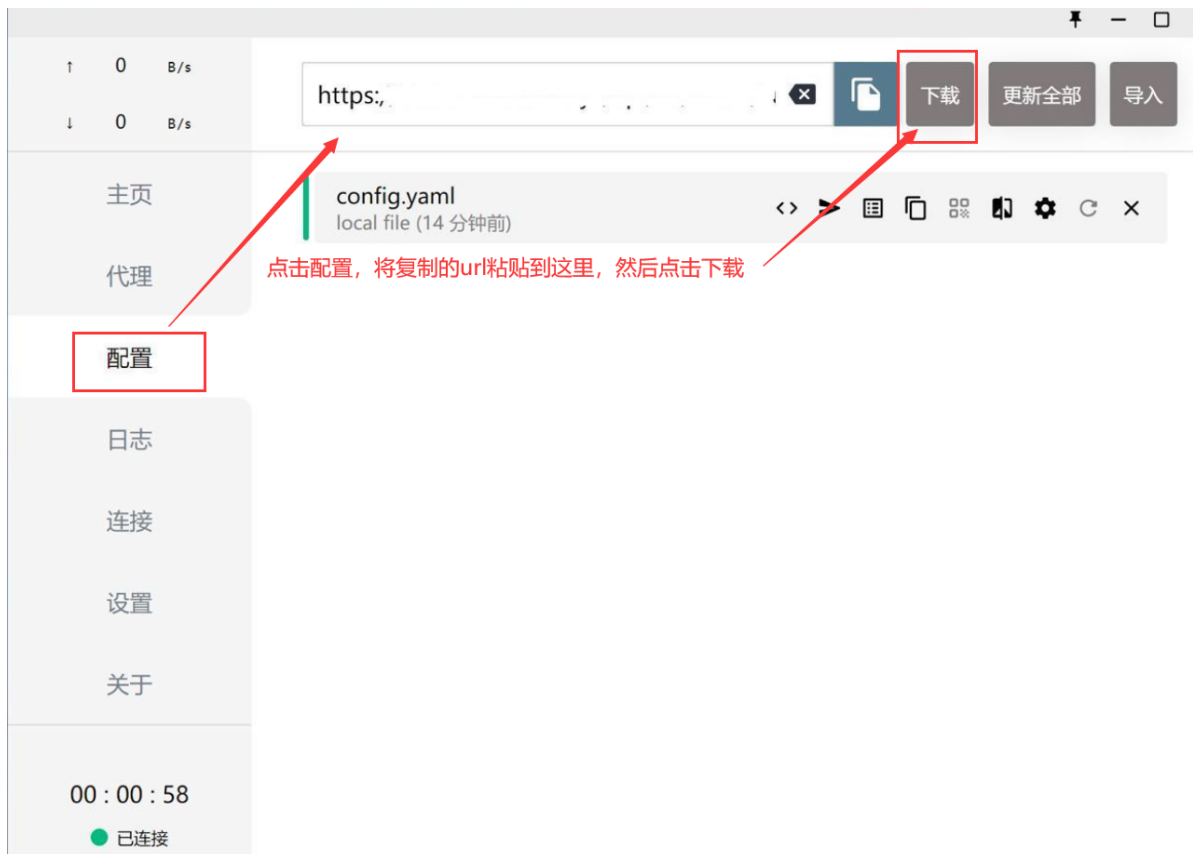


Openwrt



Linux

### 3) 打开clash



↑ 0 B/s

↓ 0 B/s

主页

代理

配置

日志


连接

设置


关于

00:23:35


● 已连接




 Clash for Windows v0.20.38 New

端口 7890

允许局域网 

日志级别 信息


IPv6 




Clash 内核    2023.08.17-13-gdcc8d87 Premium (63749)




主目录 打开文件夹


UWP 应用联网限制解除工具 启动助手


虚拟网卡安装 (TAP 模式) 管理

服务模式  管理

TUN 模式   

混合配置   

系统代理 

开机自启动 

当你的clash小图标变成这个颜色，就证明成功了！

