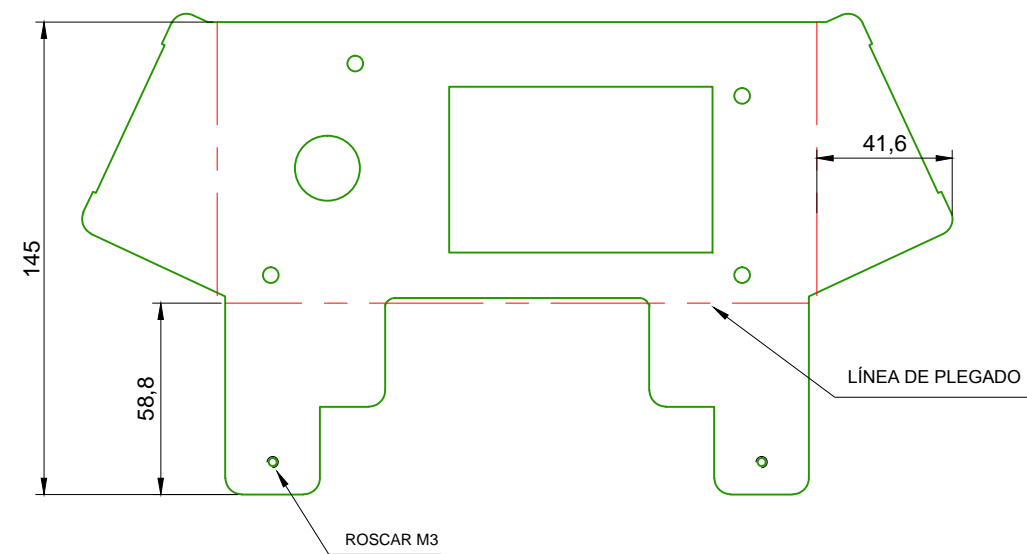
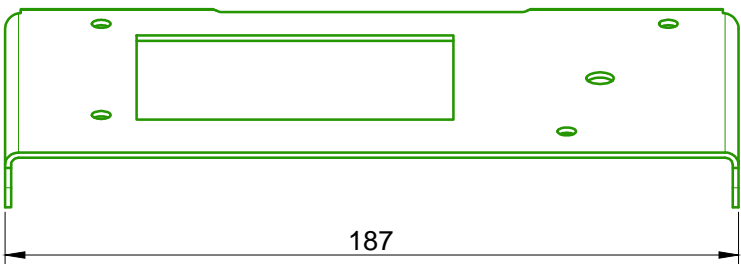


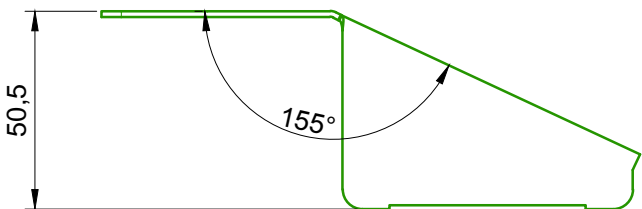
P30 SOP LCD OPCIÓN 1
ESPESOR 1.5 mm
1 UD





FRONTAL



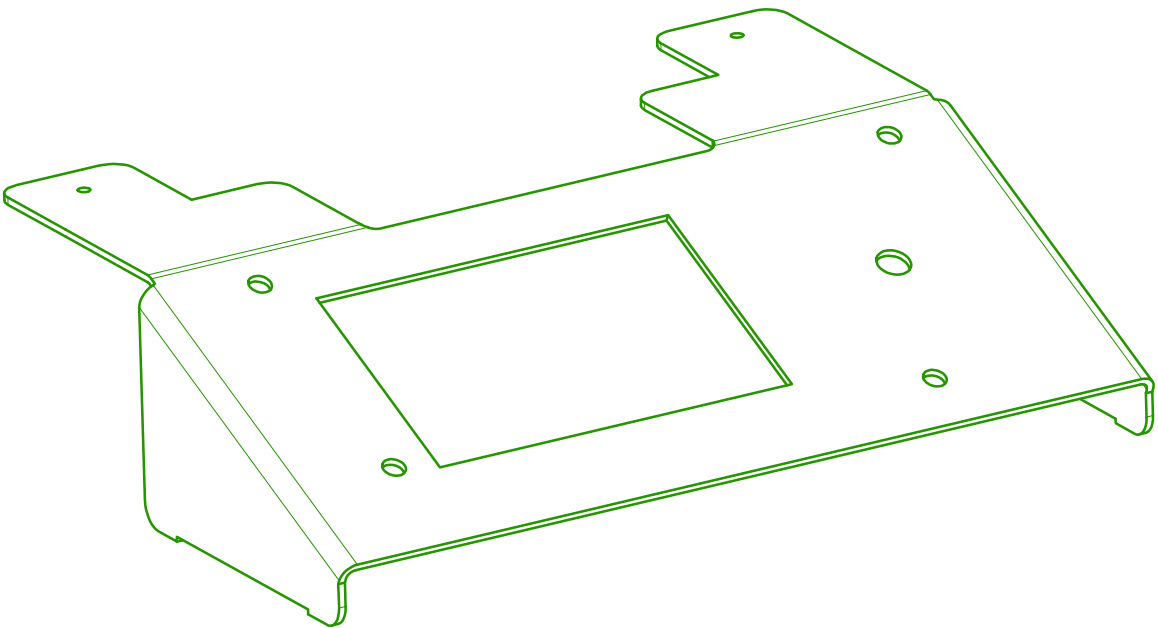
PERFIL



- Todos los plegados son a 90° excepto indicación contraria.
- El radio interior es 1.92 mm
- Todos los roscados a M3
- Insertos de rosca:

Visto por delante: 
Visto por detrás: 

Inserto M5, PennEngineering
Referencia: FE-M5MD ver ficha técnica



2					Trat. Superficial:	Material:	Nº De Plano:	Formato:	Escala:	DESIGNACION:
1					Pintado	S355	1 / 1	A3	-	P30 SopLCD Opción 1
Mod. Nº		Fecha:	Nombre:							REFERENCIA:
Fecha de emisión		30-May-2015	M. Palacios							-