

Bedienungsanleitung

Einloggen.....

Übersicht

Ticket erstellen.....

Ticket bearbeiten.....

Logout.....

1

2

3

3

3

Einloggen

Zunächst klickt der Besucher der Website den Login-Button:

iu

INTERNATIONAL
UNIVERSITY

IU-Korrektur

Ticketliste

Ticket erstellen

Login


Ticketliste

Suche nach Modul:

Modul eingeben

ID	Erstellt am	Bearbeitet am	Matrikelnummer	Titel	Status	Kategorie	Beschreibung	Modul	Material
1	22.7.2024, 09:00:12	2.8.2024, 08:21:54			SOLVED				
2	22.7.2024, 09:00:13	22.7.2024, 09:00:13	auth0_user_id	New Ticket Title	ACTIVE	New Category	Expressive Description %123705&0u	ISEF01	SCRIPT
3	25.7.2024, 07:49:18	25.7.2024, 07:49:18	Test123	Neues Testticket	ACTIVE	AUDIO	Neues Testticket	ISEF01	EXERCISE
4	25.7.2024, 07:50:39	25.7.2024, 07:50:39	Test123	Test	ACTIVE	AUDIO		ISEF01	EXERCISE
5	25.7.2024, 07:51:33	25.7.2024, 07:51:33	Test123	Test	ACTIVE	AUDIO		ISEF01	IULEARN
11	25.7.2024, 20:23:49	27.7.2024, 14:10:48	3210	3		3	3 text 44	isef	3
15	26.7.2024, 05:57:05	26.7.2024, 05:57:05	Test123	test	ACTIVE	MISSING_SOURCE	Lange Fehlerbeschreibung	ISEF01	SCRIPT
18	26.7.2024, 06:15:30	26.7.2024, 06:15:30	Test123	asdf	ACTIVE	AUDIO	asdf	ISEF01	SCRIPT
19	26.7.2024, 06:20:55	26.7.2024, 06:20:55	Test123	asdf	ACTIVE	MISSING_SOURCE	asdf	ISEF01	SCRIPT

Anschließend wird er auf den Authenticator Auth0 weitergeleitet, in der der Benutzer seine Login-Daten eingibt.



Welcome


Log in to dev-isef-project to continue to Project ISEF.

Email address*

example-use@iu-studies.org

Password*


6J37Sm&GW*



[Forgot password?](#)


Continue

Don't have an account? [Sign up](#)



Da dies eine prototypische Website ist, wurde ein Dummy-User erstellt, der vollen Zugriff auf der Website hat.

Übersicht

INTERNATIONALE
HOCHSCHULE

IU-Korrektur

Ticketliste

Ticket erstellen

Hello example-use@iu-studies.org [Logout](#)

Ticketliste

Suche nach Modul:

ID	Erstellt am	Bearbeitet am	Matrikelnummer	Titel	Status	Kategorie	Beschreibung	Modul	Material	Aktionen
1	22.7.2024, 09:00:12	2.8.2024, 08:21:54			SOLVED					Bearbeiten Löschen
2	22.7.2024, 09:00:13	22.7.2024, 09:00:13	auth0_user_id	New Ticket Title	ACTIVE	New Category	Expressive Description %123700äöü	ISEF01	SCRIPT	Bearbeiten Löschen
3	25.7.2024, 07:49:18	25.7.2024, 07:49:18	Test123	Neues Testticket	ACTIVE	AUDIO	Neues Testticket	ISEF01	EXERCISE	Bearbeiten Löschen
4	25.7.2024, 07:50:39	25.7.2024, 07:50:39	Test123	Test	ACTIVE	AUDIO		ISEF01	EXERCISE	Bearbeiten Löschen
5	25.7.2024, 07:51:33	25.7.2024, 07:51:33	Test123	Test	ACTIVE	AUDIO		ISEF01	IULEARN	Bearbeiten Löschen
11	25.7.2024, 20:23:49	27.7.2024, 14:10:48	3210	3		3	3 text 44	isef	3	Bearbeiten Löschen
15	26.7.2024, 05:57:05	26.7.2024, 05:57:05	Test123	test	ACTIVE	MISSING_SOURCE	Lange Fehlerbeschreibung	ISEF01	SCRIPT	Bearbeiten Löschen
18	26.7.2024, 06:15:30	26.7.2024, 06:15:30	Test123	asdf	ACTIVE	AUDIO	asdf	ISEF01	SCRIPT	Bearbeiten Löschen
19	26.7.2024, 06:20:55	26.7.2024, 06:20:55	Test123	asdf	ACTIVE	MISSING_SOURCE	asdf	ISEF01	SCRIPT	Bearbeiten Löschen
20	26.7.2024, 06:23:39	26.7.2024, 06:23:39	Test123	Test	ACTIVE	AUDIO	asdf	ISEF01	SCRIPT	Bearbeiten Löschen
22	26.7.2024, 06:24:23	26.7.2024, 06:24:23	Test123	asdf	ACTIVE	MISSING_SOURCE	asdf	ISEF01	EXERCISE	Bearbeiten Löschen
23	26.7.2024, 06:24:58	26.7.2024, 06:24:58	Test123	asdf	ACTIVE	AUDIO	asdf	ISEF01	SCRIPT	Bearbeiten Löschen
24	26.7.2024, 06:25:46	26.7.2024, 06:25:46	Test123	asdf	ACTIVE	AUDIO	asdf	ISEF01	EXERCISE	Bearbeiten Löschen
25	26.7.2024, 06:27:49	26.7.2024, 06:27:49	Test123	asdf	ACTIVE	MISSING_SOURCE	asdf	ISEF01	IULEARN	Bearbeiten Löschen

Hier können auf jegliche Tickets des Korrekturmanagementsystem eingesehen werden, die wie oben abgebildet, entweder bearbeitet oder gelöscht werden können.

Ticket erstellen

 **IU-Korrektur** Ticketliste Ticket erstellen

Hello example-use@iu-studies.org [Logout](#)

Ticket erstellen

Matrikelnummer

Titel

Kurs

Kategorie

Material

Beschreibung

[Erstellen](#)

Mit „Ticket erstellen“ werden die Tickets für das Korrekturmanagementsystem erstellt. Hier werden Martikelnummer, Titel, Kurs, Kategorie, Material und eine Beschreibung angegeben und mit dem Button „Erstellen“ erstellt.

Ticket bearbeiten

Ticket bearbeiten

ID

1

Erstellt am

22.7.2024, 09:00:12

Bearbeitet am

2.8.2024, 08:21:54

Matrikelnummer

Titel

Status

Gelöst

Kategorie

Audio

Beschreibung

Modul

Material

Übung

[Aktualisieren](#)

In „Ticket bearbeiten“ können Martikelnummer, Titel, Status, Kategorie, Modul, Material und die Beschreibung des Tickets bearbeitet werden. Änderungen werden mit den Button aktualisieren übernommen.

Logout

 **IU-Korrektur** Ticketliste Ticket erstellen

Hello example-use@iu-studies.org [Logout](#)

Zuletzt kann der Benutzer mit dem Logout seine Session beenden.