

MANUAL BOOK

SI-MEKO

**Sistem Informasi Pemesanan di
Koda Coffee and Roastery
menggunakan QR Code Berbasis
Website**

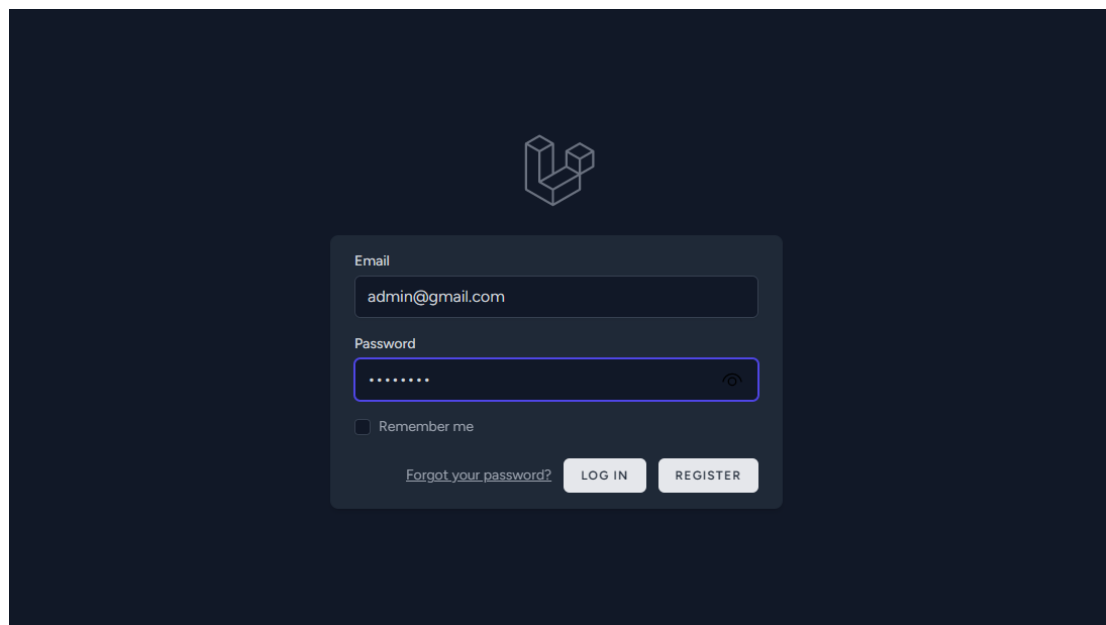
PENGENALAN APLIKASI

SI-MEKO atau bisa disebut dengan Sistem Informasi Pemesanan di Koda Coffee and Roastery adalah suatu sistem yang dirancang untuk mempermudah customer untuk memesan minuman ataupun makanan melalui scan barcode di Koda Coffee and Roastery.

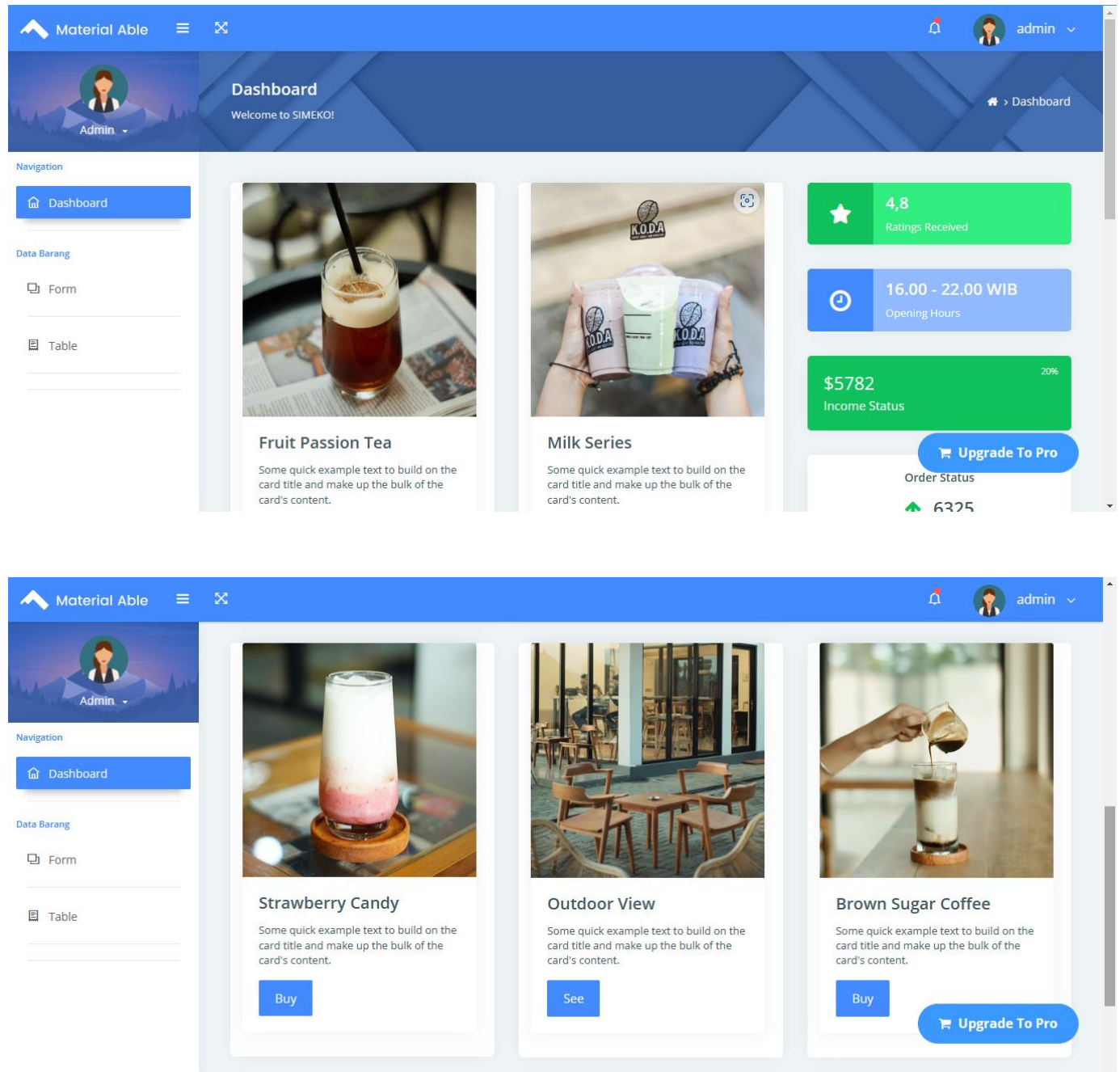
Aplikasi ini dibangun berbasis *website* dan menggunakan bahasa pemrograman PHP (Hypertext Preprocessor) dan MySQL sebagai aplikasi database.

MEMULAI APLIKASI

1. Buka aplikasi browser di laptop/PC (Firefox, Chrome, Edge, dll) dengan cara double-click icon di laptop/PC.
2. Pada bagian alamat url ketik untuk menuju website SI-MEKO
3. Akan muncul form login ke aplikasi, Masukkan username dan password untuk masuk ke dalam aplikasi (*email:admin@gmail.com, password:password*)



4. Berikut tampilan dashboard aplikasi apabila pengguna berhasil login sebagai user admin.



Pada tampilan dashboard admin terdapat 2 menu lainnya yaitu menu *Form* dan *Table*. Kemudian di halaman dashboard mempunyai informasi mengenai Koda Coffee and Roastery. Halaman ini memuat informasi seperti menu, tempat atau lokasi, pendapatan hasil penjualan, dan orderan.

5. Berikut tampilan pada menu *form*.

Material Able

Welcome to SIMEKO!

Admin

Navigation

Dashboard

Forms

Form

Table

<< Kembali

Kode Barang

Nama Barang

Jumlah Barang

Stok Awal

Stok Akhir

SIMPAN

Upgrade To Pro

Halaman ini memuat form untuk admin apabila ingin menambahkan data barang. Pada button *simpan*, pengguna akan berhasil menyimpan data yang baru ditambahkan dan langsung diarahkan menuju halaman pada menu *table*. Apabila pengguna tidak melakukan tambah data bisa meng-klik button *kembali* kemudian akan diarahkan menuju halaman *table*.

6. Berikut halaman pada menu *table*.

Material Able

Data Stok Barang

Masukkan kata kunci

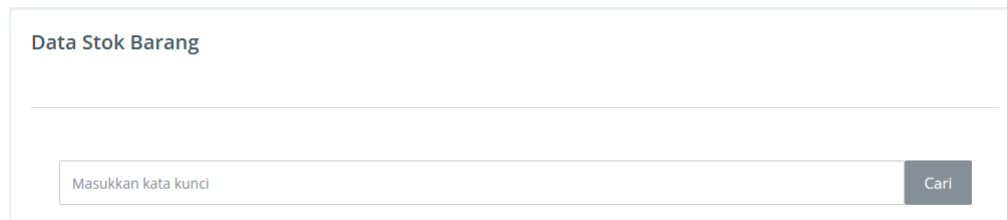
Cari

+ Tambah Data

Kode Barang	Nama Barang	Jumlah Barang	Stok Awal	Stok Akhir	Aksi
1005	Teh Celup	40	36	12	Edit Del
1004	Susu Evaporasi	32	50	21	Edit Del
1003	Bubuk Powder	200	900	130	Edit Del

Upgrade To Pro

Tampilan pada menu *table* yaitu memuat data stok barang yang sudah ditambahkan oleh admin.

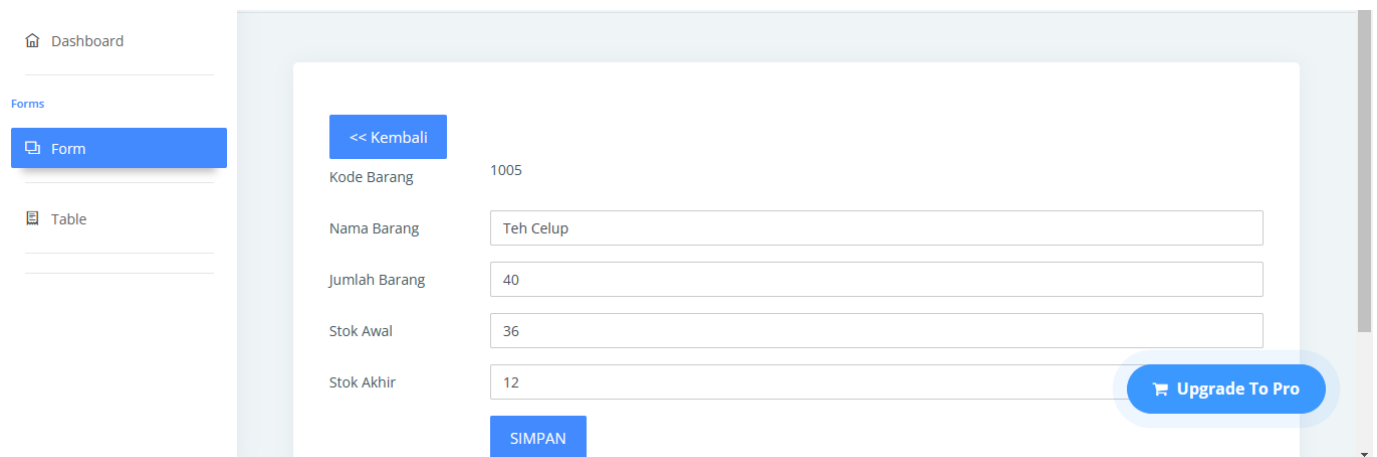


Halaman table juga memuat fitur untuk mencari data stok barang dengan kata kunci kode barang atau nama barang.

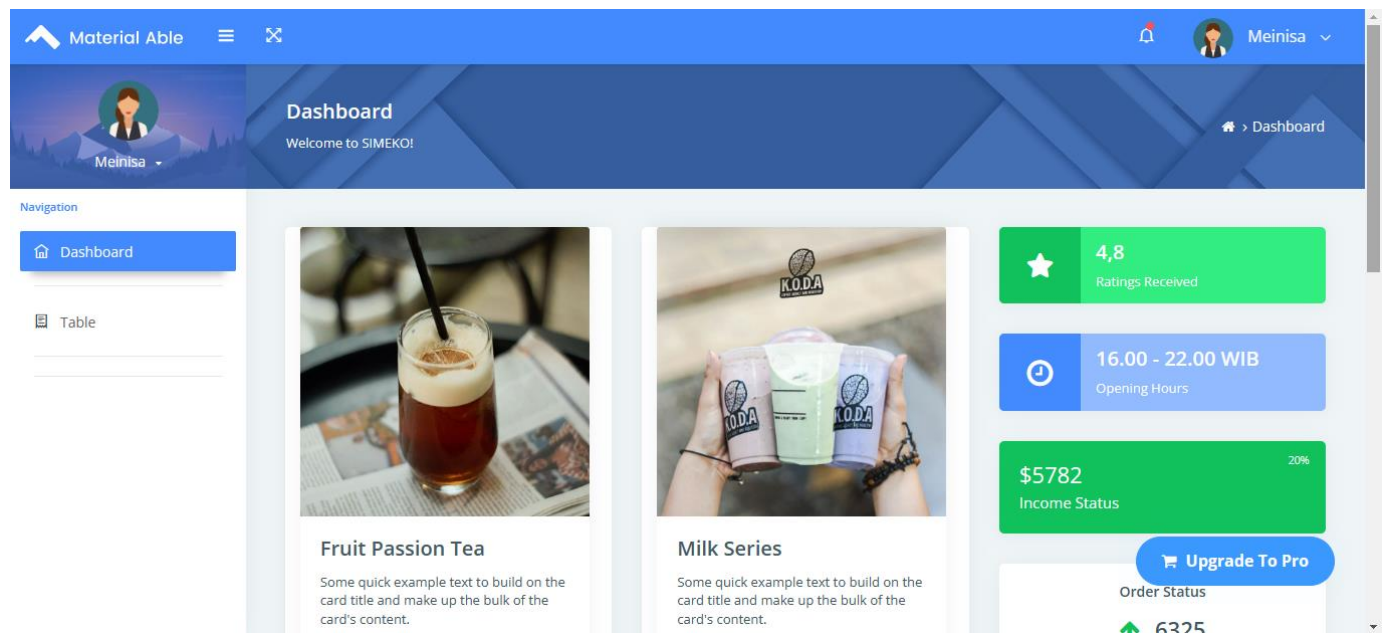


Pada tabel data stok barang terdapat 2 button aksi yaitu edit dan delete. Apabila pengguna mengklik button delete maka data akan berhasil terhapus, dan button edit maka pengguna akan diarahkan menuju halaman edit.

7. Halaman pada tampilan *edit*.



8. Berikut halaman pada dashboard apabila pengguna login sebagai owner.



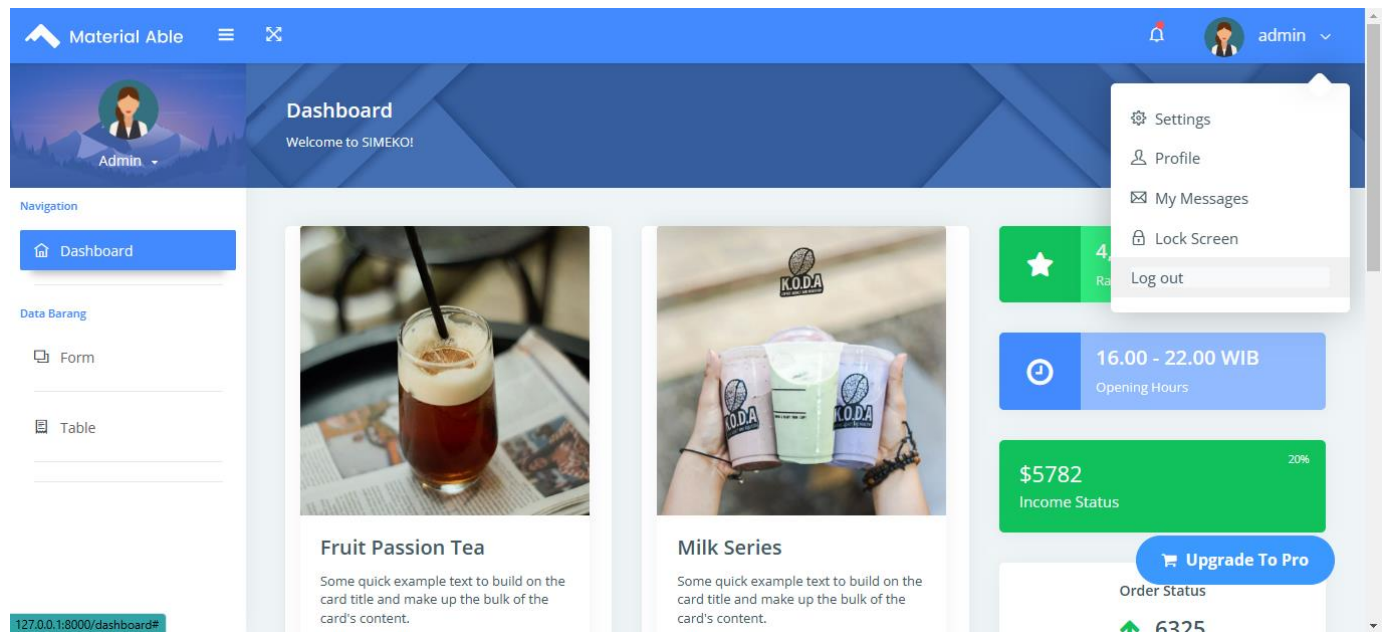
Halaman dashboard pada owner memuat informasi dari Koda Coffee and Roastery, dan hanya terdapat menu table.

9. Berikut halaman menu table sebagai user owner.



Berbeda dengan admin yang bisa menambah, mengubah, dan menghapus data, halaman table pada user owner hanya memuat data stok barang.

10. Log out pada aplikasi



Button log out yang terletak dipojok kanan halaman digunakan untuk keluar dari aplikasi dan diarahkan menuju halaman login.