



2019

2020

ene

feb

mar

abr

may

jun

jul

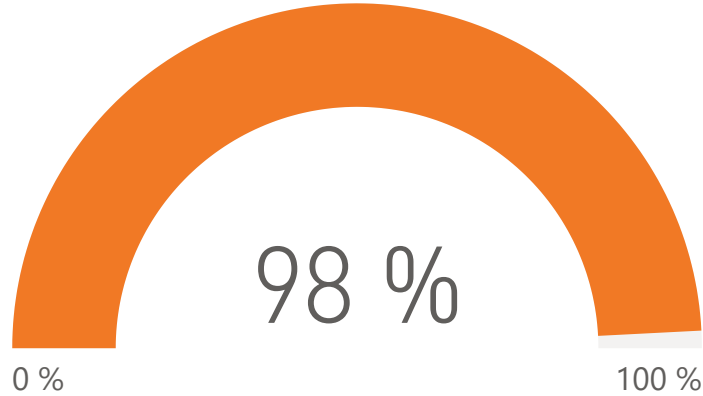
ago

sep

oct

nov

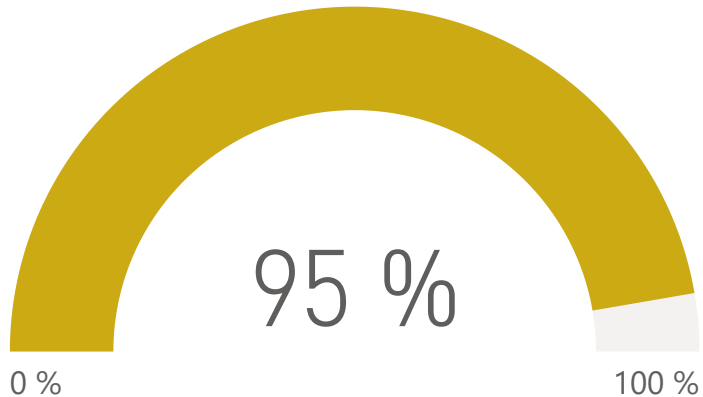
dic

**CUOTA INGRESOS**

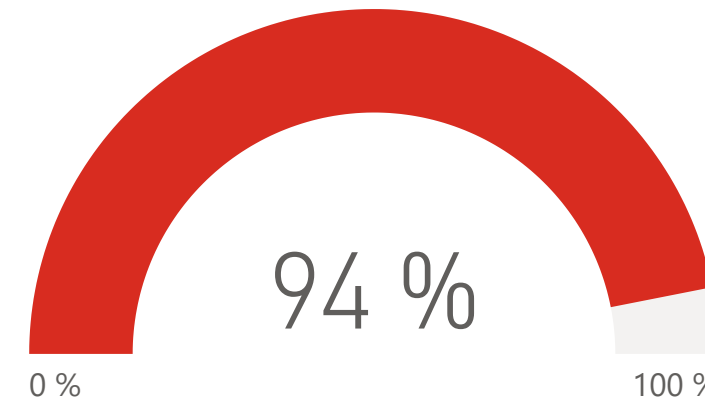
\$20.658  
Ingresos  
\$21.000  
Meta

**CUOTA GASTOS**

\$14.889  
Gastos  
\$14.900  
Presupue...

**CUOTA UTILIDAD**

\$5.769  
Utilidad  
\$6.100  
Ut. Esper...

**CUOTA SALDO**

\$63.315  
Saldo  
\$67.500  
Saldo Esp...

# Comparativa de medidas financieras por mes

Última actualización  
02-05-2022 15:47

Mes/Año	Ingresos	Meta	Cuota Ingresos	Gastos	Presupuesto	Cuota Gastos	Utilidad	Ut. Esperada	Cuota Utilidad	Saldo	Saldo Esperado	Cuota Saldo
12-2020	\$23.966	\$21.000	114 %	\$14.827	\$14.900	100 %	\$9.139	\$6.100	150 %	\$132.618	\$122.400	108 %
11-2020	\$23.716	\$21.000	113 %	\$14.561	\$14.900	98 %	\$9.155	\$6.100	150 %	\$123.479	\$116.300	106 %
10-2020	\$24.049	\$21.000	115 %	\$14.518	\$14.900	97 %	\$9.531	\$6.100	156 %	\$114.324	\$110.200	104 %
09-2020	\$22.835	\$21.000	109 %	\$15.175	\$14.900	102 %	\$7.660	\$6.100	126 %	\$104.793	\$104.100	101 %
08-2020	\$22.076	\$21.000	105 %	\$14.837	\$14.900	100 %	\$7.239	\$6.100	119 %	\$97.133	\$98.000	99 %
07-2020	\$22.029	\$21.000	105 %	\$13.993	\$14.900	94 %	\$8.036	\$6.100	132 %	\$89.894	\$91.900	98 %
06-2020	\$22.132	\$21.000	105 %	\$15.545	\$14.900	104 %	\$6.587	\$6.100	108 %	\$81.858	\$85.800	95 %
05-2020	\$21.772	\$21.000	104 %	\$16.056	\$14.900	108 %	\$5.716	\$6.100	94 %	\$75.271	\$79.700	94 %
04-2020	\$21.183	\$21.000	101 %	\$14.943	\$14.900	100 %	\$6.240	\$6.100	102 %	\$69.555	\$73.600	95 %
03-2020	\$20.658	\$21.000	98 %	\$14.889	\$14.900	100 %	\$5.769	\$6.100	95 %	\$63.315	\$67.500	94 %
02-2020	\$20.491	\$21.000	98 %	\$14.599	\$14.900	98 %	\$5.892	\$6.100	97 %	\$57.546	\$61.400	94 %
01-2020	\$20.077	\$21.000	96 %	\$15.348	\$14.900	103 %	\$4.729	\$6.100	78 %	\$51.654	\$55.300	93 %
12-2019	\$20.387	\$19.000	107 %	\$15.782	\$14.900	106 %	\$4.605	\$4.100	112 %	\$46.925	\$49.200	95 %
11-2019	\$20.240	\$19.000	107 %	\$15.606	\$14.900	105 %	\$4.634	\$4.100	113 %	\$42.320	\$45.100	94 %
<b>Total</b>	<b>\$494.535</b>	<b>\$480.000</b>	<b>103 %</b>	<b>\$361.917</b>	<b>\$357.600</b>	<b>101 %</b>	<b>\$132.618</b>	<b>\$122.400</b>	<b>108 %</b>	<b>\$132.618</b>	<b>\$122.400</b>	<b>108 %</b>



2019

2020

ene

feb

mar

abr

may

jun

jul

ago

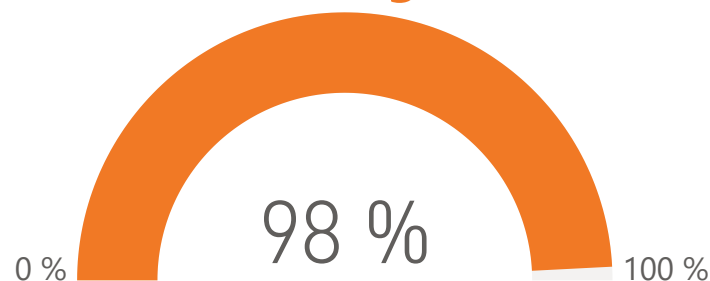
sep

oct

nov

dic

## Cuota Ingresos



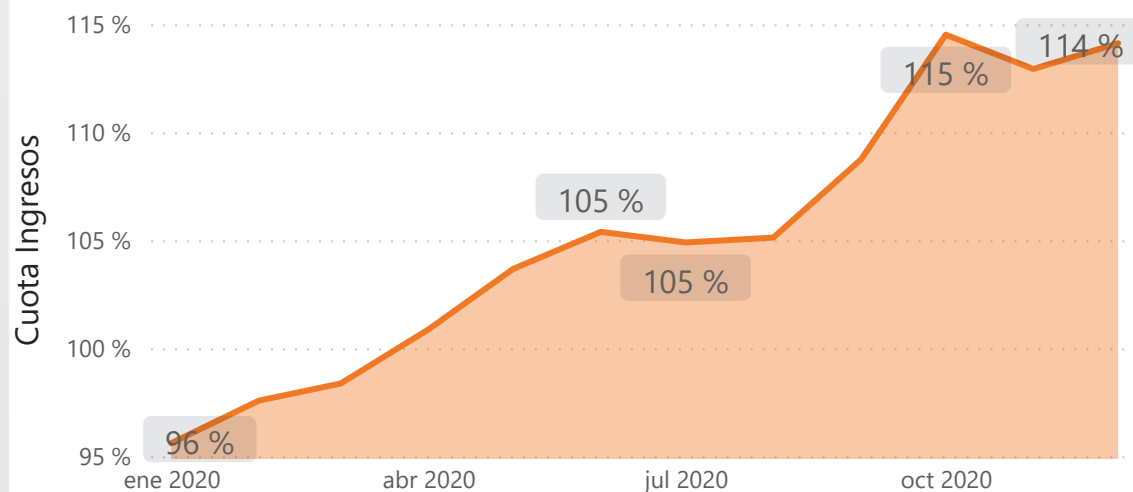
\$20.658

Ingresos

\$21.000

Meta

### CUOTA INGRESOS POR MES

[VER DETALLES DE CUOTA](#)

## Cuota Ingresos por Categoría

### Online

96 %

Cuota Ingresos

\$10.562

Ingresos

\$11.000

Meta

### Otros

101 %

Cuota Ingresos

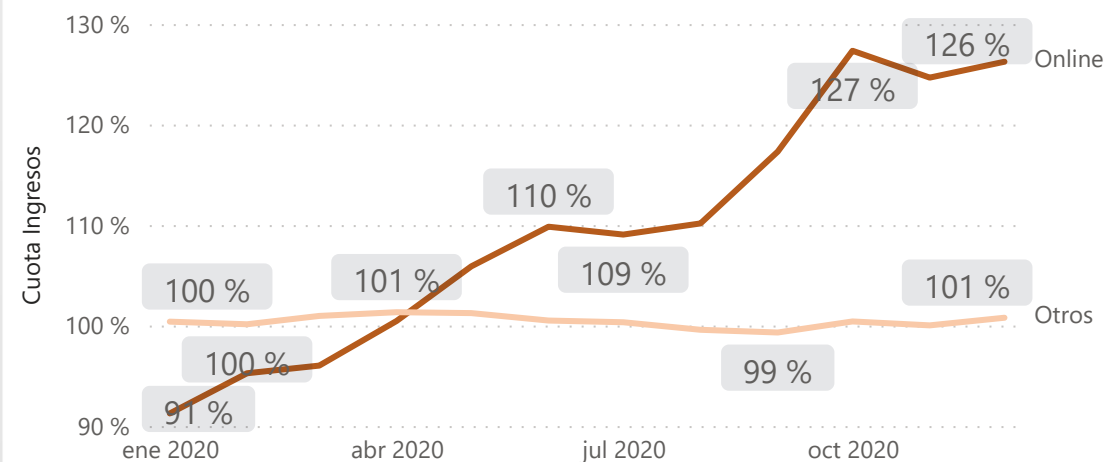
\$10.096

Ingresos

\$10.000

Meta

### CUOTA INGRESOS POR MES



2019

2020

ene

feb

mar

abr

may

jun

jul

ago

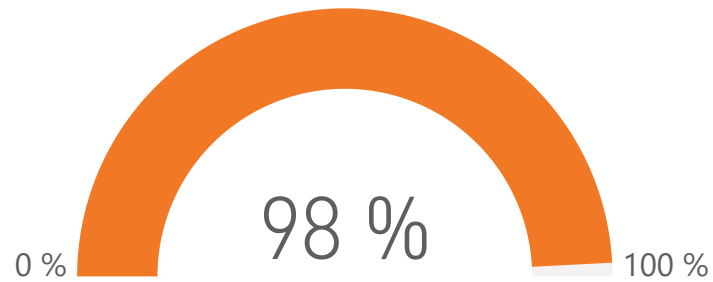
sep

oct

nov

dic

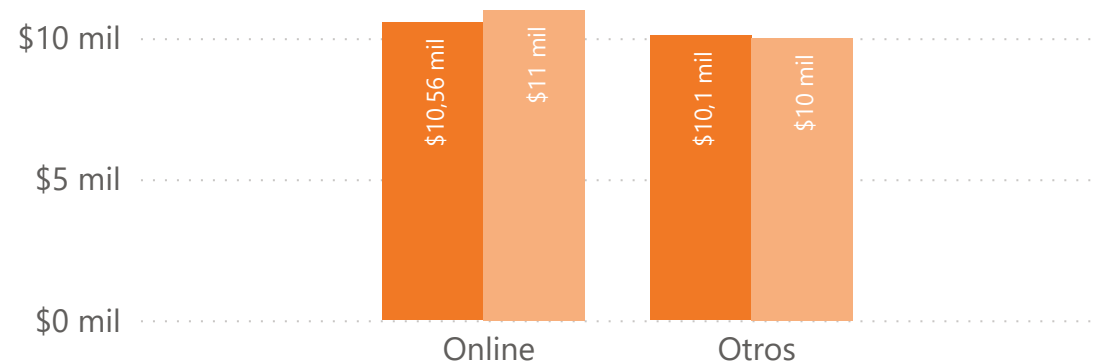
## Cuota Ingresos



\$20.658  
Ingresos  
\$21.000  
Meta

## Ingresos y Meta por Categoría

● Ingresos ● Meta



Año	Ingresos	Meta	Cuota Ingresos
2020	\$264.984	\$252.000	105 %
oct	\$24.049	\$21.000	115 %
dic	\$23.966	\$21.000	114 %
nov	\$23.716	\$21.000	113 %
sep	\$22.835	\$21.000	109 %
jun	\$22.132	\$21.000	105 %
ago	\$22.076	\$21.000	105 %
jul	\$22.029	\$21.000	105 %
may	\$21.772	\$21.000	104 %
abr	\$21.183	\$21.000	101 %
mar	\$20.658	\$21.000	98 %
feb	\$20.491	\$21.000	98 %
ene	\$20.077	\$21.000	96 %
Total	\$264.984	\$252.000	105 %

2019

2020

ene

feb

mar

abr

may

jun

jul

ago

sep

oct

nov

dic

## Cuota Gastos



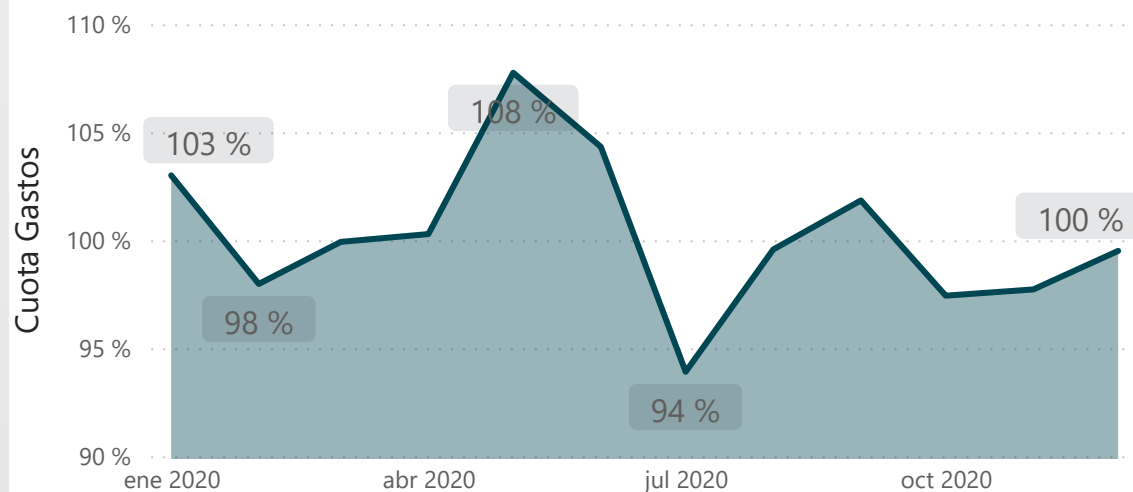
\$14.889

Gastos

\$14.900

Presupue...

### CUOTA GASTOS POR MES

[VER DETALLES DE CUOTA](#)

## Cuota Gastos por Categoría

### Otros

103 %

Cuota Gastos

\$8.684

Gastos

\$8.400

Presupuesto

### Online

95 %

Cuota Gastos

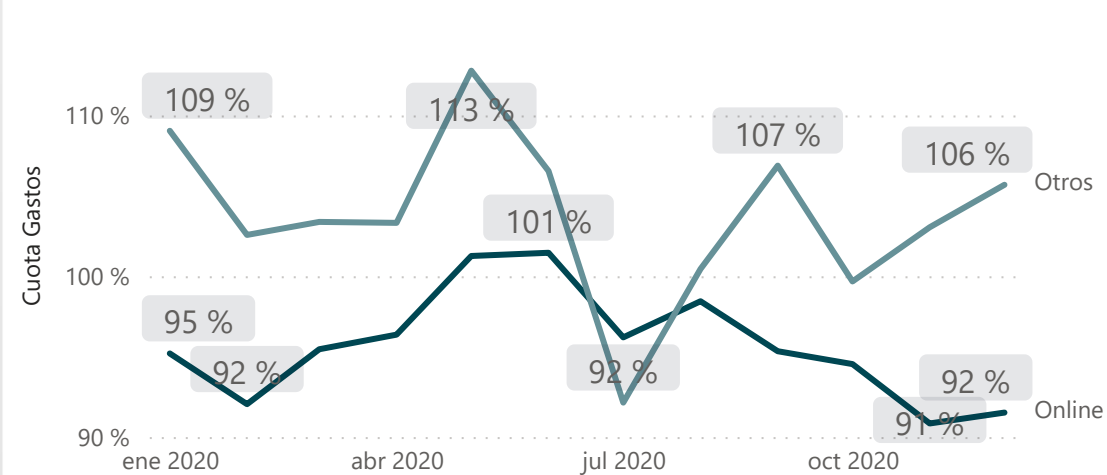
\$6.205

Gastos

\$6.500

Presupuesto

### CUOTA GASTOS POR MES



2019

2020

ene

feb

mar

abr

may

jun

jul

ago

sep

oct

nov

dic

## Cuota Gastos



\$14.889

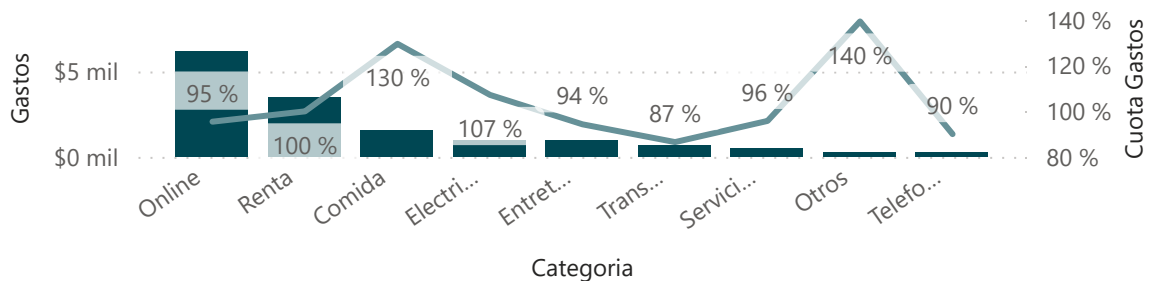
Gastos

\$14.900

Presupue...

## Gastos VS Presupuesto

● Gastos ● Cuota Gastos



Categoria	01-2020	02-2020	03-2020	04-2020	05-2020	06-2020	07-2020	08-2020	09-2020	10-2020	11-2020	12-2020	Total
Comida	151 %	115 %	130 %	137 %	141 %	162 %	92 %	141 %	153 %	138 %	126 %	140 %	135 %
Electricidad	77 %	93 %	107 %	72 %	124 %	144 %	104 %	113 %	127 %	85 %	140 %	122 %	109 %
Transporte	123 %	125 %	87 %	76 %	107 %	72 %	96 %	101 %	111 %	117 %	100 %	127 %	103 %
Otros	95 %	104 %	140 %	93 %	89 %	68 %	62 %	87 %	97 %	119 %	159 %	109 %	102 %
Renta	100 %	100 %	100 %	100 %	100 %	100 %	100 %	100 %	100 %	100 %	100 %	100 %	100 %
Online	95 %	92 %	95 %	96 %	101 %	101 %	96 %	98 %	95 %	95 %	91 %	92 %	96 %
Servicios	90 %	89 %	96 %	96 %	108 %	91 %	84 %	102 %	96 %	96 %	100 %	88 %	95 %
Telefono	90 %	89 %	90 %	99 %	90 %	90 %	90 %	97 %	90 %	90 %	90 %	96 %	92 %
Entretenimiento	127 %	99 %	94 %	131 %	132 %	77 %	62 %	45 %	66 %	53 %	50 %	64 %	83 %
Total	103 %	98 %	100 %	100 %	108 %	104 %	94 %	100 %	102 %	97 %	98 %	100 %	100 %



2019

2020

ene

feb

mar

abr

may

jun

jul

ago

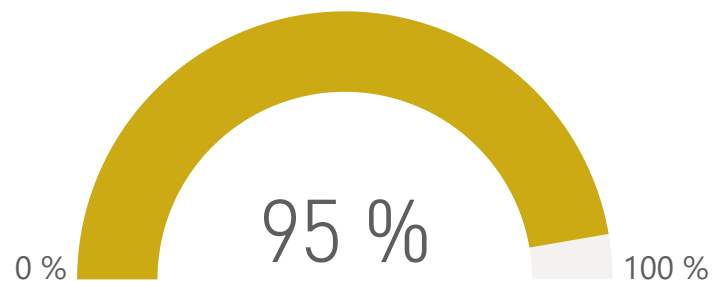
sep

oct

nov

dic

## Cuota Utilidad



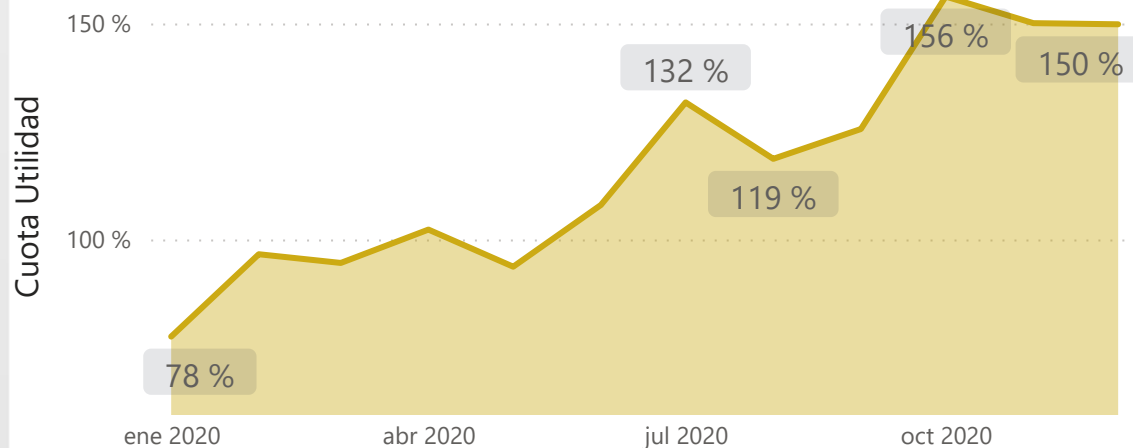
\$5.769

Utilidad

\$6.100

Ut. Esper...

### CUOTA UTILIDAD POR MES

[VER DETALLES DE CUOTA](#)

## Cuota Utilidad por Categoría

### Online

97 %

Cuota Utilidad

\$4.357

Utilidad

\$4.500

Ut. Esperada

### Otros

88 %

Cuota Utilidad

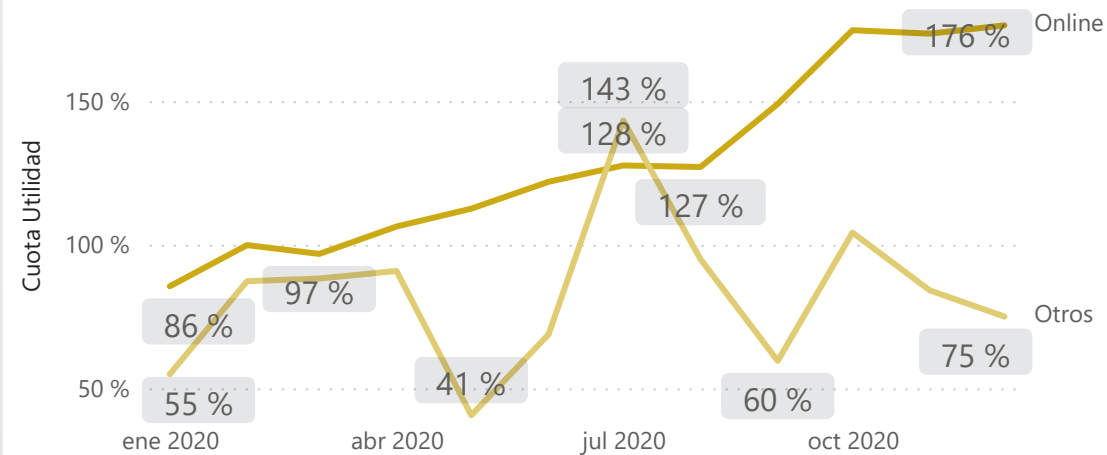
\$1.412

Utilidad

\$1.600

Ut. Esperada

### CUOTA UTILIDAD POR MES



2019

2020

ene

feb

mar

abr

may

jun

jul

ago

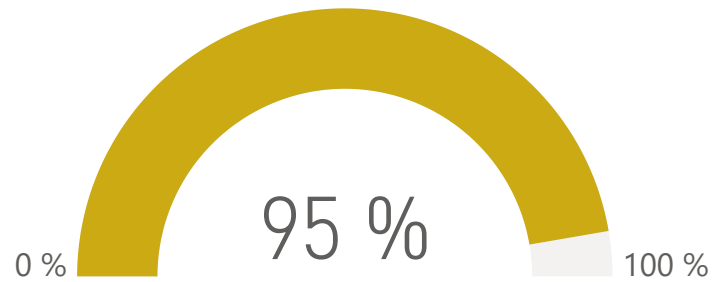
sep

oct

nov

dic

## Cuota Utilidad



\$5.769

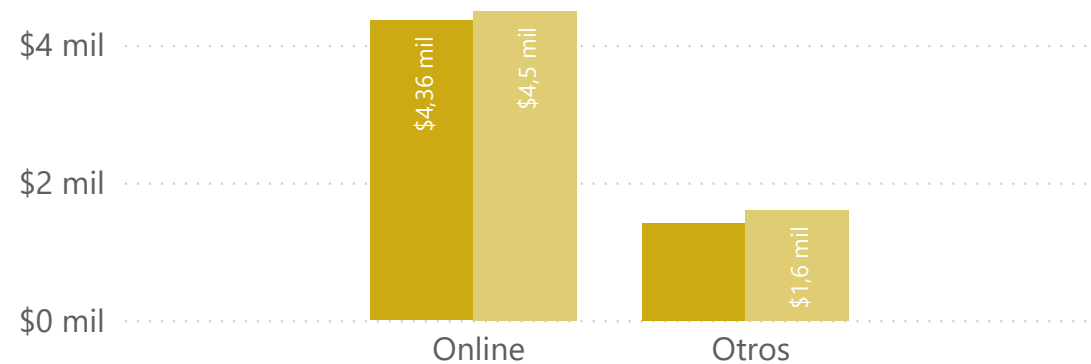
Utilidad

\$6.100

Ut. Esper...

## Utilidad y Ut. Esperada por Categoría

● Utilidad ● Ut. Esperada



Año	Cuota Ingresos	Cuota Gastos	Cuota Utilidad
2020	105 %	100 %	117 %
oct	115 %	97 %	156 %
dic	114 %	100 %	150 %
nov	113 %	98 %	150 %
sep	109 %	102 %	126 %
jun	105 %	104 %	108 %
ago	105 %	100 %	119 %
jul	105 %	94 %	132 %
may	104 %	108 %	94 %
abr	101 %	100 %	102 %
mar	98 %	100 %	95 %
feb	98 %	98 %	97 %
ene	96 %	103 %	78 %
Total	105 %	100 %	117 %





2019

2020

ene

feb

mar

abr

may

jun

jul

ago

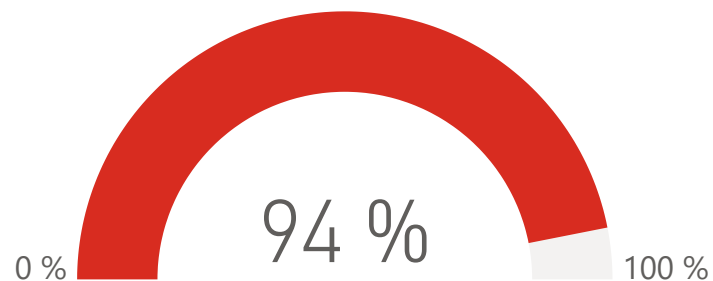
sep

oct

nov

dic

## Cuota Saldo



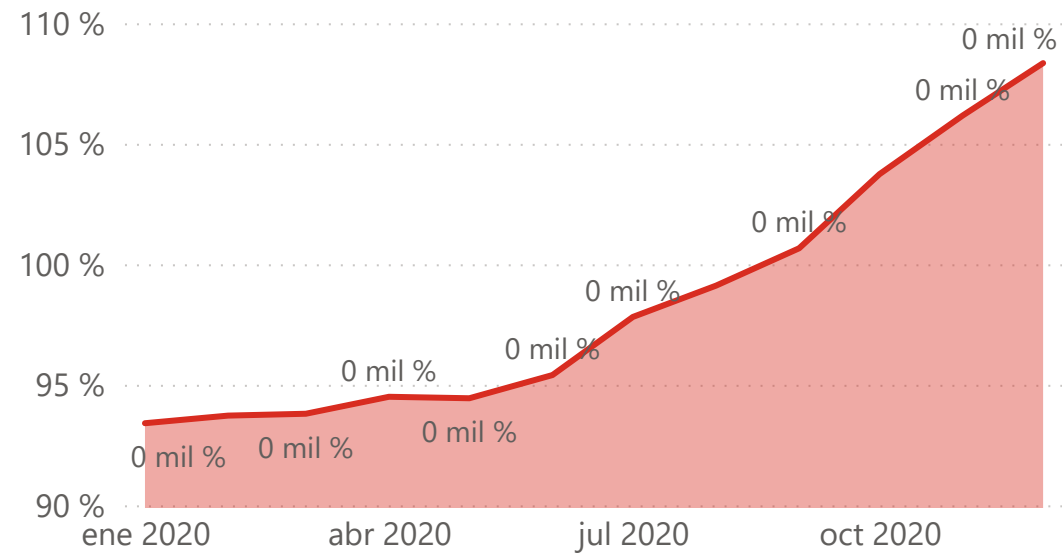
\$63.315

Saldo

\$67.500

Saldo Esp...

## Cuota Saldo por Mes



Año	Utilidad	Saldo	Saldo Esperado	Cuota Saldo
☐ 2020	\$85.693	\$132.618	\$122.400	108 %
ene	\$4.729	\$51.654	\$55.300	93 %
feb	\$5.892	\$57.546	\$61.400	94 %
mar	\$5.769	\$63.315	\$67.500	94 %
abr	\$6.240	\$69.555	\$73.600	95 %
may	\$5.716	\$75.271	\$79.700	94 %
jun	\$6.587	\$81.858	\$85.800	95 %
jul	\$8.036	\$89.894	\$91.900	98 %
ago	\$7.239	\$97.133	\$98.000	99 %
sep	\$7.660	\$104.793	\$104.100	101 %
oct	\$9.531	\$114.324	\$110.200	104 %
nov	\$9.155	\$123.479	\$116.300	106 %
dic	\$9.139	\$132.618	\$122.400	108 %
Total	\$85.693	\$132.618	\$122.400	108 %