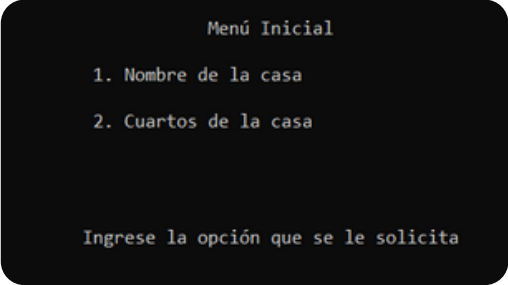
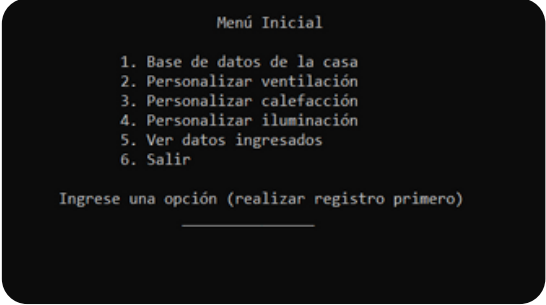


Instrucciones sencillas funcionamiento

Menú Inicial

En el menú principal se va a poder observar, la base de datos de la casa, y se puede personalizar la ventilación, calefacción e iluminación. Se pueden también ver al finalizar los datos ingresados, marcará error si es ingresado un número mayor a 6

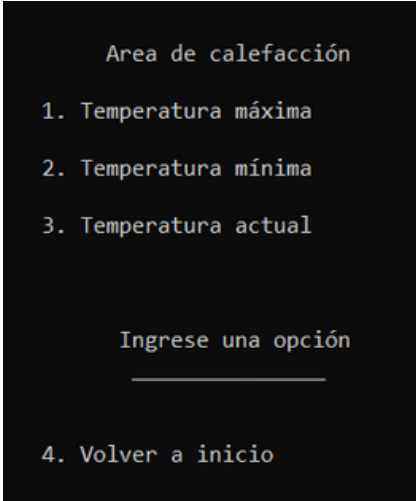
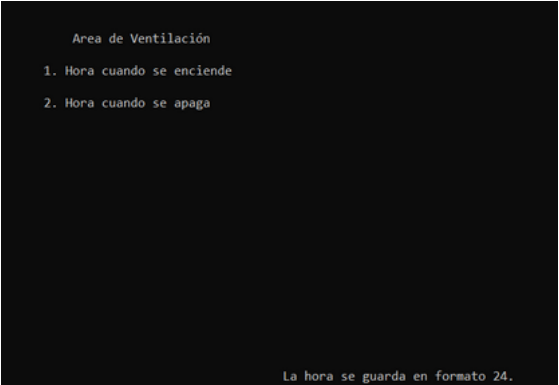


Base de datos

Se realiza el registro de la casa, antes de poder navegar libremente por las demás opciones de menú

Personalización ventilación

Se le preguntará al usuario las horas de encendido y apagado que se desea mantener dentro de la casa, en un formato 24 horas

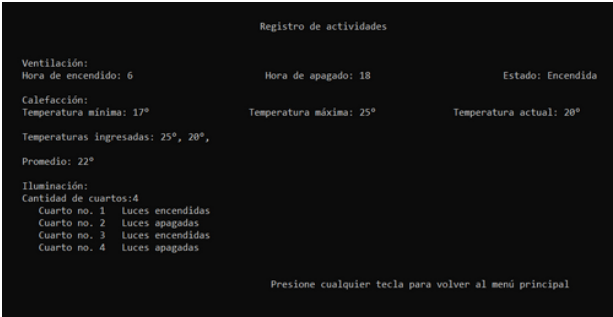
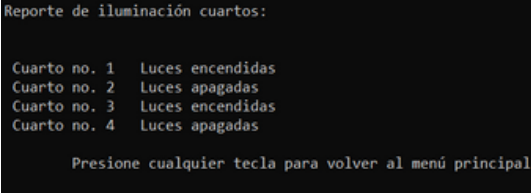


Personalización de calefacción

Se le preguntará al usuario la temperatura máxima y mínima que desean así también como la temperatura actual del cuarto.

Personalización de iluminación

Se le preguntará al usuario si se encuentran personas en el cuarto para saber si deberá mantener la luz debe estar encendida o no



Informe de datos ingresados

En el registro de la información aparecerán todos los datos ingresados con anterioridad y un promedio de la temperaturas, para poder regresar a menú se puede dar click a cualquier tecla.