



# Продажи и прибыль

Очистить все  
срезы

Продажи и  
прибыль

Логистика и  
склады

Клиенты и  
регионы

Инсайты

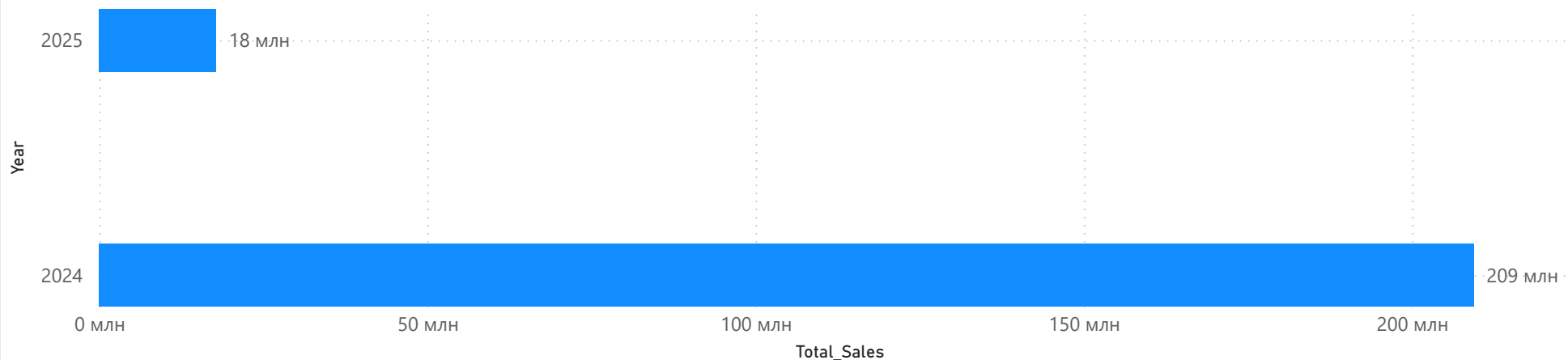
Процент прибыли от  
выручки

81,07

Итого по продажам

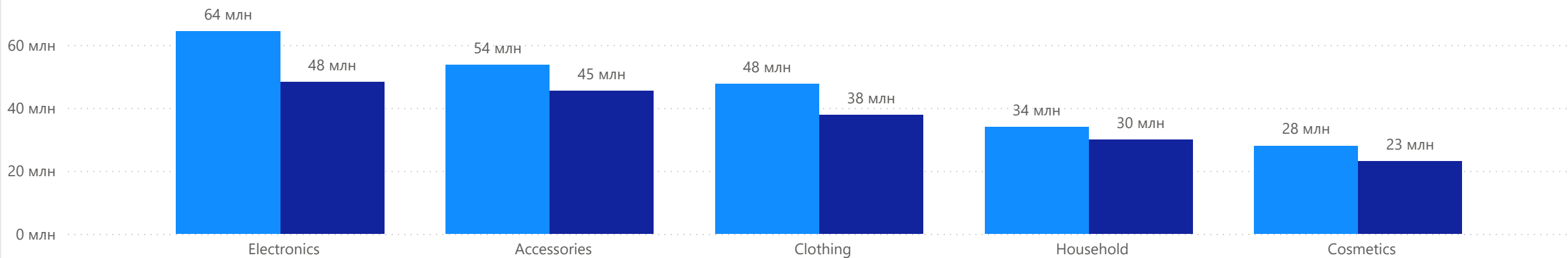
227,19 млн

## Общие продажи за год



## Общие продажи и прибыль

● Total\_Sales ● Profit





# Логистика и склады

- Очистить все срезы
- Продажи и прибыль
- Логистика и склады
- Клиенты и регионы
- Инсайты

Расположение склада

location... ● Akmola Regi... ● Atyrau Re...

Остатки на складах

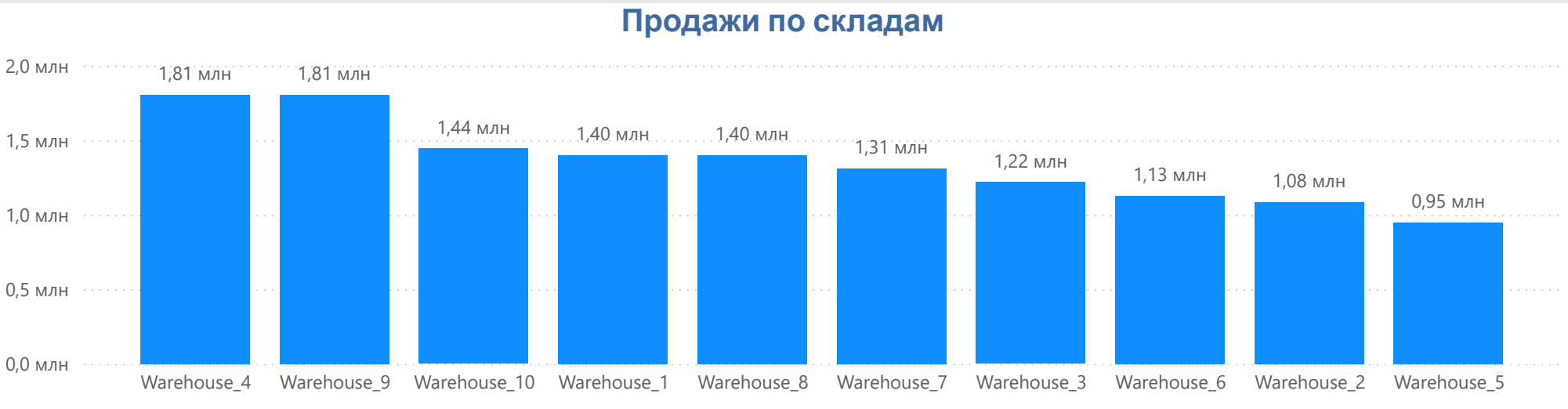
warehouse_name	Сумма quantity_in_stock
Warehouse_1	10895
Warehouse_10	15271
Warehouse_2	14586
Warehouse_3	15832
Warehouse_4	9978
Warehouse_5	10593
Warehouse_6	11336
Warehouse_7	10179
Всего	123842

Сведения о регионах

location_city	location_region	warehouse_name
Nur-Sultan	Akmola Region	Warehouse_4
Atyrau	Atyrau Region	Warehouse_1
Atyrau	Atyrau Region	Warehouse_10
Atyrau	Atyrau Region	Warehouse_8
Oskemen	East Kazakhstan Region	Warehouse_2
Oskemen	East Kazakhstan Region	Warehouse_5
Oskemen	East Kazakhstan Region	Warehouse_6
Karaganda	Karaganda Region	Warehouse_9
Aktau	Mangystau Region	Warehouse_7
Shymkent	Turkistan Region	Warehouse_3

Сведения о доставке по регионам

region	Столбец	shipping_method
Turkistan Region	17 318,58	Express
Turkistan Region	17 318,58	Pickup
Pavlodar Region	17 318,58	Courier Delivery
Pavlodar Region	17 318,58	Pickup
Mangystau Region	17 318,58	Pickup
Karaganda Region	17 318,58	Standard
East Kazakhstan Region	17 318,58	Courier Delivery
East Kazakhstan Region	17 318,58	Express
East Kazakhstan Region	17 318,58	Pickup
East Kazakhstan Region	17 318,58	Standard
Almaty Region	17 318,58	Courier Delivery



KPI

7,67



# Клиенты и регионы

Очистить все  
срезы

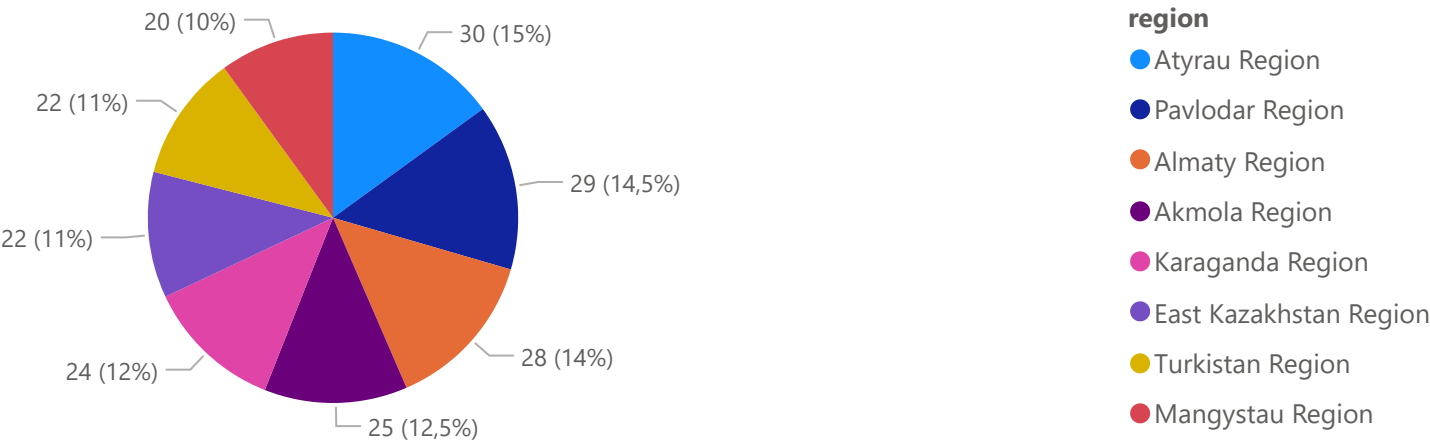
Продажи и  
прибыль

Логистика и  
склады

Клиенты и  
регионы

Инсайты

## Доля клиентов по регионам



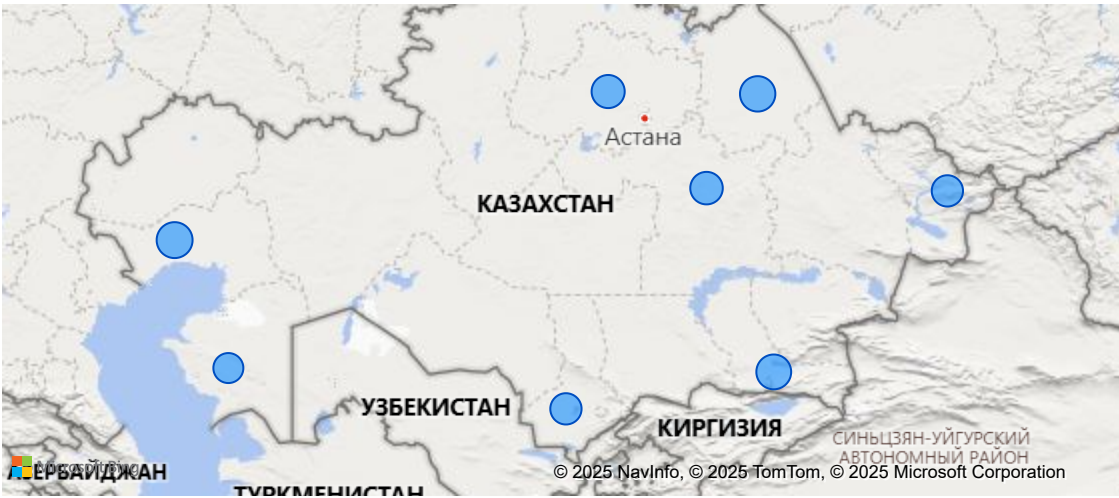
## Средняя сумма заказа

252,13 тыс.

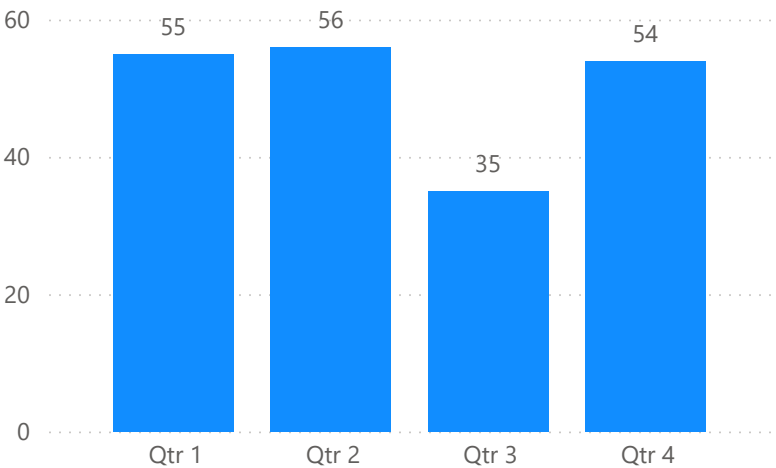
## Общая стоимость

43,01 млн

## Количество клиентов по регионам



## Количество клиентов по складам



region	Total_Sales
Akmola Region	29 799 274,62
Almaty Region	30 494 602,14
Atyrau Region	33 370 446,64
East Kazakhstan Region	23 410 495,59
Karaganda Region	31 253 598,18
Mangystau Region	23 552 068,84
Pavlodar Region	32 943 657,77
Turkistan Region	22 369 868,31
<b>Всего</b>	<b>227 194 012,09</b>

city	Количество order_id
Aktau	202
Shymkent	210
Oskemen	227
<b>Всего</b>	<b>2000</b>



# Клиенты и регионы

Category

▼

Все

▼

Очистить все срезы

Продажи и прибыль

Логистика и склады

Клиенты и регионы

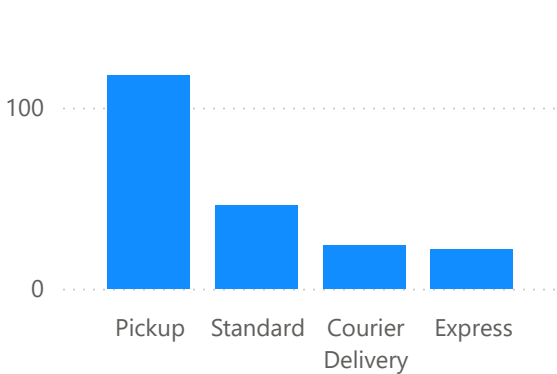
Инсайты

category	Total_Sales	Profit	Profit_Margin	Сумма Year
Cosmetics	27 926 009,40	23 054 558,29	82,56	730689
Household	33 890 418,70	29 827 604,48	88,01	902738
Clothing	47 543 277,73	37 752 393,61	79,41	1265046
Accessories	53 571 933,98	45 411 404,25	84,77	1418867
Electronics	64 262 372,28	48 141 291,28	74,91	1754880
<b>Bcero</b>	<b>227 194 012,09</b>	<b>184 187 251,91</b>	<b>81,07</b>	<b>6072220</b>

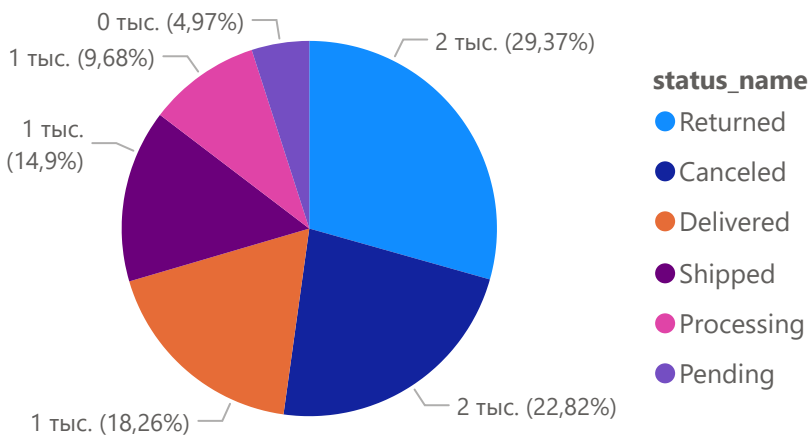


Данные по **tariffs\_and\_shipping** показали, что в некоторых регионах расходы на логистику превышают прибыль. Возможно, стоит пересмотреть тарифы или использовать альтернативные способы доставки. Оптимизация маршрутов и складских запасов может снизить затраты.

Сумма tariff\_id по shipping\_method

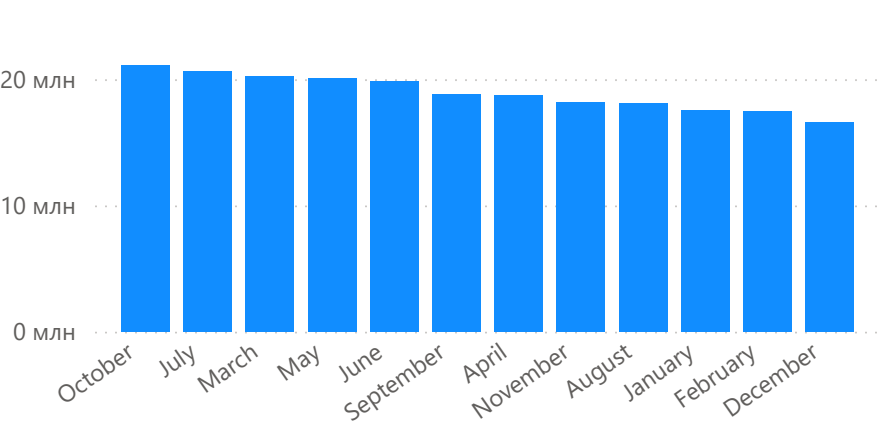


## Возвраты



Предварительные причины возвратов- Если проблема в качестве, требуется анализ отзывов. Если возвраты связаны с логистикой – пересмотреть упаковку, проверять товары перед отправкой.

Total\_Sales по MonthName



Динамика продаж показывает скачки в определённые периоды. В июле месяце виден рост продаж. Продажи по годам показывают, что продажи за 2024 год выше, однако 2025 год идет только 3 месяца. При необходимости увеличить запасы перед праздниками. Провести акции и маркетинговые кампании в ключевые сезоны.