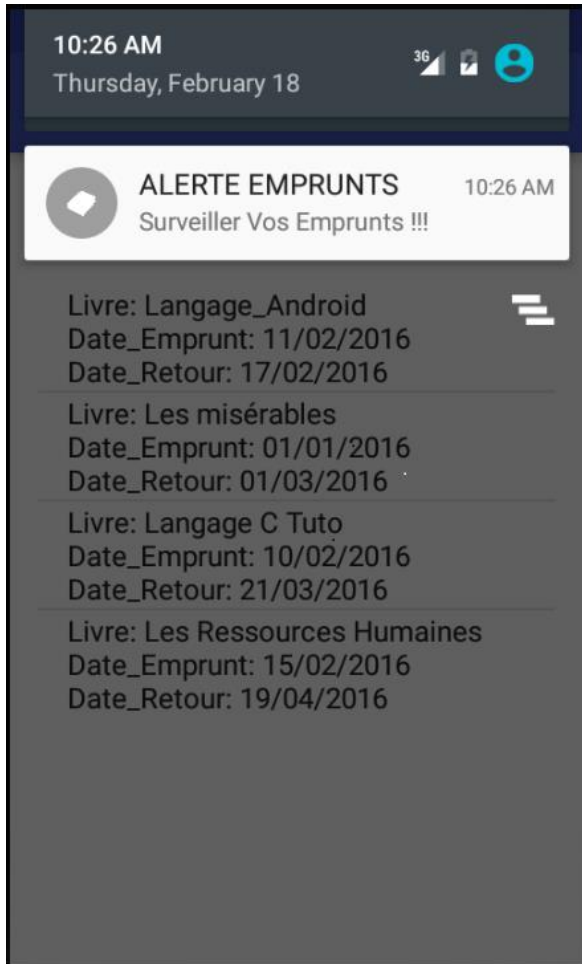


## Affichages Notifications



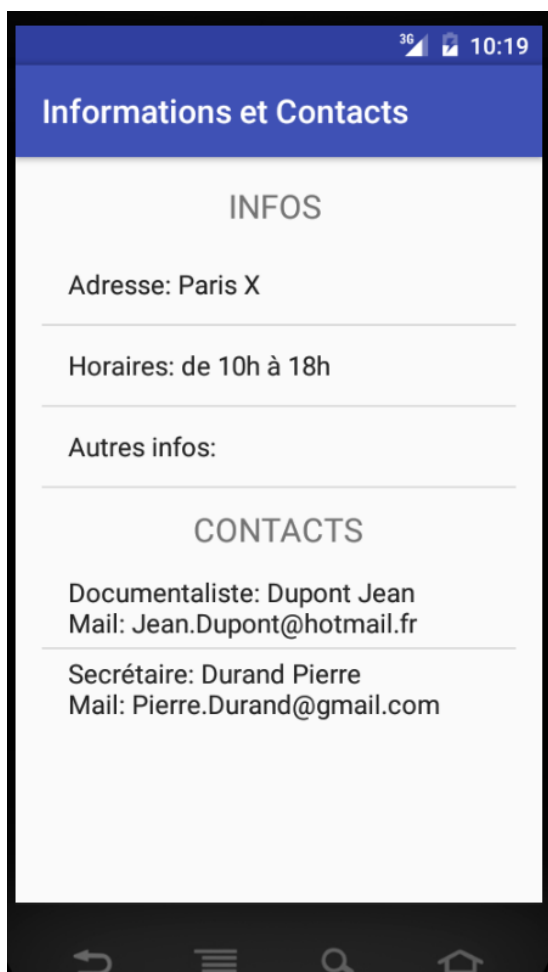
Notification de vos emprunts via une alerte

Titre : du livre

date de l'emprunt du livre

date prévu de retour du livre

Infos contact :



Page d'info relatives à la BU

Horaires d'ouverture

Coordonnées de la documentaliste

Coordonnées de la secrétaire

# Liste Emprunts/Livres/Pénalités



\_\_\_\_\_ Emprunts effectués/pénalités  
reçues par 34004125

\_\_\_\_\_ Détails de chaque  
emprunts/pénalités

## Paramétrage de notification

Mes Emprunts

Emprunts de 34004125

Livre: Langage\_Android

**PARAMETRER UNE ALERTE**

Saisir la durée avant déclenchement (en sec)

5

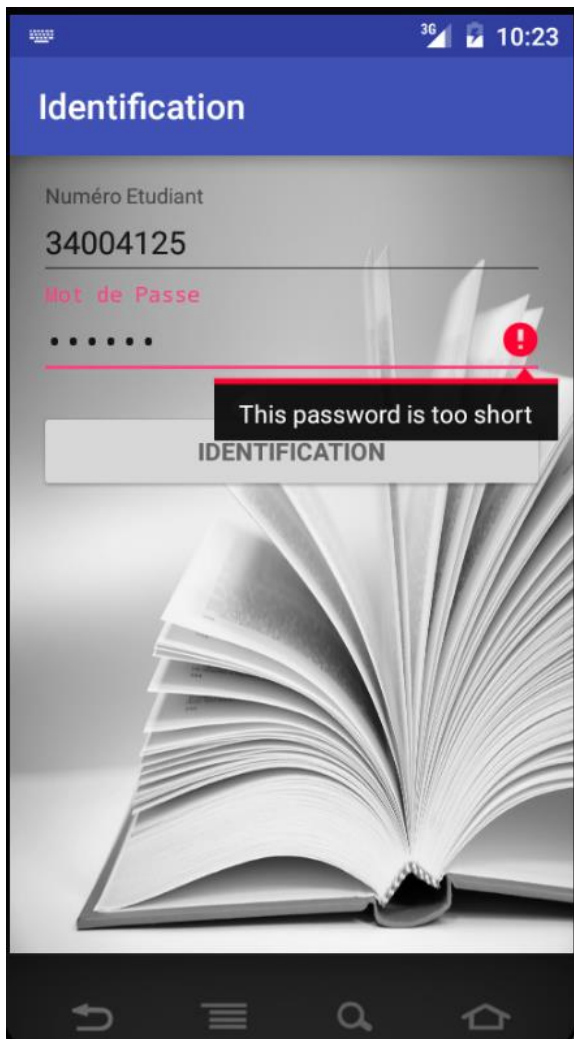
**VALIDER L'ALERTE**

Date\_Retour: 19/04/2016

\_\_\_\_\_ Indiquer la date d'alerte souhaitée

\_\_\_\_\_ Valider votre alerte

## Password invalide



Mot de passe  
invalide vous devez  
le saisir à nouveau

## Recherche de livres

The image shows a mobile application interface for searching books. At the top, there is a blue header bar with the text 'Formulaire de recherche'. Below this, the main content area has a light gray background and is titled 'Renseigner les critères'. There are three input fields: 'Titre :' with a pink underline, 'Auteur' with a gray underline, and 'Theme' with a gray underline. Below these fields is a yellow button with the text 'LANCER LA RECHERCHE'. At the bottom of the screen, there is a dark gray navigation bar with four icons: a back arrow, a hamburger menu, a magnifying glass, and a home icon. The status bar at the very top shows '3G', a battery icon, and the time '10:20'.

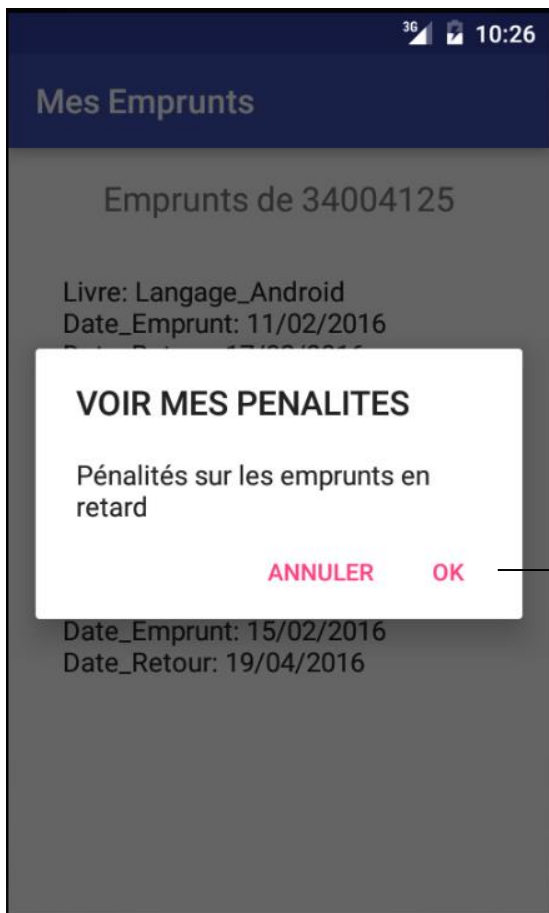
Saisir le titre du livre recherché

Nom de l'auteur du livre

Thème du livre ( ex : géographie, informatique...)

Boutton permettant d'effectuer la recherche

## Voir vos pénalités



Cliquer longuement sur un de vos emprunts pour afficher cette boîte de dialogue. Puis sur Ok pour voir l'ensemble de vos pénalités.