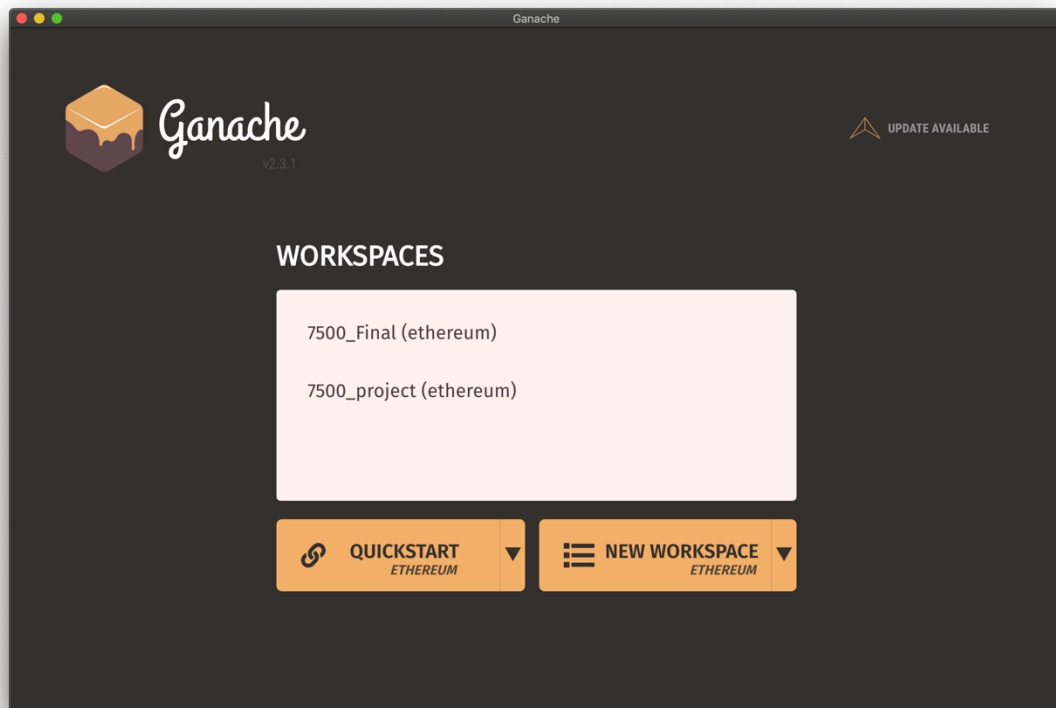




1. 使用webstorm 打开项目
2. 删除掉项目里面的build文件夹，这个是每一次博彩的记录，为了开启新一次博彩都需要删除掉
3. 打开terminal
4. 首先输入truffle compile用于编译solidity代码
5. 然后输入truffle migrate用于使用编译好的代码
6. 再开启一个新的terminal
7. 为了启动程序，需要先进入server文件夹，输入cd server
8. 然后输入nodemon server用于监听react端口
9. 最后开启第三个terminal用于开启网页，输入nodemon start，网页启动
10. 同时需要开启的是ganache，选择第二个，或者自己创建一个新的并把truffle-config复制进来




11. 还要开启chrome插件metamask，选择localhost 7545并选择一个import进来的account





Localhost 7545





Account 4
0xA9F1...33b7






110.9854 ETH

Deposit

Send

History


#9 - 4/22/2020 at 11:11



Contract Interaction
CONFIRMED

-1 ETH


#8 - 4/22/2020 at 11:11



Contract Interaction
CONFIRMED

-1 ETH

#7 - 4/22/2020 at 11:11

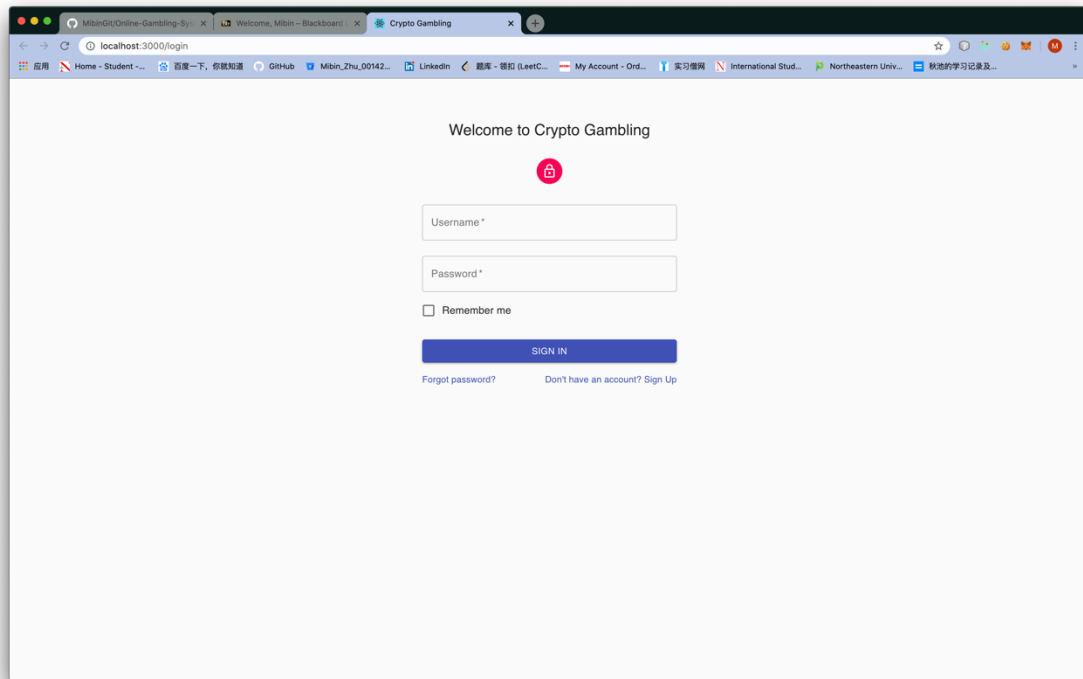


Contract Interaction

-1 ETH

12. 后续就是正常操作，展示小狐狸第四第五账户 metamask - 使用小狐狸第四个账户登录 - 注册用户名test/123（记得打开g和小狐狸） - 赌1-5 - 点进history 显示 - 退出登录log out - 注册用户名123/123 - 赌6-9 别赌10 - 点进history 能

只能看到自己的4个 - 退出登录log out - 使用已经设定好的admin账户登录
admin/123 - 先别点任何按钮 直接点show显示所有人赌博的内容（第三方/主要目的还是admin自己/第三方只是附加功能） - 转回result 给他们看目前的钱包 应该是都扣了5块钱 - 然后点end - 看钱包 - 点get看中奖号码 - 结束
13. 数据库使用navicat查看，创建在远端闽建的电脑里了，其中admin界面的登录用户名是admin/123，而正常创建的有普通用户test/123或123/123



localhost:3000/register

Sign up

Username *

Password *

Confirm password *

☐

I want to receive inspiration, marketing promotions and updates via email.

SIGN UP

Already have an account? Sign in

localhost:3000/app

App Page

GAMBLING0 HISTORY LOG OUT

Gambling0

Prize pool: 0.000000000000000000 ETH

Address: 0xA9F1B9952f8d4E76aA97e57d3420936A133633b7

GuessNum *

BET!

