

Documentación del Proyecto: Sitio Web Disa Home S.A.

1. Título y Descripción del Proyecto:

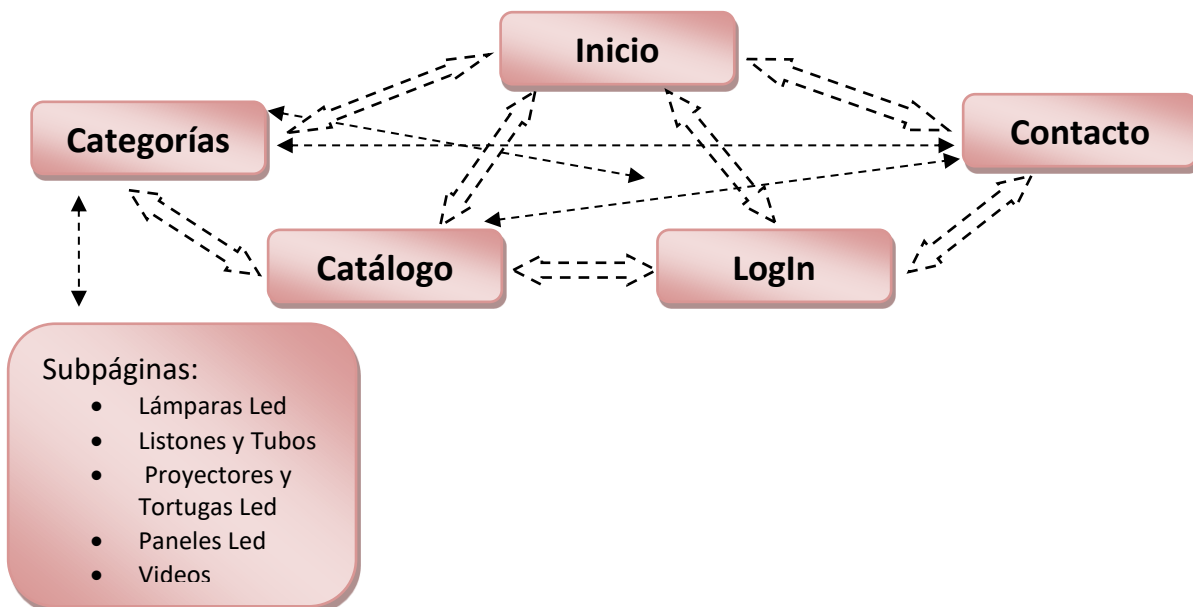
- Empresa : Disa Home S.A.
- Creación del sitio web de la empresa Disa Home S.A para difundir sus servicios y ampliar su cartera de clientes.

2. Público Objetivo:

La empresa se fundó con el propósito de comercializar y representar marcas mayoristas en el sector de ferreterías. Nuestro objetivo es expandir nuestra presencia de mercado, aprovechando las últimas innovaciones tecnológicas para alcanzar un público más amplio y dar a conocer nuestros productos, con el fin de mejorar nuestras ventas mayoristas


3. Estructura del Sitio:

- Esquema de la estructura de navegación:




4. Diseño y Estilo:

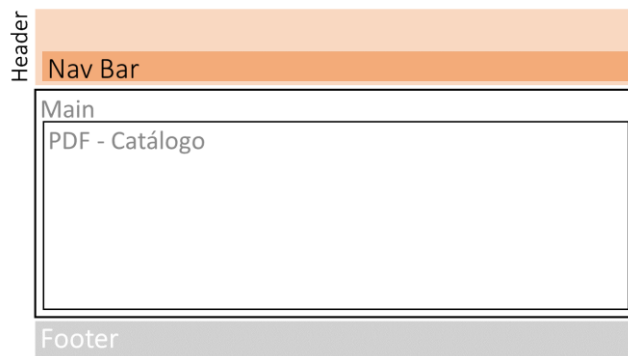
- Página 1: Inicio



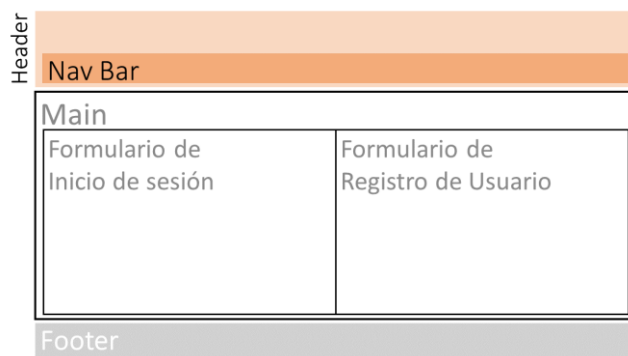
- **Página 2: Inicio**



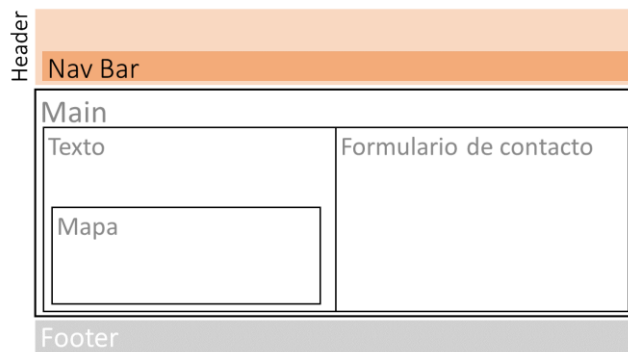
- **Página 3: Inicio**



- **Página 4: Sesión**



- **Página 5: Contacto**



- **Estilo visual y estético del sitio:**

Se ha seleccionado una gama de colores cálidos, para representar cercanía con los clientes, incluyendo colores, rojo, gris, rosa pálido. Los códigos de los colores utilizados son los siguientes:

- Color de fondo del encabezado: rgb(235, 101, 101) o su equivalente en formato hexadecimal: #eb6565
 - Color del texto del encabezado: rgb(10, 9, 9) o su equivalente en formato hexadecimal: #0a0909
 - Color del fondo de los formularios: rgb(235, 101, 101) o su equivalente en formato hexadecimal: #eb6565
 - Color del texto en los formularios: #c01a1a
 - Color de fondo de los botones: #c01a1a
 - Color del texto de los botones: #ffffff (blanco)
 - Color de fondo del pie de página: gray o su equivalente en formato hexadecimal: #808080
 - Color del texto en el pie de página: white o su equivalente en formato hexadecimal: #ffffff
- Tipografías seleccionadas: Se han seleccionado fuentes de familias generales para garantizar su funcionamiento en diversos dispositivos y navegadores, tales como:
 - Verdana, (Geneva, Tahoma, sans-serif alternativas): Esta es la fuente principal utilizada para la mayoría de los elementos de texto en el encabezado, el pie de página y otros lugares.
 - Bootstrap Font: Para los elementos generados por Bootstrap (como los botones del carrusel), se utiliza la fuente predeterminada de Bootstrap, que suele ser una fuente sans-serif.
 - Elementos visuales: Botón de Descarga de catálogos, link contactos Imágenes de iluminación tanto lámparas como proyectores, íconos de redes sociales, ícono de empresa.

5. Contenido y Funcionalidades:

- Lista de contenido que se incluirá en el sitio, como texto, imágenes, videos, formularios, etc.
 - IFrames: mapa
 - Incono de FontAwesome: Icono de Instagram, Facebook, WhatsApp y YouTube lo generamos en la página
<https://kit.fontawesome.com/77d667ecb9.js>
 - Favicon – Logo Disa Home S.A.
 - Fuentes Locales
 - Imágenes de Fotos de lámparas , videos de proyectores
- Descripción de las funcionalidades interactivas, como formularios de contacto, búsqueda, etc.

La página cuenta con 6 páginas cuyas funcionalidades son las siguientes:

1. Inicio: conocer la empresa, su filosofía y objetivos.
2. Categorías: Muestra los productos disponibles con imagen y texto descriptivo

3. Catálogo: visualización del catálogo completo en formato pdf, permitiendo su descarga
4. Login: inicio de sesión y/o registro de nuevos usuarios
5. Contacto: formulario de contacto, texto con localización de la empresa y mapa incrustado de google maps.
6. Diseño Moderno : contiene diseños para el Hogar moderno.

Además, se permite navegar de unas a otras a través de los vínculos del NavBar

6. Responsabilidades del Equipo:

- Asignación de tareas específicas a cada miembro del equipo, incluyendo diseño, desarrollo, contenido, etc.

Equipo:

Mica Huarte: Representante, Coordinación y desarrollo (Maquetación y Página de Catálogo y Página de Contacto). Desarrollo General del sitio.

Alejandra Molero: Desarrollo (Página de Login), aporte de diagramas.

Megan Carrique Cisneros: Animación (en parte de página Categoría).

Mariela Bizet: Idea y desarrollo (Página Categorías), aporte de materia de imágenes. Asesoramiento sobre la temática.

7. Cronograma Tentativo:

- Estimación de las fechas de inicio: 07-08-2023
- Finalización de las diferentes etapas del proyecto.
Diseño y planificación: 4 semanas
Desarrollo y Programación: 3 semanas
Creación y Contenido: 3 semanas

8. Recursos Externos:

- IFrames: mapa Google
- Iconos de FontAwesome: <https://kit.fontawesome.com/77d667ecb9.js>
- Favicon: Creación de Logo Disa Home S.A.
- Imágenes de Fotos de lámparas y videos de proyectores:
<https://www.akaienergy.com.ar/>
- APIs: <https://www.dolarsi.com/api/api.php?type=valoresprincipales>

9. Desarrollos Futuros y Mejoras Potenciales (Opcional)

Se prevé incorporar la funcionalidad de un carrito de compras que permita realizar operaciones de selección de productos y su pago desde la web, dejando los registros para cada usuario de su facturación, permitiendo generar los recibos.

10. Contacto:

- Información de contacto del equipo y cómo los usuarios pueden obtener soporte en caso de problemas o preguntas.
- Mica Huarte: micahuarte2012@gmail.com
- Bizet Mariela: m_bizet@hotmail.com
- Megan Carrique Cisneros: megancisneros@hotmail.com.ar
- Alejandra Molero: ale.molmir@gmail.com

11. Fecha de Entrega:

- Fecha de entrega del proyecto establecida por el Instructor: 25-10-23