



SKILLHUB

Entrega práctica módulo 1

Nombre y Apellidos: Miryam Cardoso Sánchez

Profesor: Manuel López Acua

Módulo:

Año: 2023-2024

ÍNDEX

CONTENIDO

Briefing Del Proyecto.....	2
Preámbulo.....	2
Nombre De La Plataforma	2
Funcionalidades Principales.....	2
Público Objetivo.....	3
Funcionalidades Secundarias	3
Historias De Usuario	3
Funcionalidades Extras	5
Precios.....	7
Guía De Estilo.....	8
User Flow / Wireflow	8
Wireframe.....	9
Guía Del Estilo Final.....	10
Git.....	11
Clickup.....	11
Proyecto Frontend	13

BRIEFING DEL PROYECTO

PREÁMBULO

- Crear una aplicación, que pueda facilitar la conexión colaboración entre diseñadores gráficos, programadores, y empresarios.
- No solo servirá como un espacio de encuentro para profesionales creativos, sino también como una herramienta integral para la presentación de perfiles y la búsqueda de talento por parte de empresas.
- La idea es promover la colaboración eficiente y fomentar oportunidades de desarrollo conjunto

NOMBRE DE LA PLATAFORMA

- **SkillHub**

FUNCIONALIDADES PRINCIPALES

1. Crear perfiles

- Los usuarios podrían crear sus perfiles que incluirían información sobre sus habilidades, experiencia, proyectos anteriores y disponibilidad.
- Cada perfil tendría un código QR único para facilitar el intercambio de información.
- Se podrían personalizar los perfiles con colores, fondos y elementos visuales para destacar la creatividad del usuario.
- Se podrán subir y compartir archivos multimedia como videos, presentaciones y portfolios para enriquecer el perfil.

2. Búsqueda avanzada

La plataforma ofrecería un sistema de búsqueda avanzada que permitiría filtrar por habilidades, experiencia, disponibilidad, diseño web, desarrollo de juegos, etc.

- Se podrían buscar perfiles por palabras clave para encontrar colaboradores específicos.
- La plataforma recomendaría perfiles a los usuarios en base a sus habilidades, intereses y proyectos anteriores.

3. Colaboración

- La plataforma ofrecerá un sistema de mensajería interna para facilitar la comunicación entre los miembros del equipo.
- Se implementará un sistema de control de versiones para un seguimiento eficiente del progreso del proyecto.

4. Reconocimiento del talento

- Se podría destacar a los perfiles que hayan participado y colaborado en proyectos exitosos, mostrando su experiencia y logros.
- Se implementará un sistema de calificaciones y reseñas para que los usuarios puedan evaluar y dejar comentarios sobre proyectos y portfolios.
- Se ofrecerán certificados de participación y reconocimiento a los usuarios que completen proyectos o cursos dentro de la plataforma.

PÚBLICO OBJETIVO

- **Diseñadores y programadores:** Freelance y en plantilla.
- **Empresas:** Startups, Pymes y grandes empresas.
- **Estudiantes y profesionales en formación:** Estudiantes de carreras creativas y profesionales que buscan ampliar sus conocimientos y desarrollar sus habilidades.

FUNCIONALIDADES SECUNDARIAS

HISTORIAS DE USUARIO

1. Como usuario, quiero poder personalizar mi perfil con proyectos destacados y testimonios para destacar mis habilidades.

- La plataforma permitirá a los usuarios personalizar sus perfiles con colores, fondos, imágenes y tipografías.
- Se podrán agregar proyectos destacados a la página principal del perfil.
- Se podrán incluir testimonios de clientes o colegas para destacar la experiencia del usuario.

2. **Como usuario, quiero poder tener la posibilidad de subir y compartir archivos multimedia, como videos, presentaciones, portfolios, para enriquecer y destacar mi perfil.**
 - La plataforma permitirá a los usuarios subir y compartir videos, presentaciones, portfolios y otros archivos multimedia.
 - Se podrán organizar los archivos multimedia en categorías o álbumes.
 - Se podrán compartir los archivos multimedia en redes sociales o por correo electrónico.
3. **Como usuario, quiero poder tener un sistema de calificaciones y reseñas para que otros usuarios pueden evaluar y dejar sus comentarios sobre mis proyectos, portfolios.**
 - La plataforma implementaría un sistema de calificaciones y reseñas para que los usuarios puedan evaluar proyectos y portfolios.
 - Se podrán dejar comentarios positivos o constructivos para ayudar a los usuarios a mejorar su trabajo.
 - Se podrán filtrar los proyectos y portfolios por calificación o por número de reseñas
4. **Como usuario, quiero poder tener información detallada para saber la actividad de mi perfil, como vistas, clics, y contactos recibidos, para ayudarme a entender mi impacto en la plataforma.**
 - La plataforma ofrecerá estadísticas detalladas sobre la actividad de cada perfil.
 - Los usuarios podrán ver cuántas personas han visto su perfil, cuántos clics han recibido sus proyectos y cuántos contactos han recibido.
 - Esta información ayudará a los usuarios a entender su impacto en la plataforma y a mejorar su visibilidad.
 -
5. **Como usuario, quiero tener la posibilidad de contar mis otros perfiles de mis redes sociales para ampliar mi visibilidad y promover mis proyectos, portfolios.**
 - La plataforma permitirá a los usuarios conectar sus perfiles de redes sociales
6. **Como usuario, quiero poder explorar las publicaciones en la sección de grupos a los que pertenezco.**
 - Para mantenerme al día con las discusiones y actividades relevantes en mis grupos y participar activamente en ellos.
7. **Como usuario, quiero poder explorar los hashtags destacados para descubrir contenido relevante en la plataforma.**
 - Para encontrar publicaciones y discusiones relacionadas con temas específicos de mi interés y conectarme con otros profesionales que compartan mis intereses.

8. Como usuario, quiero poder leer los artículos destacados recomendados por la plataforma.

- Para acceder a contenido de alta calidad, actualizado y relevante sobre temas relacionados con mi industria, mi carrera o mis intereses profesionales.

FUNCIONALIDADES EXTRAS

1. Monetización de la plataforma

- **Modelo freemium:** La plataforma será de acceso gratuito con opciones premium para desbloquear funcionalidades adicionales como:
 1. Perfiles destacados en los resultados de búsqueda.
 2. Acceso a herramientas premium de diseño y desarrollo.
 3. Creación de equipos y proyectos privados.
 4. Soporte técnico prioritario.
- **Publicidad y patrocinios:** Se podrán mostrar anuncios en la plataforma a empresas que buscan talento creativo.
- **Venta de productos y servicios:** Se podrán ofrecer cursos online, ebooks, plantillas y otros recursos de interés para los usuarios.

2. Descripción de procesos de venta

- **Suscripciones mensuales o anuales:** Los usuarios podrán suscribirse a las opciones premium de forma mensual o anual.
- **Pagos seguros:** Se implementarán métodos de pago seguros como PayPal, Stripe y tarjetas de crédito.
- **Pruebas gratuitas:** Se podrán ofrecer pruebas gratuitas de las opciones premium para que los usuarios puedan probarlas antes de comprarlas.

3. Canales de comunicación

- **Sistema de mensajería interna:** La plataforma ofrecerá un sistema de mensajería interna para facilitar la comunicación entre los usuarios.
- **Foros de debate:** Se crearán foros de debate donde los usuarios podrán compartir ideas, consejos y mejores prácticas.
- **Blog:** Se publicará un blog con artículos de interés para la comunidad creativa.
- **Redes sociales:** Se utilizarán las redes sociales para conectar con la comunidad y promocionar la plataforma.

4. Integración de empresas

- **Perfiles empresariales:** Las empresas podrán crear perfiles empresariales para presentarse ante la comunidad.
- **Búsqueda de talento:** Las empresas podrán buscar perfiles específicos por habilidades, experiencia y ubicación.
- **Contacto directo:** Las empresas podrán contactar directamente con los usuarios que les interesen.

5. Consideraciones adicionales

- **Atención al cliente:** Se ofrecerá un servicio de atención al cliente para resolver las dudas y problemas de los usuarios.
- **Política de privacidad:** Se implementará una política de privacidad para proteger los datos de los usuarios.
- **Términos y condiciones:** Se establecerán términos y condiciones para el uso de la plataforma.

PRECIOS

1. Nivel premium (mensual/anual)

Funcionalidades adicionales

- Perfiles destacados en los resultados de búsqueda.
- Acceso a herramientas premium de diseño y desarrollo.
- Creación de equipos y proyectos privados.

2. Soporte técnico prioritario

Precios orientativos

- Mensual: 7.99 €
- Anual: 70.99 € (descuento del 20%)

3. Opciones adicionales

Venta de productos

- Cursos online
- Ebooks
- Plantilla

4. Suscripciones a grupos/comunidades exclusivas: 5.99€ – 10.99€/mes

Estrategias de precios

- **Descuentos por volumen:** Ofrecer descuentos a empresas que suscriban a varios usuarios.
- **Pruebas gratuitas:** pruebas gratuitas de las opciones premium para que los usuarios puedan probarlas antes de comprarlas.
- **Ofertas especiales:** Ofrecer descuentos o promociones en fechas especiales.

5. Consideraciones

- **Público objetivo:** Ajustar los precios al presupuesto del público objetivo.
- **Competencia:** Analizar los precios de plataformas similares.
- **Valor de la plataforma:** Asegurar que los precios reflejen el valor que ofrece la plataforma.

GUIA DE ESTILO

En la Guía de Estilo, he aplicado el **concepto de Atomic Design** para crear una la guía de estilo. para que Muestre con un enfoque, desglosado y en cada cada aspecto del diseño en elementos fundamentales

Aquí está el enlace de Figma

- <https://www.figma.com/file/SO66dB6qAT5cKNGEe7y1es/SKILLHUB?type=design&node-id=7%3A38&mode=design&t=tlbssebsLyvaoHIC-1>

USER FLOW / WIREFLOW

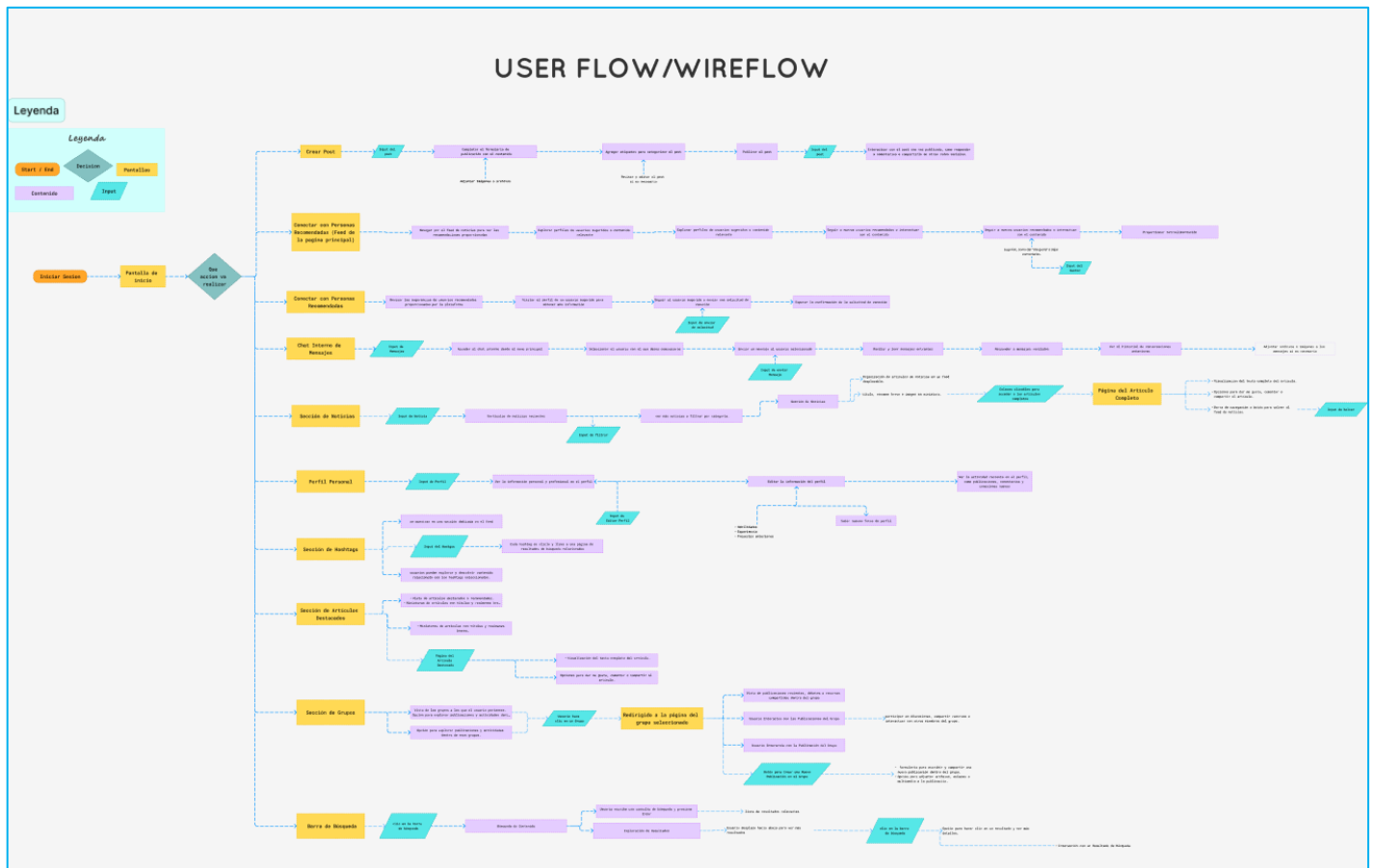


Imagen 1. Userflow/wireflow

WIREFRAME

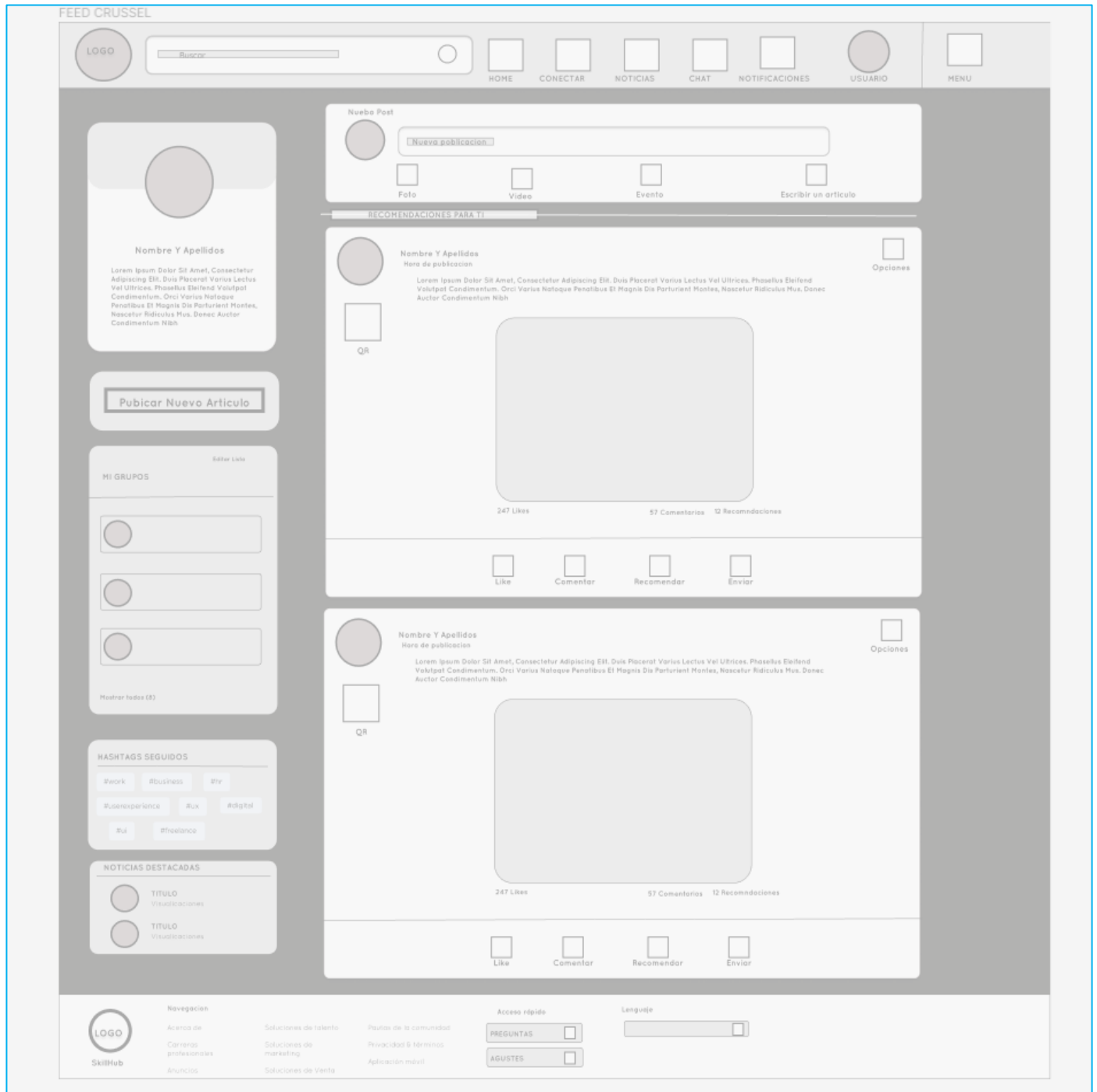


Imagen 2. Wireframe

GUÍA DEL ESTILO FINAL

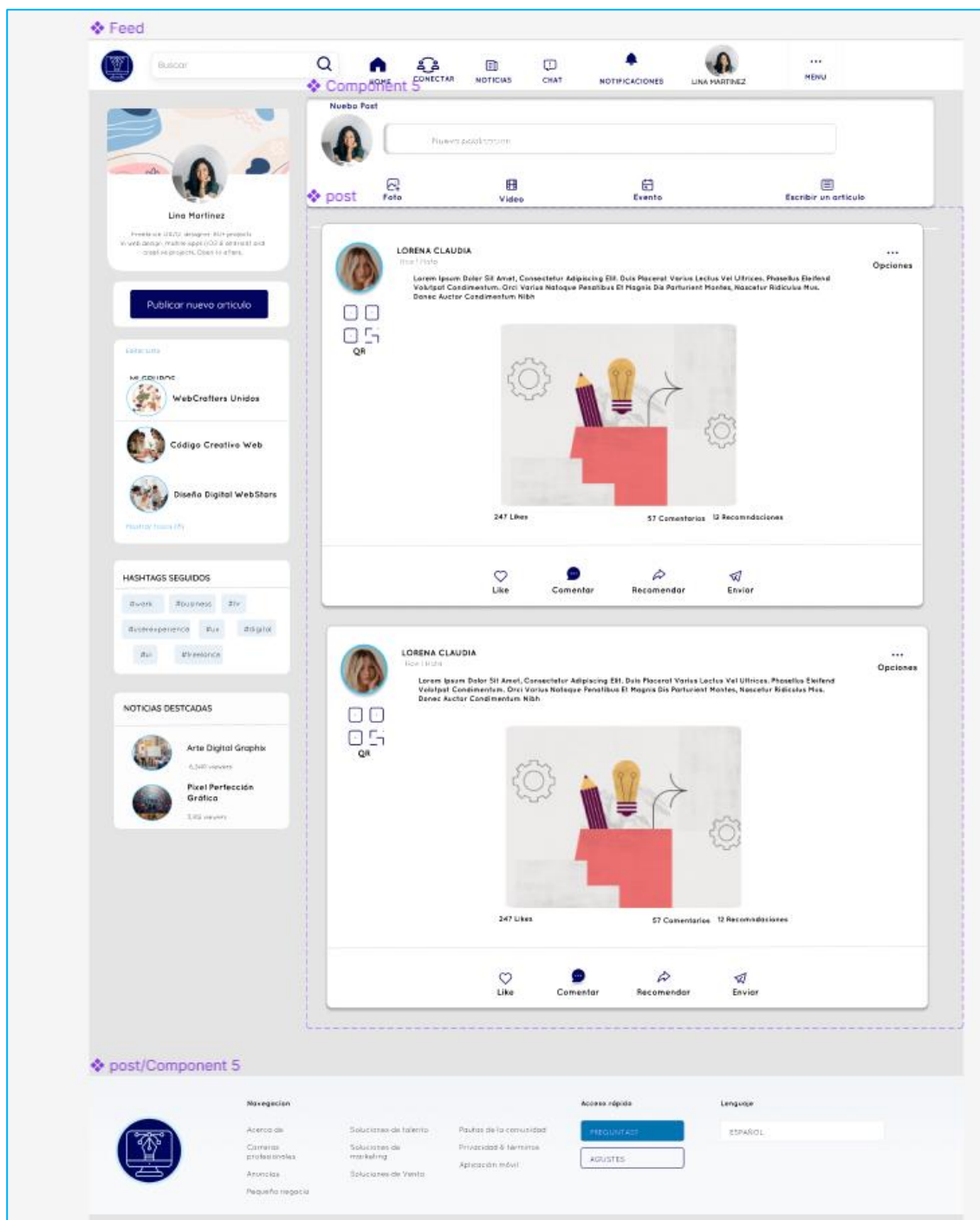


Imagen 3. Estilo final del Feed

GIT

- En mi repositorio Git, contine mi proyecto [Frontend]. Este repositorio utiliza el control de versiones Git para gestionar los cambios en el código en las tres 3 ramas
- En el siguiente enlace, encontrará mi repositorio Git:
<https://gitlab.com/frontend4115910/frontend.git>

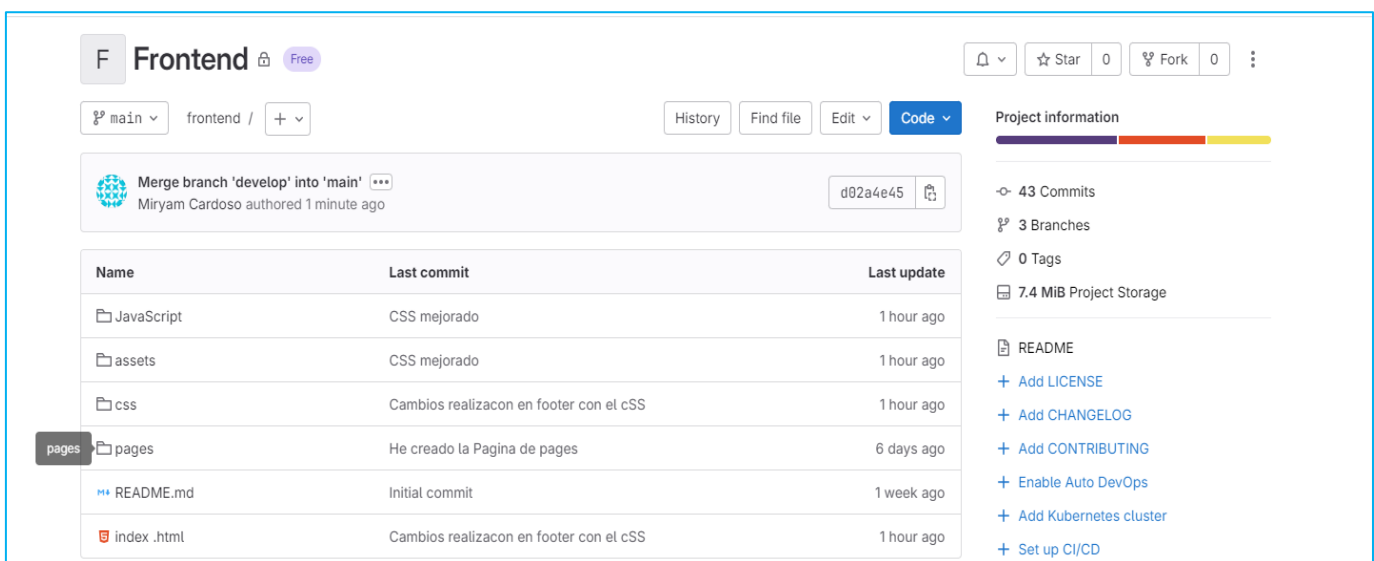


Imagen 4. Frotend del Gid

CLICKUP

Te comparto el enlace a del proyecto en el ClickUp encontrarás el briefing del proyecto

- <https://doc.clickup.com/9015373999/d/h/8cnqc5f-775/8404aaeedebb217>

Subtareas

Mostrar elementos cerrados
Mostrar archivados

Wireflow

- Historia de usuario: Acceso a opciones premium
- Historia de usuario: QR de mi perfil
- Historia de usuario: Opciones de pago
- Historia de usuario: Chat y mensajes
- Historia de usuario: Onboarding
- Historia de usuario: Seguridad
- Historia de usuario: General

Añadir subtask

Tarea 86bxuzv5v

Wireflow

Estado

CLOSED

Personas asignadas

MC

Fechas

Vaciar

Prioridad

Alta

Duración estimada

Vaciar

Registrar tiempo

0:00:00

Etiquetas

Vaciar

Ocultar propiedades vacías

- Búsqueda avanzada
- Acceso a opciones premium
- QR de mi perfil
- Opciones de pago
- Chat y mensajes
- Editar mi perfil
- Onboarding
- Seguridad
- General

Detalles
Subtareas 7
Elementos de acción

Imagen 5. Historias de usuario por el Wireflow

Documentos

Paneles
Clips
Hojas de horas
Más

Favoritos
Espacios

Todo
Proyecto
Diseño
Desarrollo
Ver todos los espacios
Crear espacio

REVIEW 3

Añadir Tarea

Nombre	Persona asignada	Fecha límite	Prioridad
Wireframe 1	MC		Alta
Guía de estilo 1	MC		Alta
Estilo final 1	MC		Alta

Añadir Tarea

OPEN 0

Añadir Tarea

Nombre	Persona asignada	Fecha límite	Prioridad
Añadir Tarea			

Desarrollo / Tareas de las funciones principales

Tareas de las funciones principales

OPEN 4

Añadir Tarea

Nombre	Persona asignada	Fecha límite	Prioridad
Historias de programador	As		
API	As		
Frontend	As		
Backend	As		

Añadir Tarea

Imagen 6. Click zona de trabajo

PROYECTO FRONTEND

- En el proyecto frontend, he desarrollado HTML, CSS y JavaScript. He completado la maquetación del feed de la red social. Las APIs utilizadas incluyen la de publicación de posts y la de procesamiento de imágenes proporcionadas por la escuela.
- Sea utilizado la aplicación de Imsomnia para poder trabajar con las Apis

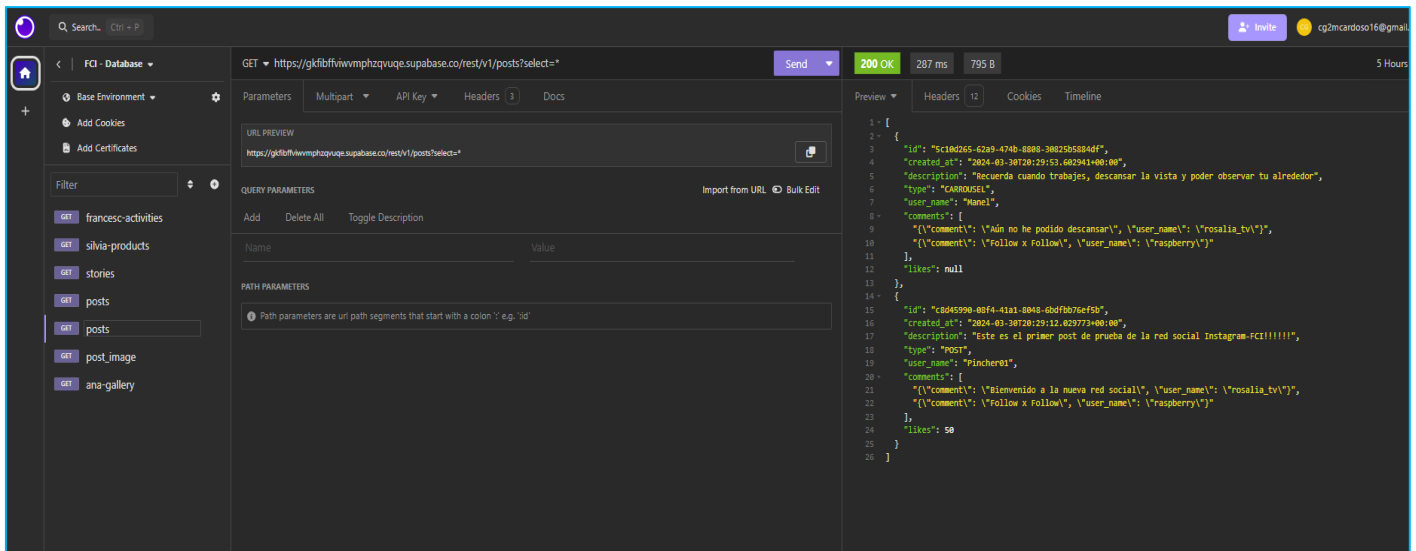


Imagen 7. Zona de Trabajo con insomnia

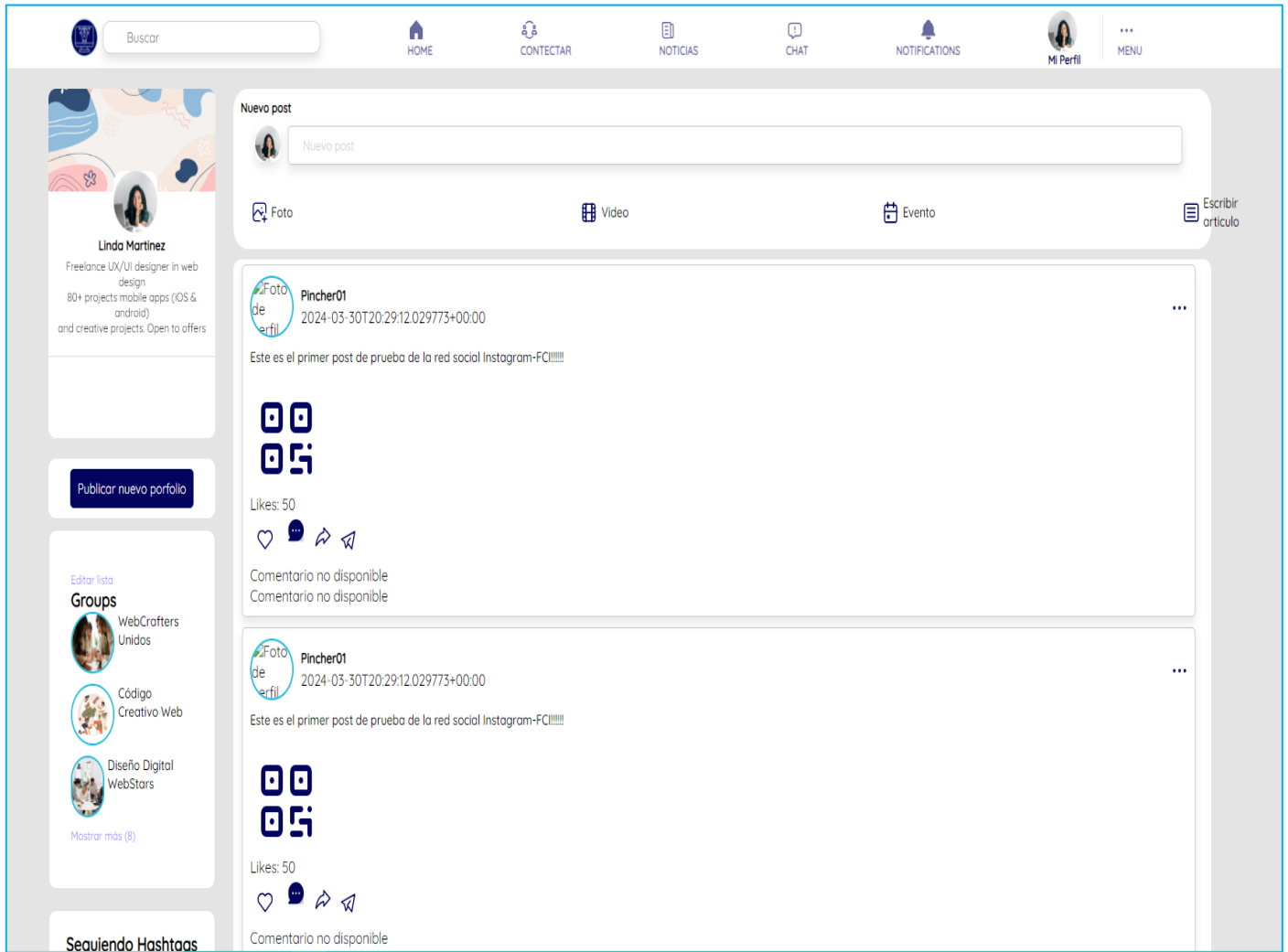


Imagen 8 HTML, CSS y JavaScript del proyecto de la `primera àgina